



XALTOCAN
GOBIERNO MUNICIPAL
2021-2024
PRESIDENCIA MUNICIPAL
100% Junta Decisiva y Firmeza

MUNICIPIO DE XALTOCAN TLAXCALA

ESTADO DE ACTIVIDADES
Del 1 de Enero al 30 de Noviembre de 2022 y 2021
(Cifras en pesos)

000001



TESORERIA MUNICIPAL
AYUNTAMIENTO DE
XALTOCAN TLAX
2021-2024

2022 ----- 2021

INGRESOS Y OTROS BENEFICIOS

INGRESOS DE GESTION		
IMPUESTOS	4,698,739.82	3,121,021.16
CUOTAS Y APORTACIONES DE SEGURIDAD SOCIAL	1,992,629.14	1,637,203.26
CONTRIBUCIONES DE MEJORAS	0.00	0.00
DERECHOS	39,100.17	23,087.86
PRODUCTOS DE TIPO CORRIENTE	2,576,365.97	1,416,502.99
APROVECHAMIENTOS DE TIPO CORRIENTE	90,644.54	15,227.05
INGRESOS POR VENTA DE BIENES Y PRESTACION DE SERVICIOS	0.00	0.00
	0.00	29,000.00

PART. APORT. CONV. INCENT. DERIV. D/COLAB. FISCAL, F. DIST. DE APORT. TRANSF. ASIG. SUBS Y SUBV Y P Y JUB	43,346,476.33	43,677,148.53
PART. APORT. CONV. INCENT. DERIV. D/COLAB. FISCAL, F. DIST. DE APORT	43,346,476.33	43,677,148.53
TRANSFERENCIAS, ASIGNACIONES, SUBSIDIOS Y SUBVENCIONES Y PENSIONES Y JUBILACIONES	0.00	0.00

OTROS INGRESOS Y BENEFICIOS	0.00	0.00
INGRESOS FINANCIEROS	0.00	0.00
INCREMENTO POR VARIACION DE INVENTARIOS	0.00	0.00
DISMINUCION DEL EXCESO DE ESTIMACIONES POR PERDIDA O DETERIORO U OBSOLESCENCIA	0.00	0.00
DISMINUCION DEL EXCESO DE PROVISIONES	0.00	0.00
OTROS INGRESOS Y BENEFICIOS VARIOS	0.00	0.00

TOTAL DE INGRESOS Y OTROS BENEFICIOS	48,045,216.15	46,798,169.69
--------------------------------------	---------------	---------------

GASTOS Y OTRAS PERDIDAS

GASTOS DE FUNCIONAMIENTO	30,687,838.84	29,738,661.09
SERVICIOS PERSONALES	17,399,078.00	17,511,111.98
MATERIALES Y SUMINISTROS	5,789,751.42	5,641,220.88
SERVICIOS GENERALES	7,499,009.42	6,586,328.23

TRANSFERENCIAS, ASIGNACIONES, SUBSIDIOS Y OTRAS AYUDAS	2,832,290.36	2,642,679.91
TRANSFERENCIAS INTERNAS Y ASIGNACIONES AL SECTOR PÚBLICO	0.00	0.00
TRANSFERENCIAS AL RESTO DEL SECTOR PÚBLICO	0.00	0.00
SUBSIDIOS Y SUBVENCIONES	44,677.74	0.00
AYUDAS SOCIALES	2,787,612.62	2,642,679.91
PENSIONES Y JUBILACIONES	0.00	0.00
TRANSFERENCIAS A FIDEICOMISOS, MANDATOS Y CONTRATOS ANÁLOGOS	0.00	0.00
TRANSFERENCIAS A LA SEGURIDAD SOCIAL	0.00	0.00
DONATIVOS	0.00	0.00
TRANSFERENCIAS AL EXTERIOR	0.00	0.00

PARTICIPACIONES Y APORTACIONES	0.00	0.00
PARTICIPACIONES	0.00	0.00
APORTACIONES	0.00	0.00
CONVENIOS	0.00	0.00



XALTOCAN
GOBIERNO MUNICIPAL
2021-2024
PRESIDENCIA MUNICIPAL
Sub. J. J. D. Decisión y Firma

MUNICIPIO DE XALTOCAN TLAXCALA

ESTADO DE ACTIVIDADES
 Del 1 de Enero al 30 de Noviembre de 2022 y 2021
 (Cifras en pesos)

000002

ESTADOS UNIDOS MEXICANOS
 TESORERIA MUNICIPAL
 AYUNTAMIENTO DE
 XALTOCAN, TLAX
 2021-2024

	2022	2021
INTERESES, COMISIONES Y OTROS GASTOS DE LA DEUDA PUBLICA	0.00	0.00
INTERESES DE LA DEUDA PÚBLICA	0.00	0.00
COMISIONES DE LA DEUDA PÚBLICA	0.00	0.00
GASTOS DE LA DEUDA PÚBLICA	0.00	0.00
COSTO POR COBERTURAS	0.00	0.00
APOYOS FINANCIEROS	0.00	0.00
OTROS GASTOS Y PERDIDAS EXTRAORDINARIAS	0.00	0.00
ESTIMACIONES, DEPRECIACIONES, DETERIORS, OBSOLESCENCIA Y AMORTIZACIONES	0.00	0.00
PROVISIONES	0.00	0.00
DISMINUCIÓN DE INVENTARIOS	0.00	0.00
AUMENTO POR INSUFICIENCIA DE ESTIMACIONES POR PÉRDIDA O DETERIORO U OBSOLESCENCIA	0.00	0.00
AUMENTO POR INSUFICIENCIA DE PROVISIONES	0.00	0.00
OTROS GASTOS	0.00	0.00
INVERSIÓN PÚBLICA	0.00	16,530,838.26
INVERSION PUBLICA NO CAPITALIZABLE	0.00	16,530,838.26
TOTAL DE GASTOS Y OTRAS PÉRDIDAS	33,520,129.20	48,912,179.26
RESULTADOS DEL EJERCICIO (AHORRO/DESAHORRO).....	14,525,086.95	-2,114,009.57

Bajo protesta de decir verdad declaramos que los Estados Financieros y sus notas, son razonablemente correctos y son responsabilidad del emisor.

MED. JOSE LUIS HERNANDEZ VAZQUEZ PRESIDENTE MUNICIPAL
 C.F.I. ARTURO LOZANO SALDAÑA TESORERO MUNICIPAL

C. ARACELI PEREZ LOZANO
 SINDICO MUNICIPAL

	2022	2021
ACTIVO		
ACTIVO CIRCULANTE		
EFFECTIVO Y EQUIVALENTES	3,061,213.51	405,334.06
DERECHOS A RECIBIR EFFECTIVO O EQUIVALENTES	2,172,305.55	1,431,916.91
DERECHOS A RECIBIR BIENES O SERVICIOS	7,507.31	7,507.31
INVENTARIOS	0.00	0.00
ALMACENES	8,352.00	8,352.00
ESTIMACIÓN POR PÉRDIDA O DETERIORO DE		
ACTIVOS CIRCULANTES		
OTROS ACTIVOS CIRCULANTES	0.00	0.00
TOTAL DE ACTIVOS CIRCULANTES	5,249,378.37	1,853,110.28
PASIVO		
PASIVO CIRCULANTE		
CUENTAS POR PAGAR A CORTO PLAZO	2,144,743.75	1,512,755.99
DOCUMENTOS POR PAGAR A CORTO PLAZO	1,434,661.81	1,434,661.81
FORCIÓN A CORTO PLAZO DE LA DEUDA PÚBLICA A LARGO PLAZO	0.00	0.00
TÍTULOS Y VALORES A CORTO PLAZO	0.00	0.00
PASIVOS DIFERIDOS A CORTO PLAZO	0.00	0.00
FONDOS Y BIENES DE TERCEROS EN GARANTÍA	0.00	0.00
Y/O ADMINISTRACIÓN A CORTO PLAZO	0.00	0.00
PROVISIONES A CORTO PLAZO	0.00	0.00
OTROS PASIVOS A CORTO PLAZO	0.00	0.00
TOTAL DE PASIVOS CIRCULANTES	3,657,499.74	1,558,954.79
ACTIVO NO CIRCULANTE		
INVERSIONES FINANCIERAS A LARGO PLAZO	0.00	0.00
DERECHOS A RECIBIR EFFECTIVO O EQUIVALENTES A LARGO PLAZO	0.00	0.00
BIENES INMUEBLES, INFRAESTRUCTURA Y CONSTRUCCIONES EN PROCESO	19,070,661.70	6,039,343.86
BIENES MUEBLES	14,557,729.03	14,362,270.24
ACTIVOS INTANGIBLES	144,809.00	144,809.00
DEPRECIACIÓN, DETERIORO Y AMORTIZACIÓN ACUMULADA DE BIENES	-281,163.14	-281,163.14
ACTIVOS DIFERIDOS	0.00	0.00
ESTIMACIÓN POR PÉRDIDA O DETERIORO DE ACTIVOS NO CIRCULANTES	0.00	0.00
OTROS ACTIVOS NO CIRCULANTES	0.00	0.00
TOTAL DE ACTIVOS NO CIRCULANTES	33,492,036.59	20,265,259.96
PASIVO NO CIRCULANTE		
HACIENDA PÚBLICA / PATRIMONIO	10,427,419.83	10,427,419.83
HACIENDA PÚBLICA/PATRIMONIO CONTRIBUIDO	10,427,419.83	10,427,419.83
APORTACIONES	10,427,419.83	10,427,419.83
DONACIONES DE CAPITAL	0.00	0.00
ACTUALIZACIÓN DE LA HACIENDA PÚBLICA/PATRIMONIO	0.00	0.00
TOTAL DEL PASIVO	3,657,499.74	1,558,954.79



000003



MUNICIPIO DE XALTOCAN TLAXCALA
 ESTADO DE SITUACIÓN FINANCIERA
 Al 30 de Noviembre de 2022 y 2021
 (Cifras en pesos)

	2022	2021
HACIENDA PÚBLICA /PATRIMONIO GENERADO	24,656,495.39	10,131,995.57
RESULTADOS DEL EJERCICIO (AHORRO/ DESAHORRO)	14,525,086.95	-2,114,009.57
RESULTADOS DE EJERCICIOS ANTERIORES	10,131,408.44	12,246,005.19
REVALUOS	0.00	0.00
RESERVAS	0.00	0.00
RECTIFICACIONES DE RESULTADOS DE EJERCICIOS ANTERIORES	0.00	0.00
EXCESO O INSUFICIENCIA EN LA ACTUALIZACIÓN DE LA HACIENDA PÚBLICA/PATRIMONIO	0.00	0.00
RESULTADO POR POSICIÓN MONETARIA	0.00	0.00
RESULTADO POR TENENCIA DE ACTIVOS NO MONETARIOS	0.00	0.00
TOTAL HACIENDA PÚBLICA/PATRIMONIO.....	35,083,915.22	20,559,415.45
TOTAL DEL PASIVO Y HACIENDA PÚBLICA/PATRIMONIO.....	38,741,414.96	22,118,370.24
TOTAL DEL ACTIVO.....	38,741,414.96	22,118,370.24

Bajo protesta de decir verdad declaramos que los Estados Financieros y sus notas, son razonablemente correctos y son responsabilidad del emisor.

MED. JOSE LUIS HERNANDEZ VAZQUEZ
 PRESIDENTE MUNICIPAL
 C.F.I. ARTURO LOZANO SALDAÑA
 TESORERO MUNICIPAL

C. ARACELI PEREZ LOZANO
 SINDICO MUNICIPAL



000004



ESTADO DE VARIACIÓN EN LA HACIENDA PÚBLICA
Del 1 de Enero al 30 de Noviembre de 2022
(Cifras en pesos)



Concepto
Hacienda Pública/
Hacienda Pública/
Hacienda Pública/
Hacienda Pública/
Hacienda Pública/
Hacienda Pública/
Exceso o
Insuficiencia en la
Patrimonio Generado
Patrimonio Generado
Patrimonio Generado
de Ejercicios Ant.
del Ejercicio
Actualización de la
Hacienda Pública /
Patrimonio /

Hacienda Pública / Patrimonio	10,427,419.83								
Contribuido Neto 2021	10,427,419.83								
Aportaciones	0.00								
Donaciones de Capital	0.00								
Actualización de la Hacienda Pública/Patrimonio	0.00								
Hacienda Pública / Patrimonio Generado	12,246,005.19								
Resultados del Ejercicio (Ahorro/Desahorro)									
Resultados de Ejercicios Anteriores	12,246,005.19								
Revalúos	0.00								
Reservas	0.00								
Rectificaciones de Resultados de Ejercicios Anteriores	0.00								
Exceso o Insuficiencia en la Actualización de la Hacienda Pública/Patrimonio Neto 2021	0.00								
Resultado por Posición Monetaria	0.00								
Resultado por Tenencia de Activos no Monetarios	0.00								
Hacienda Pública / Patrimonio Neto	10,427,419.83								
Final 2021									
Cambios en la Hacienda Pública / Patrimonio Contribuido Neto 2022	0.00								
Aportaciones	0.00								
Donaciones de Capital	0.00								
Actualización de la Hacienda Pública/Patrimonio	0.00								
Hacienda Pública / Patrimonio	10,427,419.83								

Hacienda Pública / Patrimonio	10,427,419.83								
Final 2021									
Cambios en la Hacienda Pública / Patrimonio Contribuido Neto 2022	0.00								
Aportaciones	0.00								
Donaciones de Capital	0.00								
Actualización de la Hacienda Pública/Patrimonio	0.00								
Hacienda Pública / Patrimonio	10,427,419.83								
Resultados del Ejercicio (Ahorro/Desahorro)									
Resultados de Ejercicios Anteriores	12,246,005.19								
Revalúos	0.00								
Reservas	0.00								
Rectificaciones de Resultados de Ejercicios Anteriores	0.00								
Exceso o Insuficiencia en la Actualización de la Hacienda Pública/Patrimonio Neto 2021	0.00								
Resultado por Posición Monetaria	0.00								
Resultado por Tenencia de Activos no Monetarios	0.00								
Hacienda Pública / Patrimonio	10,427,419.83								
Final 2021									
Cambios en la Hacienda Pública / Patrimonio Contribuido Neto 2022	0.00								
Aportaciones	0.00								
Donaciones de Capital	0.00								
Actualización de la Hacienda Pública/Patrimonio	0.00								
Hacienda Pública / Patrimonio	10,427,419.83								

C00000



ESTADO DE VARIACION EN LA HACIENDA PÚBLICA
 Del 1 de Enero al 30 de Noviembre de 2022
 (Cifras en pesos)



000000



Variaciones de la Hacienda Pública / Patrimonio Generado Neto 2022	16,639,096.52	-2,114,596.75	14,525,086.95	14,525,086.95	0.00	35,083,915.22
Resultados del Ejercicio						
(Ahorro/Desahorro)						
Resultados de Ejercicios Anteriores	2,114,009.57	-2,114,596.75				
Revalúos	0.00					
Reservas	0.00					
Rectificaciones de Resultados de Ejercicios Anteriores	0.00					
Cambios en el Exceso o Insuficiencia en la Actualización de la Hacienda Pública/Patrimonio Neto 2022	0.00				0.00	
Resultado por Posición Monetaria	0.00				0.00	
Resultado por Tenencia de Activos no Monetarios	0.00				0.00	
Hacienda Pública / Patrimonio Neto Final 2022	10,427,419.83	10,131,408.44	14,525,086.95	14,525,086.95	0.00	

Bajo protesta de decir verdad declaramos que los Estados Financieros y sus notas, son razonablemente correctos y son responsabilidad del emisor.

MED. JOSE LUIS HERNANDEZ VAZQUEZ
 PRESIDENTE MUNICIPAL
 C.F.I. ARTURO LOZANO SALDAÑA
 TESORERO MUNICIPAL

C. ARACELI PEREZ LOZANO
 SINDICO MUNICIPAL



XALTOCAN
Municipio
RESIDENCIA MUNICIPAL

MUNICIPIO DE XALTOCAN TLAXCALA

ESTADO DE CAMBIOS EN LA SITUACIÓN FINANCIERA
 Al 30 de Noviembre de 2022 y 2021
 (Cifras en pesos)

000007



TESORERÍA MUNICIPAL
 AYUNTAMIENTO DE
 XALTOCAN, TLAX.
 2021-2024

	Origen	Aplicación
ACTIVO	-	16,623,044.72
ACTIVO CIRCULANTE	-	3,396,268.09
EFECTIVO Y EQUIVALENTES	-	2,655,879.45
DERECHOS A RECIBIR EFECTIVO O EQUIVALENTES	-	740,388.64
DERECHOS A RECIBIR BIENES O SERVICIOS	0.00	-
EQUIVALENTES	-	-
DERECHOS A RECIBIR BIENES O SERVICIOS	-	-
INVENTARIOS	-	-
ALMACENES	-	-
ESTIMACIÓN POR PÉRDIDA O DETERIORO DE	-	-
ACTIVOS CIRCULANTES	-	-
OTROS ACTIVOS CIRCULANTES	-	13,226,776.63
ACTIVO NO CIRCULANTE	-	-
INVERSIONES FINANCIERAS A LARGO PLAZO	-	-
DERECHOS A RECIBIR EFECTIVO O EQUIVALENTES A LARGO PLAZO	-	13,031,317.84
BIENES INMUEBLES, INFRAESTRUCTURA Y CONSTRUCCIONES EN PROCESO	-	195,458.79
BIENES MUEBLES	-	-
ACTIVOS INTANGIBLES	-	-
DEPRECIACIÓN, DETERIORO Y AMORTIZACIÓN	-	-
ACUMULADA DE BIENES	-	-
ACTIVOS DIFERIDOS	-	-
ESTIMACIÓN POR PÉRDIDA O DETERIORO DE	-	-
ACTIVOS NO CIRCULANTES	-	-
OTROS ACTIVOS NO CIRCULANTES	-	-
PASIVO	2,098,544.95	-
PASIVO CIRCULANTE	2,098,544.95	-
CUENTAS POR PAGAR A CORTO PLAZO	2,020,450.77	-
DOCUMENTOS POR PAGAR A CORTO PLAZO	78,094.18	-
PORCIÓN A CORTO PLAZO DE LA DEUDA PÚBLICA A LARGO PLAZO	-	-
TÍTULOS Y VALORES A CORTO PLAZO	-	-
PASIVOS DIFERIDOS A CORTO PLAZO	-	-
FONDOS Y BIENES DE TERCEROS EN GARANTÍA	-	-
Y/O ADMINISTRACIÓN A CORTO PLAZO	-	-
PROVISIONES A CORTO PLAZO	-	-
OTROS PASIVOS A CORTO PLAZO	-	-
PASIVO NO CIRCULANTE	-	-
CUENTAS POR PAGAR A LARGO PLAZO	-	-
DOCUMENTOS POR PAGAR A LARGO PLAZO	-	-
DEUDA PÚBLICA A LARGO PLAZO	-	-
PASIVOS DIFERIDOS A LARGO PLAZO	-	-
FONDOS Y BIENES DE TERCEROS EN GARANTÍA	-	-
Y/O ADMINISTRACIÓN A LARGO PLAZO	-	-
PROVISIONES A LARGO PLAZO	-	-
HACIENDA PÚBLICA/ PATRIMONIO	14,524,499.77	-



000003

MUNICIPIO DE XALTOCAN TLAXCALA

ESTADO DE CAMBIOS EN LA SITUACIÓN FINANCIERA
Al 30 de Noviembre de 2022 y 2021
(Cifras en pesos)



	Origen	Aplicación
HACIENDA PUBLICA/PATRIMONIO CONTRIBUIDO	-	-
APORTACIONES	-	-
DONACIONES DE CAPITAL	-	-
ACTUALIZACIÓN DE LA HACIENDA PÚBLICA/PATRIMONIO	-	-
HACIENDA PUBLICA /PATRIMONIO GENERADO	14,524,499.77	-
RESULTADOS DEL EJERCICIO (AHORRO/ DESAHORRO)	16,639,096.52	-
RESULTADOS DE EJERCICIOS ANTERIORES	-	2,114,596.75
REVALÚOS	-	-
RESERVAS	-	-
RECTIFICACIONES DE RESULTADOS DE EJERCICIOS ANTERIORES	-	-
EXCESO O INSUFICIENCIA EN LA ACTUALIZACIÓN DE LA HACIENDA PUBLICA/ PATRIMONIO	-	-
RESULTADO POR POSICIÓN MONETARIA	-	-
RESULTADO POR TENENCIA DE ACTIVOS NO MONETARIOS	-	-

Bajo protesta de decir verdad declaramos que los Estados Financieros y sus notas, son razonablemente correctos y son responsabilidad del emisor.

MED. JOSE LUIS HERNANDEZ VAZQUEZ
PRESIDENTE MUNICIPAL

C.F.I. ARTURO LOZANO SALDAÑA
TESORERO MUNICIPAL

C. ARACELI PEREZ LOZANO
SINDICO MUNICIPAL



GOBIERNO MUNICIPAL
2021-2024

XALTOCAN
MUNICIPIO
PRESIDENCIA
MUNICIPAL

MUNICIPIO DE XALTOCAN TLAXCALA

000009

ESTADO DE FLUJOS DE EFECTIVO
Del 1 de Enero al 30 de Noviembre de 2022 y 2021
(Cifras en pesos)



Concepto	2022	2021
FLUJOS DE EFECTIVO DE LAS ACTIVIDADES DE OPERACIÓN		
ORIGEN	48,045,190.78	46,798,135.62
IMPUESTOS	1,992,629.14	1,637,203.26
CUOTAS Y APORT. DE SEGURIDAD SOCIAL	0.00	0.00
CONTRIBUCIONES DE MEJORAS	39,100.17	23,087.58
DERECHOS	2,576,365.97	1,416,502.99
PRODUCTOS	90,619.17	15,193.26
APROVECHAMIENTOS	0.00	0.00
INGRESOS POR VENTAS DE BIENES,	0.00	29,000.00
PRESTACIÓN DE SERVICIOS Y OTROS INGRESOS		
PARTICIPACIONES, APORTACIONES, CONVENIOS,		
INCENTIVOS DERIV. DE LA COLAB. FISCAL Y		
FONDOS DIST. DE APORT	43,346,476.33	43,677,148.53
TRANSFERENCIAS, ASIGNACIONES, SUBSIDIOS		
Y SUBVENCIONES, Y PENSIONES Y	0.00	0.00
JUBILACIONES		
OTROS ORIGENES DE OPERACIÓN	0.00	0.00
APLICACIÓN		
SERVICIOS PERSONALES	33,329,000.29	32,400,481.00
MATERIALES Y SUMINISTROS	17,386,645.00	17,511,111.98
SERVICIOS GENERALES	5,624,539.46	5,660,360.88
TRANSF.INT.Y ASIG.AL SECTOR PÚBLICO	7,487,514.29	6,586,328.23
TRANSF.AL RESTO DEL SECTOR PÚBLICO	0.00	0.00
SUBSIDIOS Y SUBVENCIONES	44,677.74	0.00
AYUDAS SOCIALES	2,785,623.80	2,642,679.91
PENSIONES Y JUBILACIONES	0.00	0.00
TRANSF. A FID.MANDATOS Y OTROS ANÁLOGOS	0.00	0.00
TRANSFERENCIAS A SEGURIDAD SOCIAL	0.00	0.00
DONATIVOS	0.00	0.00
TRANSFERENCIAS AL EXTERIOR	0.00	0.00
PARTICIPACIONES	0.00	0.00
APORTACIONES	0.00	0.00
CONVENIOS	0.00	0.00
OTRAS APLICACIONES DE OPERACIÓN	14,716,190.49	14,397,654.62
FLUJOS NETOS DE EFECTIVO POR		
ACTIVIDADES DE OPERACIÓN		



ESTADO DE FLUJOS DE EFECTIVO
Del 1 de Enero al 30 de Noviembre de 2022 y 2021
(Cifras en pesos)

GOBIERNO MUNICIPAL
2021-2024



Concepto	2022	2021
FLUJOS DE EFECTIVO DE LAS ACTIVIDADES DE INVERSIÓN		
ORIGEN	0.00	0.00
BIENES INMUEBLES, INFRAESTRUCTURA Y CONSTRUCCIONES EN PROCESO	0.00	0.00
BIENES MUEBLES	0.00	0.00
OTROS ORIGENES DE INVERSIÓN	11,316,755.33	15,793,446.50
APLICACIÓN	11,121,296.54	13,858,671.52
BIENES INMUEBLES, INFRAESTRUCTURA Y CONSTRUCCIONES EN PROCESO	195,458.79	1,934,774.98
BIENES MUEBLES	0.00	0.00
OTRAS APLICACIONES DE INVERSIÓN	0.00	0.00
FLUJOS NETOS DE EFECTIVO POR ACTIVIDADES DE INVERSIÓN	-11,316,755.33	-15,793,446.50
FLUJOS DE EFECTIVO DE LAS ACTIVIDADES DE FINANCIAMIENTO		
ORIGEN	13,318,389.82	14,943,226.12
ENDEUDAMIENTO NETO	0.00	0.00
INTERNO	0.00	0.00
EXTERNO	0.00	0.00
OTROS ORIGENES DE FINANCIAMIENTO	13,318,389.82	14,943,226.12
APLICACIÓN	14,061,945.53	14,898,605.01
SERVICIOS DE LA DEUDA	0.00	0.00
INTERNO	0.00	0.00
EXTERNO	0.00	0.00
OTRAS APLICACIONES DE FINANCIAMIENTO	14,061,945.53	14,898,605.01
FLUJOS NETOS DE EFECTIVO POR ACTIVIDADES DE FINANCIAMIENTO	-743,555.71	44,621.11



XALISCO
 GOBIERNO MUNICIPAL
 2021-2024

Del 1 de Enero al 30 de Noviembre de 2022 y 2021
 (Cifras en pesos)

MUNICIPIO DE XALISCO TLAJALPA

000011

ESTADO DE FLUJOS DE EFECTIVO

Del 1 de Enero al 30 de Noviembre de 2022 y 2021
 (Cifras en pesos)

RESIDENCIA MUNICIPAL



Concepto	2022	2021
Incremento/Disminución Neta en el Efectivo y Equivalentes al Efectivo	2,655,879.45	-1,351,170.77
Efectivo y Equivalentes al Efectivo al Inicio del Ejercicio	405,334.06	1,756,504.83
Efectivo y Equivalentes al Efectivo al Final del Ejercicio	3,061,213.51	405,334.06

Bajo protesta de decir verdad declaramos que los Estados Financieros y sus notas, son razonablemente correctos y son responsabilidad del emisor.

MED. JOSE LUIS HERNANDEZ VAZQUEZ
 PRESIDENTE MUNICIPAL

C.F.I. ARTURO LOZANO SALDAÑA
 TESORERO MUNICIPAL

C. ARACELI PEREZ LOZANO
 SINDICO MUNICIPAL

MUNICIPIO DE XALTOCAN TLAXCALA
INFORME SOBRE PASIVOS CONTINGENTES
Al 30 de Noviembre de 2022
(Cifras en pesos)

000012



Bajo protesta de decir verdad declaramos que los Estados Financieros y sus notas, son razonablemente correctos y son responsabilidad del emisor.



MED. JOSE LUIS FERNANDEZ VAZQUEZ
PRESIDENTE MUNICIPAL

C.F.I. ARTURO LOZANO SALDANA
TESORERO MUNICIPAL

C. ARACELI PEREZ LOZANO
SINDICO MUNICIPAL



Cuenta	Nombre de la Cuenta	Monto	Tipo
ESF-01 FONDOS CON AFECTACIÓN ESPECÍFICA E INVERSIONES FINANCIERAS:			
1.1.1.4	INVERSIONES TEMPORALES (HASTA 3 MESES)	0.00	
1.1.1.5	FONDOS CON AFECTACIÓN ESPECÍFICA	0.00	
1.1.2.1	INVERSIONES FINANCIERAS DE CORTO PLAZO	0.00	
1.2.1.1	INVERSIONES A LARGO PLAZO	0.00	
	TOTAL	0.00	

Cuenta	Nombre de la Cuenta	2021	2020	2019	2018
ESF-02 CONTRIBUCIONES POR RECUPERAR:					
1.1.2.2	CUENTAS POR COBRAR A CORTO PLAZO	6.18	16.18	16.18	24,730.91
1.1.2.4	INGRESOS POR RECUPERAR A CORTO PLAZO	0.00	0.00	0.00	0.00
	TOTAL	6.18	16.18	16.18	24,730.91

Cuenta	Nombre de la Cuenta	Monto	90 días	180 días	365 días	+365 días
ESF-03 CONTRIBUCIONES POR RECUPERAR CORTO PLAZO:						
1.1.2.3	DEUDORES DIVERSOS POR COBRAR A CORTO PLAZO	1,862,202.21	717,924.82	8,021.20	454.62	1,135,801.57

Cuenta	Nombre de la Cuenta	Monto	90 días	180 días	365 días	+365 días
1.1.2.5	DEUDORES POR ANTICIPOS DE LA TESORERÍA A CORTO PLAZO	0.00	0.00	0.00	0.00	0.00
1.1.3	DERECHOS A RECIBIR BIENES O SERVICIOS A CORTO PLAZO	7,507.31	0.00	0.00	0.00	7,507.31
1.1.3.1	ANTICIPO A PROVEEDORES POR ADQUISICIÓN DE BIENES Y PRESTACIÓN DE SERV A C/ PLAZO	5,007.31	0.00	0.00	0.00	5,007.31
1.1.3.2	ANTICIPO A PROVEEDORES POR ADQ DE BIENES INMUEBLES Y MUEBLES A C/ PLAZO	0.00	0.00	0.00	0.00	0.00
1.1.3.3	ANTICIPO A PROVEEDORES POR ADQUISICIÓN DE BIENES INTANGIBLES A CORTO PLAZO	0.00	0.00	0.00	0.00	0.00
1.1.3.4	ANTICIPO A CONTRATISTAS POR OBRAS PÚBLICAS A CORTO PLAZO	2,500.00	0.00	0.00	0.00	2,500.00
1.1.3.9	OTROS DERECHOS A RECIBIR BIENES O SERVICIOS A CORTO PLAZO	0.00	0.00	0.00	0.00	0.00
	TOTAL	1,869,709.52	717,924.82	8,021.20	454.62	1,143,308.88

Cuenta	Nombre de la Cuenta	Monto
ESF-04 INVENTARIO:		
1.1.4	INVENTARIOS	0.00

000013





2021-2024

XALTOCAN
SECRETARÍA MUNICIPAL
AUTORIDAD DE DECISION Y FIRMA

Cuenta	Nombre de la Cuenta	Monto	Amort. Gasto	Amort. Acum.	Método	Tasas (*)
1.2.3.5	CONSTRUCCIONES EN PROCESO EN BIENES DE DOMINIO PÚBLICO	12,544,764.54	0.00	0.00	Línea recta	
1.2.3.6	CONSTRUCCIONES EN PROCESO EN BIENES PROPIOS	486,553.30	0.00	0.00	Línea recta	
1.2.3.9	OTROS BIENES INMUEBLES	0.00	0.00	0.00	Línea recta	
1.2.4	BIENES MUEBLES	14,557,729.03	0.00	-13,046,563.05	Línea recta	
1.2.4.1	MOBILIARIO Y EQUIPO DE ADMINISTRACIÓN	2,622,578.24	0.00	-2,172,726.16	Línea recta	
1.2.4.2	MOBILIARIO Y EQUIPO EDUCACIONAL Y RECREATIVO	269,812.45	0.00	-114,752.94	Línea recta	
1.2.4.3	EQUIPO E INSTRUMENTAL MÉDICO Y DE LABORATORIO	614,799.19	0.00	-87,960.17	Línea recta	
1.2.4.4	VEHÍCULOS Y EQUIPO DE TRANSPORTE	7,213,845.01	0.00	-6,916,020.00	Línea recta	
1.2.4.5	EQUIPO DE DEFENSA Y SEGURIDAD	276,456.49	0.00	-276,456.49	Línea recta	
1.2.4.6	MAQUINARIA, OTROS EQUIPOS Y HERRAMIENTAS	2,023,587.50	0.00	-1,941,997.14	Línea recta	
1.2.4.7	COLECCIONES, OBRAS DE ARTE Y OBJETOS VALIOSOS	1,536,650.15	0.00	-1,536,650.15	Línea recta	
1.2.4.8	ACTIVOS BIOLÓGICOS	0.00	0.00	0.00	Línea recta	
(*) La tasa anual es general salvo excepciones específicas						
ESF-09 INTANGIBLES Y DIFERIDOS:						
Cuenta						
Nombre de la Cuenta						
Monto						
Amort. Gasto						
Amort. Acum.						
Método						
Tasas (*)						
1.2.5	ACTIVOS INTANGIBLES	144,809.00	0.00	0.00	Línea recta	
1.2.5.1	SOFTWARE	22,291.72	0.00	0.00	Línea recta	
1.2.5.2	PATENTES, MARCAS Y DERECHOS	0.00	0.00	0.00	Línea recta	
1.2.5.3	CONCESIONES Y FRANQUICIAS	0.00	0.00	0.00	Línea recta	
1.2.5.4	LICENCIAS	122,517.28	0.00	0.00	Línea recta	
1.2.5.9	OTROS ACTIVOS INTANGIBLES	0.00	0.00	0.00	Línea recta	
1.2.7	ACTIVOS DIFERIDOS	0.00	0.00	0.00	Línea recta	
1.2.7.1	ESTUDIOS, FORMULACIÓN Y EVALUACIÓN DE PROYECTOS	0.00	0.00	0.00	Línea recta	
1.2.7.2	DERECHOS SOBRE BIENES EN RÉGIMEN DE ARRENDAMIENTO FINANCIERO	0.00	0.00	0.00	Línea recta	
1.2.7.3	GASTOS PAGADOS POR ADELANTADO A LARGO PLAZO	0.00	0.00	0.00	Línea recta	
1.2.7.4	ANTICIPOS A LARGO PLAZO	0.00	0.00	0.00	Línea recta	
1.2.7.5	BENEFICIOS AL RETIRO DE EMPLEADOS	0.00	0.00	0.00	Línea recta	
1.2.7.9	OTROS ACTIVOS DIFERIDOS	0.00	0.00	0.00	Línea recta	



000015

TOTAL (*) La tasa anual es general salvo excepciones específicas

144,809.00 0.00 0.00

ESF-10 ESTIMACIONES Y DETERIORES: Nombre de la Cuenta Monto Criterio

1.1.6 ESTIMACIÓN POR PÉRDIDA O DETERIORO DE ACTIVOS CIRCULANTES 0.00

1.1.6.1 ESTIMACIONES PARA CUENTAS INCOBRABLES POR DERECHOS A RECIBIR EFECTIVO 0.00

1.1.6.2 ESTIMACIÓN PARA CUENTAS INCOBRABLES POR DERECHOS A RECIBIR BIENES O SERVICIOS O EQUIVALENTES 0.00

ESF-11 OTROS ACTIVOS: Nombre de la Cuenta Monto

1.1.9 OTROS ACTIVOS CIRCULANTES 0.00

1.2.9.1 BIENES EN CONCESIÓN 0.00

1.2.9.2 BIENES EN ARRENDAMIENTO FINANCIERO 0.00

1.2.9.3 BIENES EN COMODATO 0.00

TOTAL 0.00

ESF-12 CUENTAS Y DOCUMENTOS POR PAGAR: Nombre de la Cuenta

2.1.1 CUENTAS POR PAGAR A CORTO PLAZO 2,144,743.75

2.1.1.1 SERVICIOS PERSONALES POR PAGAR A CORTO PLAZO 42,176.00

2.1.1.2 PROVEEDORES POR PAGAR A CORTO PLAZO 870.88

2.1.1.3 CONTRATISTAS POR OBRAS PÚBLICAS POR PAGAR A CORTO PLAZO 1,910,021.30

2.1.1.4 PARTICIPACIONES Y APORTACIONES POR PAGAR A CORTO PLAZO 0.00

2.1.1.5 TRANSFERENCIAS OTORGADAS POR PAGAR A CORTO PLAZO 0.00

2.1.1.6 INTERESES, COMISIONES Y OTROS GASTOS DE LA DEUDA PÚBLICA POR PAGAR A CORTO PLAZO 0.00

2.1.1.7 RETENCIONES Y CONTRIBUCIONES POR PAGAR 191,675.57

191,675.57 159,599.44 8,770.93 19,981.11

33,937.97 29,743.00 870.88 0.00

365 días 180 días 90 días Monto +365 días

9,824.08



910000





2021-2024

XALTOCAN TLAXCALA

PRESIDENCIA MUNICIPAL

Cuenta	Nombre de la Cuenta	Monto	Naturaliza	Característica
2.1.1.8	A CORTO PLAZO DEVOLUCIONES DE LA LEY DE INGRESOS POR PAGAR A CORTO PLAZO	0.00	0.00	0.00
2.1.1.9	OTRAS CUENTAS POR PAGAR A CORTO PLAZO	0.00	0.00	0.00
2.1.2	DOCUMENTOS POR PAGAR A CORTO PLAZO	1,512,755.99	213,919.91	1,298,835.68
2.1.2.1	DOCUMENTOS COMERCIALES POR PAGAR A CORTO PLAZO	0.00	0.00	0.00
2.1.2.2	DOCUMENTOS CON CONTRATISTAS POR OBRAS PÙBLICAS POR PAGAR A CORTO PLAZO	0.00	0.00	0.00
2.1.2.9	OTROS DOCUMENTOS POR PAGAR A CORTO PLAZO	1,512,755.99	213,919.91	1,298,835.68
TOTAL		3,657,499.74	1,918,770.93	1,332,773.65

ESF-13 FONDOS Y BIENES DE TERCEROS:

Cuenta	Nombre de la Cuenta	Monto	Naturaliza	Característica
2.1.6	FONDOS Y BIENES DE TERCEROS EN GARANTÍA Y/O ADMINISTRACIÓN A CORTO PLAZO	0.00		
2.1.6.1	FONDOS EN GARANTÍA A CORTO PLAZO	0.00		
2.1.6.2	FONDOS EN ADMINISTRACIÓN A CORTO PLAZO	0.00		
2.1.6.3	FONDOS CONTINGENTES A CORTO PLAZO	0.00		
2.1.6.4	FONDOS DE FIDEICOMISOS, MANDATOS Y CONTRATOS ANALOGOS A CORTO PLAZO	0.00		
2.1.6.5	OTROS FONDOS DE TERCEROS EN GARANTÍA Y/O ADMINISTRACIÓN A CORTO PLAZO	0.00		
2.1.6.6	VALORES Y BIENES EN GARANTÍA A CORTO PLAZO	0.00		
2.2.5	FONDOS Y BIENES DE TERCEROS EN GARANTÍA Y/O ADMINISTRACIÓN A LARGO PLAZO	0.00		
2.2.5.1	FONDOS EN GARANTÍA A LARGO PLAZO	0.00		
2.2.5.2	FONDOS EN ADMINISTRACIÓN A LARGO PLAZO	0.00		
2.2.5.3	FONDOS CONTINGENTES A LARGO PLAZO	0.00		
2.2.5.4	FONDOS DE FIDEICOMISOS, MANDATOS Y CONTRATOS ANALOGOS A LARGO PLAZO	0.00		
2.2.5.5	OTROS FONDOS DE TERCEROS EN GARANTÍA Y/O ADMINISTRACIÓN A LARGO PLAZO	0.00		
2.2.5.6	VALORES Y BIENES EN GARANTÍA A LARGO PLAZO	0.00		
TOTAL		0.00		

ESF-14 OTROS PASIVOS CIRCULANTES:

000017



2021-2024

TESORERIA MUNICIPAL

MUNICIPIO DE XALTOCAN TLAXCALA

000019

MUNICIPIO DE XALTOCAN TLAXCALA
NOTAS AL ESTADO DE ACTIVIDADES
Al 30 de Noviembre de 2022
(Cifras en pesos)



EA-01 INGRESOS DE GESTIÓN:	Nombre de la Cuenta	Monto
4.1	INGRESOS DE GESTION	4,698,739.82
4.1.1	IMPUESTOS	1,992,629.14
4.1.1.1	IMPUESTOS SOBRE LOS INGRESOS	0.00
4.1.1.2	IMPUESTOS SOBRE EL PATRIMONIO URBANO	1,889,161.23
4.1.1.2.1	RÚSTICO	886,311.08
4.1.1.2.2	TRANSMISIÓN DE BIENES INMUEBLES	822,703.48
4.1.1.2.3	IMPUESTOS SOBRE LA PRODUCCIÓN, EL CONSUMO Y LAS TRANSACCIONES	180,146.67
4.1.1.1.3	IMPUESTOS AL COMERCIO EXTERIOR	0.00
4.1.1.4	IMPUESTOS SOBRE NÓMINAS Y ASIMILABLES	0.00
4.1.1.5	IMPUESTOS ECOLÓGICOS	0.00
4.1.1.6	ACCESORIOS DE IMPUESTOS	103,467.91
4.1.1.7	RECARGOS	103,467.91
4.1.1.7.1	RECARGOS PREDIAL	103,467.91
4.1.1.7.1.1	RECARGOS OTROS	0.00
4.1.1.7.1.2	MULTAS	0.00
4.1.1.7.2	MULTAS PREDIAL	0.00
4.1.1.7.2.1	MULTAS OTROS	0.00
4.1.1.7.2.2	ACTUALIZACIÓN PREDIAL	0.00
4.1.1.7.3	ACTUALIZACIÓN OTROS	0.00
4.1.1.7.3.1	IMP. NO COMPRENDIDOS EN LA LEY DE ING. VIGENTE CAUS. EN EJER. FISC. ANT. PEND.	0.00
4.1.1.7.3.2	DE LIQ. O PAGO	0.00
4.1.1.8	OTROS IMPUESTOS	0.00
4.1.1.9	CUOTAS Y APORTACIONES DE SEGURIDAD SOCIAL	0.00
4.1.2	APORTACIONES PARA FONDOS DE VIVIENDA	0.00
4.1.2.1	CUOTAS PARA LA SEGURIDAD SOCIAL	0.00
4.1.2.2	CUOTAS DE AHORRO PARA EL RETIRO	0.00
4.1.2.3	ACCESORIOS DE CUOTAS Y APORTACIONES DE SEGURIDAD SOCIAL	0.00
4.1.2.4	RECARGOS	0.00
4.1.2.4.1	MULTAS	0.00
4.1.2.4.2	ACTUALIZACIÓN	0.00
4.1.2.4.3	OTRAS CUOTAS Y APORTACIONES PARA LA SEGURIDAD SOCIAL	0.00
4.1.2.9	CONTRIBUCIONES DE MEJORAS	39,100.17
4.1.3	CONTRIBUCIONES DE MEJORAS POR OBRAS PÚBLICAS	39,100.17
4.1.3.1	APORTACIÓN DE BENEFICIARIOS	39,100.17
4.1.3.1.1	CON. DE MEJ. NO COMP. EN LA LEY DE ING. VIGENTE CAUS. EN EJER. FISC. ANT. PEND.	0.00
4.1.3.2	DE LIQ. O PAGO	0.00
4.1.4	DERECHOS	2,576,365.97
4.1.4.1	DER.USO,GOCE,APROV.O EXP. BIENES DE D.P.	0.00
4.1.4.3	DERECHOS POR PRESTACIÓN DE SERVICIOS	2,527,325.90
4.1.4.3.1	AVALÚO DE PREDIOS URBANO	0.00
4.1.4.3.2	AVALÚO DE PREDIOS RÚSTICO	0.00
4.1.4.3.3	MANIFESTACIONES CATASTRALES	107,701.59
4.1.4.3.4	AVISOS NOTARIALES	0.00
4.1.4.3.5	ALINEAMIENTO DE INMUEBLES	4,595.06
4.1.4.3.6	LICENC.CONST.OBR. NVA.AMP.REV.MEM.CÁLC.	3,073.00
4.1.4.3.7	LICENCIAS P/LA CONST. DE FRACCION.	12,715.52

000020



MUNICIPIO DE XALTOCAN TLAXCALA
 NOTAS AL ESTADO DE ACTIVIDADES
 Al 30 de Noviembre de 2022
 (Cifras en pesos)

4.1.4.3.8	LICENCIAS P/DIVIDIR, FUSIONAR Y LOTIF.	149,461.74
4.1.4.3.9	DICTAMEN DE USO DE SUELO	23,612.93
4.1.4.3.10	SERVICIO DE VIG. INSP. Y CTROL DE LEYES	0.00
4.1.4.3.11	CONSTANCIA DE SERVICIOS PÚBLICOS	1,882.26
4.1.4.3.12	DESLINDE DE TERRENOS Y RECTIFICACIÓN DE	60,155.15
	MEDIDAS	
4.1.4.3.13	REGULAR. LAS OBRAS CONST. SIN LICENCIA	0.00
4.1.4.3.14	ASIGNAC. D/NUM.OFICIAL BIENES INMUEB.	6,770.98
4.1.4.3.15	OBSTRUCCIÓN DE LUG. PÚB. CON MATER.	0.00
4.1.4.3.16	PERMISO OBST. VÍAS Y LUG. PÚB. MAT.	0.00
4.1.4.3.17	PERMISO P/L EXT.MAT.PÉT.MIN.O SUST.	0.00
4.1.4.3.18	INSCRIPCIÓN AL PADRÓN DE CONTRATISTAS	0.00
4.1.4.3.19	BASES DE CONCURSOS Y LICITACIONES	0.00
4.1.4.3.20	RASTRO MUNICIPAL	0.00
4.1.4.3.21	BÚSQUEDA Y COPIA DE DOCUMENTOS	3,442.00
4.1.4.3.22	EXPEDICIÓN DE CERTIFICACIONES OFICIALES	216.00
4.1.4.3.23	EXPED. D/CONST. D/POSESIÓN D/PREDIOS	37,866.00
4.1.4.3.24	EXPEDICIÓN DE CONSTANCIAS	18,570.37
4.1.4.3.25	EXPEDICIÓN DE OTRAS CONSTANCIAS	14,517.29
4.1.4.3.26	CANJE DEL FORMATO DE LICENCIA DE FUNC.	73,224.25
4.1.4.3.27	REPOSIC. P/PERD.D/FORMATO D/LIC. D/FUNC.	0.00
4.1.4.3.28	ACTAS DE NACIMIENTO	365,174.00
4.1.4.3.29	ACTAS DE MATRIMONIO	66,755.00
4.1.4.3.30	ACTAS DE DIVORCIO	12,650.00
4.1.4.3.31	ACTAS DE DEFUNCIÓN	16,202.00
4.1.4.3.32	CELEBRACIÓN DE MATRIMONIOS	16,858.00
4.1.4.3.33	DISPENSA D/LA PUBLIC. P/CONTRAER MATRIM.	1,925.00
4.1.4.3.34	EXPEDICIÓN DE COPIAS CERTIFICADAS	28,809.00
4.1.4.3.35	ANOTACIÓN MARG. E/LIB. D/REGISTRO CIVIL	60,054.00
4.1.4.3.36	EXPEDICIÓN DE CONSTANCIAS	8,968.00
4.1.4.3.37	EXPEDIC. D/COPIA SIMPLE D/ACTOS REGIST.	0.00
4.1.4.3.38	ORDEN DE INHUMACIÓN	22,977.00
4.1.4.3.39	TRANS.P Y DISP.FINAL D/DES.SÓL. INDUST.	0.00
4.1.4.3.40	TRANS.P Y DISP.FINAL DES.SÓL.COM.Y SERV.	0.00
4.1.4.3.41	TRANS.P Y DISP.FINAL DES.SÓL. ORG. REQ.	0.00
4.1.4.3.42	TRANS.P Y DISP.FINAL DES.SÓL.E/LOT.BALD.	0.00
4.1.4.3.43	USO DE LA VÍA Y LUGARES PÚBLICOS	0.00
4.1.4.3.44	SERVICIO DE PANTEON	144.33
4.1.4.3.45	LICENCIAS DE FUNC. P/VENTA D/BEB. ALCOH.	0.00
4.1.4.3.46	LICENCIAS DE FUNCIONAMIENTO	3,174.40
4.1.4.3.47	EMPADRONAMIENTO MUNICIPAL	0.00
4.1.4.3.48	ANUNCIOS ADOSADOS	28,536.10
4.1.4.3.49	ANUNCIOS PINTADOS Y/O MURALES	0.00
4.1.4.3.50	ESTRUCTURALES	0.00
4.1.4.3.51	LUMINOSOS	0.00
4.1.4.3.52	SERVICIO DE ALUMBRADO PÚBLICO	0.00
4.1.4.3.53	SERVICIO DE AGUA POTABLE	1,372,519.33
4.1.4.3.54	CONEXIONES Y RECONEXIONES	288.66
4.1.4.3.55	DRENAJE Y ALCANTARILLADO	3,043.64
4.1.4.3.56	ADEUDOS D/LOS SERV. D/SUM. D/AGUA POT.	0.00
4.1.4.3.57	MANTENIMIENTO A LA RED DE AGUA POTABLE	577.32
4.1.4.3.58	MANTENIMIENTO A LA RED D/DRENAJE Y ALC.	865.98
4.1.4.3.59	PRESTACIÓN DE SERVICIOS DE ASIST. SOCIAL	0.00
4.1.4.3.60	FERIAS MUNICIPALES	0.00
4.1.4.3.61	COLEGIATURAS	0.00
4.1.4.3.62	CURSOS	0.00
4.1.4.4	ACCESORIOS DE DERECHOS	31,277.07
4.1.4.4.1	RECARGOS	0.00



XALTOCAN
Jalisco
Seguridad y Firmesa
PRESENCIA
MUNICIPAL

MUNICIPIO DE XALTOCAN TLAXCALA

NOTAS AL ESTADO DE ACTIVIDADES
Al 30 de Noviembre de 2022
(Cifras en pesos)

000021

4.1.4.4.1.1	RECARGOS POR DERECHOS DE AGUA	0.00
4.1.4.4.1.2	RECARGOS OTROS	0.00
4.1.4.4.2	MULTAS	30,681.07
4.1.4.4.2.1	MULTAS POR DERECHOS DE AGUA	0.00
4.1.4.4.2.2	MULTAS OTROS	30,681.07
4.1.4.4.3	ACTUALIZACIÓN	596.00
4.1.4.4.3.1	ACTUALIZACIÓN POR DERECHOS DE AGUA	0.00
4.1.4.4.3.2	ACTUALIZACIÓN OTROS	596.00
1.4.5	DERECHOS NO COMP. EN LA LEY DE ING. VIGENTE CAUS. EN EJER. FISC. ANT. PEND.	0.00
4.1.4.9	DE LIQ. O PAGO	17,763.00
4.1.4.9.1	OTROS DERECHOS	17,763.00
4.1.5	PRODUCTOS DE TIPO CORRIENTE	90,644.54
4.1.5.1	PRODUCTOS	0.00
4.1.5.1.1	MERCADOS	0.00
4.1.5.1.2	EXPLOTACIÓN DE OTROS BIENES	0.00
4.1.5.1.3	INGRESOS DE CAMIONES	0.00
4.1.5.1.4	INGRESOS DE FOTOCOPIADO	0.00
4.1.5.1.5	MAQUINARIA PESADA	0.00
4.1.5.1.6	ESTACIONAMIENTO	0.00
4.1.5.1.7	AUDITORIO MUNICIPAL	0.00
4.1.5.1.8	ARRENDAMIENTO DE LOCALES	0.00
4.1.5.1.9	BAÑOS PÚBLICOS	0.00
4.1.5.1.10	ASIGNACIÓN DE LOTES EN CEMENTERIO	0.00
4.1.5.1.11	INTERESES BANCARIOS, CRÉDITOS Y BONOS	90,644.54
4.1.5.4	PRODUCTOS NO COMP. EN LA LEY DE ING. VIGENTE CAUS. EN EJER. FISC. ANT. PEND.	0.00
4.1.6	DE LIQ. O PAGO	0.00
4.1.6.1	APROVECHAMIENTOS DE TIPO CORRIENTE	0.00
1.6.1.1	INCENTIVOS DERIVADOS DE LA COLABORACIÓN	0.00
4.1.6.2	FISCAL	0.00
4.1.6.2.1	GASTOS DE EJECUCIÓN	0.00
4.1.6.3	MULTAS	0.00
4.1.6.3.1	INDEMNIZACIONES	0.00
4.1.6.4	INDEMNIZACIONES	0.00
4.1.6.5	REINTEGROS	0.00
4.1.6.6	APROVECHAMIENTOS PROVENIENTES DE OBRAS PÚBLICAS	0.00
4.1.6.8	APROVECHAMIENTOS NO COMP. EN LA LEY DE ING. VIGENTE CAUS. EN EJER. FISC. ANT. PEND. DE LIQ. O PAGO	0.00
4.1.6.8.1	ACCESORIOS DE APROVECHAMIENTOS	0.00
4.1.6.8.2	RECARGOS	0.00
4.1.6.9	ACTUALIZACIÓN	0.00
4.1.7	OTROS APROVECHAMIENTOS	0.00
4.1.7.1	INGRESOS POR VENTA DE BIENES Y PRESTACIÓN DE SERVICIOS	0.00
4.1.7.1	INGRESOS POR VENTA DE BIENES Y PREST. DE SERV. DE INST. PÚBLICAS DE SEGURIDAD SOCIAL	0.00
4.1.7.2	INGRESOS POR VENTA DE BIENES Y PREST. DE SERV. DE EMPR. PRODUCT. DEL ESTADO	0.00
4.1.7.3	INGRESOS POR VENTA DE BIENES Y PREST. DE SERV. DE ENT. PARAEST. Y FIDEIC. NO EMPR Y NO FINANC	0.00
4.1.7.4	INGRESOS POR VENTA DE BIENES Y PREST.	0.00



XALTOCAN
 Justicia, Decisión y Firmesa
AUTORIDAD MUNICIPAL

01 de Noviembre del 2021-2024

000022



TESORERIA MUNICIPAL
 AYUNTAMIENTO DE
 XALTOCAN, TLAX

2021-2024

MUNICIPIO DE XALTOCAN TLAXCALA

NOTAS AL ESTADO DE ACTIVIDADES

Al 30 de Noviembre de 2022

(Cifras en pesos)

4.1.7.5	DE SERV. DE ENT. PARAEST. EMPR NO FINANC C/PART EST MAY	0.00
4.1.7.6	INGRESOS POR VENTA DE BIENES Y PREST. DE SERV. DE ENT. PARAEST. EMPR FINANC MONET C/PART EST MAY	0.00
1.7.7	INGRESOS POR VENTA DE BIENES Y PREST. DE SERV. DE ENT. PARAEST. EMPR FINANC NO MONET C/PART EST MAY	0.00
4.1.7.8	INGRESOS POR VENTA DE BIENES Y PREST. DE SERV. DE FIDEIC. FINANC PÚBLICOS C/PART EST MAY	0.00
	INGRESOS POR VENTA DE BIENES Y PREST. DE SERV. DE LOS PODERES LEG. Y JUDICIAL Y DE LOS ÓRGANOS AUT.	4,698,739.82
	TOTAL	

EA-02 PARTICIPACIONES, APORTACIONES, CONVENIOS, INCENTIVOS DERIVADOS DE LA COLABORACIÓN FISCAL, FONDOS DISTINTOS DE APORTACIONES, TRANSFERENCIAS, ASIGNACIONES, SUBSIDIOS Y SUBVENCIONES, Y PENSIONES Y JUBILACIONES:

Cuenta	Nombre de la Cuenta	Monto
4.2	PART, APORT, CONV, INCENT. DERIV. D/COLAB. FISCAL, F. DIST. DE APORT, TRANSF, ASIG, SUBS Y SUBV Y P Y JUB	43,346,476.33
4.2.1	PART, APORT, CONV, INCENT. DERIV. D/COLAB. FISCAL, F. DIST. DE APORT	43,346,476.33
4.2.1.1	PARTICIPACIONES	24,710,289.77
4.2.1.1.1	FONDO GENERAL DE PARTICIPACIONES	16,539,002.19
4.2.1.1.2	FONDO DE FOMENTO MUNICIPAL	5,096,118.38
4.2.1.1.3	FONDO DE FISCALIZACIÓN Y RECAUDACIÓN	785,755.92
4.2.1.1.4	FONDO DE COMPENSACIÓN	691,841.21
4.2.1.1.5	FONDO DE EXTRACCIÓN DE HIDROCARBUROS	0.00
4.2.1.1.6	IMPUESTO ESPECIAL SOBRE PRODUCCIÓN Y SERVICIOS	159,858.40
4.2.1.1.7	0.136% DE LA RECAUDACIÓN FEDERAL PARTICIPABLE	0.00
4.2.1.1.8	3.17% SOBRE EXTRACCIÓN DE PETRÓLEO GASOLINAS Y DIÉSEL	252,946.88
4.2.1.1.9	FONDO DEL IMPUESTO SOBRE LA RENTA	1,184,766.79
4.2.1.1.10	FONDO DE ESTABILIZACIÓN DE LOS INGRESOS DE LAS ENTIDADES FEDERATIVAS	0.00
4.2.1.1.11	APORTACIONES	14,752,789.76
4.2.1.2	FONDO DE APORTACIONES PARA LA NÓMINA EDUCATIVA Y GASTO OPERATIVO	0.00
4.2.1.2.1	FONDO DE APORTACIONES PARA LOS SERVICIOS DE SALUD	0.00
4.2.1.2.2	FONDO DE APORTACIONES PARA LA INFRAESTRUCTURA SOCIAL	7,490,453.30
4.2.1.2.3	FONDO DE APORTACIONES PARA EL FORTALECIMIENTO DE LOS MUNICIPIOS	0.00
4.2.1.2.4	FONDO DE APORTACIONES PARA LA EDUCACIÓN TECNOLÓGICA Y DE ADULTOS	0.00
4.2.1.2.5	FONDO DE APORTACIONES PARA LA SEGURIDAD PÚBLICA DE LOS ESTADOS Y DEL DISTRITO FEDERAL	0.00
4.2.1.2.6	FONDO DE APORTACIONES PARA LA EDUCACIÓN TECNOLÓGICA Y DE ADULTOS	0.00
4.2.1.2.7	FONDO DE APORTACIONES PARA LA SEGURIDAD PÚBLICA DE LOS ESTADOS Y DEL DISTRITO FEDERAL	0.00
4.2.1.2.8	FONDO DE APORTACIONES PARA EL FORTALECIMIENTO DE LAS ENTIDADES	0.00

000023



MUNICIPIO DE XALISCO TLAXCALA
NOTAS AL ESTADO DE ACTIVIDADES
Al 30 de Noviembre de 2022
(Cifras en pesos)

OTROS INGRESOS Y BENEFICIOS:	Monto	Naturaleza
4.2.1.3	3,060,622.44	
4.2.1.3.1	0.00	
4.2.1.3.2	0.00	
4.2.1.3.3	0.00	
4.2.1.3.4	3,060,622.44	
4.2.1.4	822,774.36	
4.2.1.4.1	0.00	
4.2.1.4.2	45,859.05	
4.2.1.4.3	17,764.30	
4.2.1.4.4	0.00	
4.2.1.4.5	759,151.01	
4.2.1.5	0.00	
4.2.1.5.1	0.00	
4.2.1.5.2	0.00	
4.2.2	0.00	
4.2.2.1	0.00	
4.2.2.3	0.00	
4.2.2.3.1	0.00	
4.2.2.5	0.00	
4.2.2.7	0.00	
TOTAL	43,346,476.33	
OTROS INGRESOS Y BENEFICIOS:		
venta		
4.3	0.00	
4.3.1	0.00	
4.3.1.1	0.00	
4.3.1.9	0.00	
4.3.2	0.00	
4.3.2.1	0.00	
4.3.2.2	0.00	
4.3.2.3	0.00	
4.3.2.4	0.00	
4.3.2.5	0.00	
4.3.3	0.00	
4.3.3.1	0.00	
4.3.4	0.00	
4.3.4.1	0.00	

000024

MUNICIPIO DE XALTOCAN TLAXCALA
NOTAS AL ESTADO DE ACTIVIDADES
Al 30 de Noviembre de 2022
(Cifras en pesos)



4.3.9	OTROS INGRESOS Y BENEFICIOS VARIOS	0.00
4.3.9.2	BONIFICACIONES Y DESCUENTOS OBTENIDOS	0.00
4.3.9.3	DIFERENCIAS POR TIPO DE CAMBIO A FAVOR	0.00
4.3.9.4	DIFERENCIAS DE COTIZACIONES A FAVOR EN VALORES NEGOCIABLES	0.00
4.3.9.5	RESULTADO POR POSICIÓN MONETARIA	0.00
4.3.9.6	UTILIDADES POR PARTICIPACIÓN PATRIMONIAL	0.00
4.3.9.7	DIFERENCIAS POR REESTRUCTURACIÓN DE DEUDA PÚBLICA A FAVOR	0.00
4.3.9.9	OTROS INGRESOS Y BENEFICIOS VARIOS	0.00
	TOTAL	0.00

EA-04 GASTOS Y OTRAS PÉRDIDAS:		Monto	%
Cuenta	Nombre de la Cuenta		
5.1	GASTOS DE FUNCIONAMIENTO	30,687,838.84	91.55
5.1.1	SERVICIOS PERSONALES	17,399,078.00	51.91
5.1.1.1	REMUNERACIONES AL PERSONAL DE CARÁCTER PERMANENTE	16,242,745.00	48.46
5.1.1.1.1	DIETAS	0.00	0.00
5.1.1.1.2	HABERES	0.00	0.00
5.1.1.1.3	SUELDOS A FUNCIONARIOS	4,101,360.00	12.24
5.1.1.1.4	SUELDOS AL PERSONAL	12,141,385.00	36.22
5.1.1.1.5	SUELDOS A TRABAJADORES	0.00	0.00
5.1.1.1.6	SUELDOS AL MAGISTERIO	0.00	0.00
5.1.1.1.7	REMUNER. POR ADSCRIP. LAB. E/L EXTRANJERO	0.00	0.00
5.1.1.2	REMUNERACIONES AL PERSONAL DE CARÁCTER TRANSITORIO	0.00	0.00
5.1.1.2.1	HONORARIOS ASIMILABLES A SALARIOS	0.00	0.00
5.1.1.2.2	SUELDOS AL PERSONAL EVENTUAL	0.00	0.00
5.1.1.2.3	SUELDOS AL MAGISTERIO EVETUAL	0.00	0.00
5.1.1.2.4	RETRIBUC. P/SERVICIOS D/CARÁCTER SOCIAL	0.00	0.00
5.1.1.2.5	RETRIB. A REP.TRAB. Y PAT.E/L JTA D/CONC.	0.00	0.00
5.1.1.3	REMUNERACIONES ADICIONALES Y ESPECIALES	1,156,333.00	3.45
5.1.1.3.1	PRIMA QUINQUENAL	0.00	0.00
5.1.1.3.2	PRIMA QUINQUENAL AL MAGISTERIO	0.00	0.00
5.1.1.3.3	PRIMA VACACIONAL A FUNCIONARIOS	0.00	0.00
5.1.1.3.4	PRIMA VACACIONAL AL PERSONAL	321,485.00	0.96
5.1.1.3.5	PRIMA VACACIONAL A TRABAJADORES	0.00	0.00
5.1.1.3.6	PRIMA VACACIONAL AL MAGISTERIO	0.00	0.00
5.1.1.3.7	PRIMA VACACIONAL AL PERSONAL EVENTUAL	0.00	0.00
5.1.1.3.8	PRIMA VACACIONAL AL MAGISTERIO EVENTUAL	0.00	0.00
5.1.1.3.9	GRATIFICACIÓN FIN DE AÑO FUNCIONARIOS	0.00	0.00
5.1.1.3.A	GRATIFICACIÓN FIN DE AÑO AL PERSONAL	0.00	0.00
5.1.1.3.B	GRATIFICACIÓN FIN DE AÑO TRABAJADORES	0.00	0.00
5.1.1.3.C	GRATIFICACIÓN FIN DE AÑO MAGISTERIO	0.00	0.00
5.1.1.3.D	GRATIF. FIN D/AÑO A/PERSONAL D/HONOR	0.00	0.00
5.1.1.3.E	GRATIFICACIÓN A PERSONAL DE HONORARIOS	0.00	0.00
5.1.1.3.F	HORAS EXTRAORDINARIAS	0.00	0.00
5.1.1.3.G	COMPENSACIONES Y OTRAS PRESTACIONES	52,693.00	0.16
5.1.1.3.H	COMPENSACIONES AL PERSONAL	432,363.00	1.29
5.1.1.3.I	COMPENSACIONES A TRABAJADORES	0.00	0.00
5.1.1.3.J	COMPENSACIONES A MAGISTERIO	0.00	0.00
5.1.1.3.K	COMPENSAC. D/EST.LICENC.Y TIT. A/MAGIST.	0.00	0.00
5.1.1.3.L	COMPENSACIÓN POR MATERIAL DIDÁCTICO	0.00	0.00
5.1.1.3.M			

000025

MUNICIPIO DE XALTOCAN TLAXCALA
 NOTAS AL ESTADO DE ACTIVIDADES
 Al 30 de Noviembre de 2022
 (Cifras en pesos)



5.1.1.3.N	COMPENSACIÓN AL PERSONAL EVENTUAL	0.00
5.1.1.3.O	COMPENSACIONES A MAGISTERIO EVENTUAL	0.00
5.1.1.3.P	COMPENS. MAT. DIDÁCTICO MAGIST. EVENTUAL	0.00
5.1.1.3.Q	ASIGNACIÓN DOCENTE	0.00
5.1.1.3.R	ASIGNACIÓN PEDAGÓGICA MAGIST. EVENTUAL	0.00
5.1.1.3.S	ASIGNACIÓN POR ACTOS DE FISCALIZACIÓN	0.00
5.1.1.3.T	ASIGNACIÓN POR SUPERVISIÓN	0.00
5.1.1.3.U	ASIGNACIÓN POR ACTOS DE INSPECCIÓN	0.00
1.1.3.V	SOBREHABERES	0.00
1.1.3.W	ASIG.TÉC.MANDO, COM. VUELO Y TEC.ESPEC.	0.00
5.1.1.3.X	HONORARIOS ESPECIALES	0.00
5.1.1.3.Y	PART. VIG. CUMP.D/LAS LEY. Y CUST.VAL.	0.00
5.1.1.4	SEGURIDAD SOCIAL	0.00
5.1.1.4.1	APORTACIONES DE SEGURIDAD SOCIAL	0.00
5.1.1.4.2	APORTACIONES A FONDOS DE VIVIENDA	0.00
5.1.1.4.3	CUOTAS SEGURO DE RETIRO TRABAJADORES	0.00
5.1.1.4.4	CUOTAS SEGURO DE RETIRO A MAGISTERIO	0.00
5.1.1.4.5	CUOTAS SEGURO DE VIDA A FUNCIONARIOS	0.00
5.1.1.4.6	CUOTAS SEGURO DE VIDA AL PERSONAL	0.00
5.1.1.4.7	CUOTAS SEGURO DE VIDA A TRABAJADORES	0.00
5.1.1.4.8	CUOTAS SEGURO DE VIDA AL MAGISTERIO	0.00
5.1.1.5	OTRAS PRESTACIONES SOCIALES Y ECONÓMICAS	0.00
5.1.1.5.1	CUOTAS P/EL FDO D/AHORRO Y FDO D/TRABAJO	0.00
5.1.1.5.2	INDEMNIZACIÓN Y LIQUID. A FUNCIONARIOS	0.00
5.1.1.5.3	INDEMNIZACIÓN Y LIQUIDACIÓN AL PERSONAL	0.00
5.1.1.5.4	INDEMNIZACIÓN Y LIQUID. A TRABAJADORES	0.00
5.1.1.5.5	PRESTACIONES Y HABERES DE RETIRO	0.00
5.1.1.5.6	OTRAS PREST. CONTRACT. A TRABAJADORES	0.00
5.1.1.5.7	OTRAS PREST. CONTRACT. MAGISTERIO	0.00
5.1.1.5.8	OTRAS PREST. CONTRACT. A MAGIST. EVENT.	0.00
5.1.1.5.9	SERVICIO MÉDICO A FUNCIONARIOS	0.00
5.1.1.5.A	SERVICIO MÉDICO AL PERSONAL	0.00
1.1.5.B	SERVICIO MÉDICO A TRABAJADORES	0.00
5.1.1.5.C	SERVICIO MÉDICO A MAGISTERIO	0.00
5.1.1.5.D	APOYOS A LA CAPAC. D/LOS SERVID. PÚB.	0.00
5.1.1.5.E	CUOTAS DESPENSA A FUNCIONARIOS	0.00
5.1.1.5.F	CUOTAS DESPENSA AL PERSONAL	0.00
5.1.1.5.G	CUOTAS DESPENSA A TRABAJADORES	0.00
5.1.1.5.H	CUOTAS DESPENSA AL MAGISTERIO	0.00
5.1.1.5.I	CUOTAS DESPENSA AL PERSONAL EVENTUAL	0.00
5.1.1.5.J	CUOTAS DESPENSA AL MAGISTERIO EVENTUAL	0.00
5.1.1.5.K	APORTACIÓN A PENSIONES DE FUNCIONARIOS	0.00
5.1.1.5.L	APORTACIÓN A PENSIONES DEL PERSONAL	0.00
5.1.1.5.M	APORTACIÓN A PENSIONES POR TRABAJADORES	0.00
5.1.1.5.N	APORTACIÓN A PENSIONES POR MAGISTERIO	0.00
5.1.1.6	PAGO DE ESTÍMULOS A SERVIDORES PÚBLICOS	0.00
5.1.1.6.1	PREV. CARACT.LAB.ECON.Y SEG.SOCIAL	0.00
5.1.1.6.2	ESTÍMULOS	0.00
5.1.1.6.3	RECOMPENSAS	0.00
5.1.2	MATERIALES Y SUMINISTROS	5,789,751.42
5.1.2.1	MATERIALES DE ADMINISTRACIÓN, EMISIÓN	986,712.78
5.1.2.1.1	DE DOCUMENTOS Y ARTÍCULOS OFICIALES	242,133.84
5.1.2.1.2	MATERIALES, UTIL.Y EQPOS MEN. D/OFICINA	131,405.14
5.1.2.1.3	MATERIALES Y UTILES D/IMPRES. Y REPROD.	0.00
5.1.2.1.4	MATERIAL ESTADÍSTICO Y GEOGRÁFICO	89,690.32
5.1.2.1.5	MAT.UTIL.Y EQPOS MEN.TECN.D/L INF.Y COM.	36,575.19
5.1.2.1.6	MATERIAL IMPRESO E INFORMACIÓN DIGITAL	185,247.29
5.1.2.1.6	MATERIAL DE LIMPIEZA	0.55
		272,133.84
		131,405.14
		0.00
		89,690.32
		36,575.19
		185,247.29
		0.55
		5,789,751.42
		17.27
		2.94

000026



MUNICIPIO DE XALTOCAN TLAXCALA
 NOTAS AL ESTADO DE ACTIVIDADES
 Al 30 de Noviembre de 2022
 (Cifras en pesos)

5.1.2.1.7	MATERIALES Y ÚTILES DE ENSEÑANZA	0.00	0.00
5.1.2.1.8	MAT. P/EL REG. E INDENT. BIENES Y PERS.	301,661.00	0.90
5.1.2.2	ALIMENTOS Y UTENSILIOS	520,053.81	1.55
5.1.2.2.1	PRODUCTOS ALIMENTICIOS PARA PERSONAS	494,014.95	1.47
5.1.2.2.2	PRODUCTOS ALIMENTICIOS PARA ANIMALES	0.00	0.00
5.1.2.2.3	UTENSILIOS P/EL SERVICIO. D/ALIMENT.	26,038.86	0.08
5.1.2.2.3	MATERIAS PRIMAS Y MATERIALES DE	0.00	0.00
5.1.2.3	PRODUCCIÓN Y COMERCIALIZACIÓN		
1.2.3.1	PROD.ALIMENT.AGROP.Y FOREST.ADQ. C/M.P.	0.00	0.00
1.2.3.2	INSUMOS TEXT. ADQ. COMO MATERIA PRIMA	0.00	0.00
5.1.2.3.3	PROD. D/PAPEL,CARTÓN E IMPRES.ADQ.C/M.P.	0.00	0.00
5.1.2.3.4	COMB.LUB.ADIT.CARB.Y DERIV.ADQ.C/M.P.	0.00	0.00
5.1.2.3.5	PROD. QUÍM. FARM. Y LAB. ADQ. COMO M.P.	0.00	0.00
5.1.2.3.6	PROD.MET. BASE D/MIN.NO MET.ADQ.C/M.P.	0.00	0.00
5.1.2.3.7	PROD.D/CUERO,PIEL,PLÁST.HULE ADQ.C/M.P.	0.00	0.00
5.1.2.3.8	MERCANCIAS ADQ.P/SU COMERCIALIZACIÓN	0.00	0.00
5.1.2.3.9	OTROS PRODUCTOS ADQ.C/MATERIA PRIMA	0.00	0.00
5.1.2.4	MATERIALES Y ARTÍCULOS DE CONSTRUCCIÓN Y DE REPARACIÓN	1,696,030.22	5.06
5.1.2.4.1	PRODUCTOS MINERALES NO METÁLICOS	635,016.99	1.89
5.1.2.4.2	CEMENTO Y PRODUCTOS DE CONCRETO	621,966.67	1.86
5.1.2.4.3	CAL, YESO Y PRODUCTOS DE YESO	5,387.97	0.02
5.1.2.4.4	MADERA Y PRODUCTOS DE MADERA	0.00	0.00
5.1.2.4.4	VIDRIO Y PRODUCTOS DE VIDRIO	2,299.12	0.01
5.1.2.4.5	MATERIAL ELÉCTRICO Y ELECTRÓNICO	186,010.30	0.55
5.1.2.4.6	ARTÍCULOS METÁLICOS PARA LA CONSTRUCCIÓN	0.00	0.00
5.1.2.4.7	MATERIALES COMPLEMENTARIOS	56,060.69	0.17
5.1.2.4.8	OTROS MATERIALES Y ART.D/CONST.Y REPAR.	189,288.48	0.56
5.1.2.4.9	PRODUCTOS QUÍMICOS, FARMACÉUTICOS Y DE LABORATORIO	215,607.89	0.64
5.1.2.5.1	PRODUCTOS QUÍMICOS BÁSICOS	3,804.10	0.01
5.1.2.5.2	FERTILIZANTES, PESTIC.Y OTROS AGROQ.	720.00	0.00
1.2.5.3	MEDICINAS Y PRODUCTOS FARMACÉUTICOS	177,804.47	0.53
5.1.2.5.4	MATERIALES, ACCES.Y SUMIN.MEDICOS	33,279.32	0.10
5.1.2.5.5	MATERIALES, ACCES.Y SUMIN.D/LABORATORIO	0.00	0.00
5.1.2.5.6	FIBRAS SINT.HULES, PLÁST.Y DERIVADOS	0.00	0.00
5.1.2.5.7	OTROS PRODUCTOS QUÍMICOS	0.00	0.00
5.1.2.6	COMBUSTIBLES, LUBRICANTES Y ADITIVOS	2,114,756.98	6.31
5.1.2.6.1	COMBUSTIBLES, LUBRICANTES Y ADITIVOS	2,114,756.98	6.31
5.1.2.6.2	CARBÓN Y SUS DERIVADOS	0.00	0.00
5.1.2.7	VESTUARIO, BLANCOS, PRENDAS DE PROTECCIÓN Y ARTÍCULOS DEPORTIVOS	20,992.30	0.06
5.1.2.7.1	VESTUARIO Y UNIFORMES	16,845.30	0.05
5.1.2.7.2	PRENDAS DE SEG. Y PROT. PERSONAL	4,147.00	0.01
5.1.2.7.3	ARTÍCULOS DEPORTIVOS	0.00	0.00
5.1.2.7.4	PRODUCTOS TEXTILES	0.00	0.00
5.1.2.7.5	BLANC.Y OTROS PROD.TEXT.EXC.PREND.D/VES.	204,477.16	0.61
5.1.2.8	MATERIALES Y SUMINISTROS PARA SEGURIDAD	0.00	0.00
5.1.2.8.1	SUSTANCIAS Y MATERIALES EXPLOSIVOS	0.00	0.00
5.1.2.8.2	MATERIALES DE SEGURIDAD PÚBLICA	116,896.30	0.35
5.1.2.8.3	PRENDAS D/PROT.P/SEG. PÚB.Y NACIONAL	87,580.86	0.26
5.1.2.9	HERRAMIENTAS, REFACCIONES Y ACCESORIOS MENORES	31,120.28	0.09
5.1.2.9.1	HERRAMIENTAS MENORES	1,000.00	0.00
5.1.2.9.2	REFACCIONES Y ACCES. MEN. D/EDIFICIOS	1,042.60	0.00
5.1.2.9.3	REF.Y ACC.MEN.MOB.EQPO D/ADM.EDUC.Y REC.	0.00	0.00
5.1.2.9.4	REF.Y ACC.MEN.EQPO D/COMP.Y TEC. D/INF.	11,926.93	0.04
5.1.2.9.5	REF.Y ACC.MEN.D/EQPO E INST.MÉD.Y D/LAB.	0.00	0.00

000027



MUNICIPIO DE XALTOCAN TLAXCALA

NOTAS AL ESTADO DE ACTIVIDADES
Al 30 de Noviembre de 2022
(Cifras en pesos)

GOBIERNO MUNICIPAL
2021-2024



5.1.1.2.9.6	REFACCIONES Y ACCES.MEN.D/EQPO D/TRANSP.	6,382.00	0.02
5.1.1.2.9.7	REFACCIONES Y ACC.MEN.EQPO DEF.Y SEG.	10,513.76	0.03
5.1.1.2.9.8	REFACCIONES Y ACC. MEN.D/MAQ.Y OTROS EQ.	254.99	0.00
5.1.1.2.9.9	REFAC.Y OTROS ACC.MEN.OTROS BIEN.MUEB.	0.00	0.00
5.1.1.3	SERVICIOS GENERALES	7,499,009.42	22.37
5.1.1.3.1	SERVICIOS BÁSICOS	2,948,982.24	8.80
5.1.1.3.1.1	ENERGÍA ELÉCTRICA	2,909,535.64	8.68
5.1.1.3.1.2	GAS	0.00	0.00
5.1.1.3.1.3	AGUA	13,901.56	0.04
5.1.1.3.1.4	TELEFONÍA TRADICIONAL	17,153.04	0.05
5.1.1.3.1.5	TELEFONÍA CELULAR	300.00	0.00
5.1.1.3.1.6	SERVICIOS DE TELECOM. Y SATÉLITES	6,892.00	0.02
5.1.1.3.1.7	SERV.D/ACC.D/INTER.REDES Y PROC.D/INF.	1,200.00	0.00
5.1.1.3.1.8	SERVICIOS POSTALES Y TELEGRÁFICOS	0.00	0.00
5.1.1.3.1.9	SERVICIOS INTEGRALES Y OTROS SERVICIOS	0.00	0.00
5.1.1.3.2	SERVICIOS DE ARRENDAMIENTO	254,624.00	0.76
5.1.1.3.2.1	ARRENDAMIENTO DE TERRENOS	0.00	0.00
5.1.1.3.2.2	ARRENDAMIENTO DE EDIFICIOS	0.00	0.00
5.1.1.3.2.3	ARREND.D/MOB.Y EPO.D/ADMÓN.EDUC.Y REC.	0.00	0.00
5.1.1.3.2.4	ARREND. D/EQUIPO E INST. MÉD. Y D/LAB.	0.00	0.00
5.1.1.3.2.5	ARRENDAMIENTO DE EQUIPO DE TRANSPORTE	0.00	0.00
5.1.1.3.2.6	ARRENDAMIENTO D/MAQ. OTROS EQPOS Y HERR.	196,400.00	0.59
5.1.1.3.2.7	ARRENDAMIENTOS DE ACTIVOS INTANGIBLES	0.00	0.00
5.1.1.3.2.8	ARRENDAMIENTO FINANCIERO	0.00	0.00
5.1.1.3.2.9	OTROS ARRENDAMIENTOS	58,224.00	0.17
5.1.1.3.3	SERVICIOS PROFESIONALES, CIENTÍFICOS Y TÉCNICOS Y OTROS SERVICIOS	471,959.29	1.41
5.1.1.3.3.1	SERV. LEG.D/CONT.AUDIT.Y RELACIONADOS	0.00	0.00
5.1.1.3.3.2	SERV.D/DIS.ARQ. ING.Y ACTIV.RELACIONADAS	0.00	0.00
5.1.1.3.3.3	SERV.D/CONS.ADVA.PROC.TÉC.Y TEC.D/L INF.	0.00	0.00
5.1.1.3.3.4	SERVICIOS DE CAPACITACIÓN	42,288.00	0.13
5.1.1.3.3.5	SERV.D/INVEST.CIENT.Y DESARROLLO	16,240.00	0.05
5.1.1.3.3.6	SERV.D/APOYO ADM.TRAD.FOT.E IMPRES.	0.00	0.00
5.1.1.3.3.7	SERV.D/APOYO ADM.TRAD.FOT.E IMPRES.	0.00	0.00
5.1.1.3.3.8	SERVICIOS DE VIGILANCIA	0.00	0.00
5.1.1.3.3.9	SERV. PROFES.CIENT.Y TÉCN.INTEGRALES	413,431.29	1.23
5.1.1.3.4	SERVICIOS FINANCIEROS, BANCARIOS Y COMERCIALES	1,177.40	0.00
5.1.1.3.4.1	SERVICIOS FINAN. Y BANCARIOS	0.00	0.00
5.1.1.3.4.2	SERV.D/COB.INVEST.CRED.Y SIMILAR	0.00	0.00
5.1.1.3.4.3	SERV.D/RECAUD.TRASL.Y CUST.D/VALORES	0.00	0.00
5.1.1.3.4.4	SEGUROS D/RESPONS.PATRIM.Y FIANZAS	0.00	0.00
5.1.1.3.4.5	SEGURO DE BIENES PATRIMONIALES	0.00	0.00
5.1.1.3.4.6	ALMACENAJE, ENVASE Y EMBALAJE	0.00	0.00
5.1.1.3.4.7	FLETES Y MANIOBRAS	0.00	0.00
5.1.1.3.4.8	COMISIONES POR VENTAS	0.00	0.00
5.1.1.3.4.9	SERV. FINANC.BANC.Y COMERC.INTEGRALES	1,177.40	0.00
5.1.1.3.5	SERVICIOS DE INSTALACIÓN, REPARACIÓN, MANTENIMIENTO Y CONSERVACIÓN	1,170,689.52	3.49
5.1.1.3.5.1	CONSERV.Y MANTTO MENOR D/INMUEBLES	0.00	0.00
5.1.1.3.5.2	INST.REP.Y MANT.MOB.Y EQ.ADM.EDUC.Y REC.	0.00	0.00
5.1.1.3.5.3	INST.REP.Y MANT.EQ.COM.Y TEC.D/L INF.	30,912.00	0.09
5.1.1.3.5.4	INST.REP.Y MANTTO D/EQ.E INST.MÉD.Y LAB.	0.00	0.00
5.1.1.3.5.5	REPAR.Y MANTTO D/EQ.D/TRANSPORTE	575,550.41	1.72
5.1.1.3.5.6	REP.Y MANTTO D/EQ.D/DEF.Y SEGURIDAD	193,283.31	0.58
5.1.1.3.5.7	INST.REP.Y MANT.D/MAQ.OTROS EQ.Y HERR.	345,423.80	1.03
5.1.1.3.5.8	SERV.D/LIMPIEZA Y MANEJO DE DESECHOS	25,520.00	0.08
5.1.1.3.5.9	SERVICIOS DE JARDINERÍA Y FUMIGACIÓN	0.00	0.00

000028

MUNICIPIO DE XALTOCAN TLAXCALA



GOBIERNO MUNICIPAL
2021-2024

XALTOCAN
AL DECRETACIÓN Y FIRMAZA
PRIMACÍA MUNICIPAL

NOTAS AL ESTADO DE ACTIVIDADES
Al 30 de Noviembre de 2022
(Cifras en pesos)



2021-2024

5.1.3.6	SERVICIOS DE COMUNICACIÓN SOCIAL Y PUBLICIDAD	168,939.82	0.50
5.1.3.6.1	DIF.RAD.TV.Y MED.D/MEN.S/PRO.ACT.GUB.	135,908.32	0.41
5.1.3.6.2	DIF.RAD.TV.Y MED.MEN.COM.PROM.VTA B O S	0.00	0.00
5.1.3.6.3	SERV.D/CREAT.PREP.Y PRO.PUB.EXC.INT.	0.00	0.00
5.1.3.6.4	SERVICIOS DE REVELADO DE FOTOGRAFÍAS	0.00	0.00
5.1.3.6.5	SERVICIOS D/LA IND.FÍLM.D/SON.Y D/VIDEO	0.00	0.00
5.1.3.6.6	SERV.D/CREAC. Y DIF.CONT.EXC.ATRAV.INT.	33,031.50	0.10
5.1.3.6.7	OTROS SERVICIOS DE INFORMACIÓN	55,231.88	0.16
5.1.3.7	SERVICIOS DE TRASLADO Y VIÁTICOS	0.00	0.00
5.1.3.7.1	PASAJES AÉREOS	55,231.88	0.16
5.1.3.7.2	PASAJES TERRESTRES	0.00	0.00
5.1.3.7.3	PASAJES MARÍTIMOS, LACUSTRES Y FLUVIALES	0.00	0.00
5.1.3.7.4	AUTOTRANSPORTE	0.00	0.00
5.1.3.7.5	VIÁTICOS EN EL PAÍS	0.00	0.00
5.1.3.7.6	VIÁTICOS EN EL EXTRANJERO	0.00	0.00
5.1.3.7.7	GASTOS D/INST.Y TRASLADO D/MENAJE	0.00	0.00
5.1.3.7.8	SERVICIOS INTEGR.D/TRASL.Y VIÁTICOS	0.00	0.00
5.1.3.7.9	OTROS SERVICIOS DE TRASLADO Y HOSPEDAJE	0.00	0.00
5.1.3.8	SERVICIOS OFICIALES	1,746,379.27	5.21
5.1.3.8.1	GASTOS DE CEREMONIAL	0.00	0.00
5.1.3.8.2	GASTOS DE ORDEN SOCIAL Y CULTURAL	1,746,379.27	5.21
5.1.3.8.3	CONGRESOS Y CONVENCIONES	0.00	0.00
5.1.3.8.4	EXPOSICIONES	0.00	0.00
5.1.3.8.5	GASTOS DE REPRESENTACIÓN	0.00	0.00
5.1.3.9	OTROS SERVICIOS GENERALES	681,026.00	2.03
5.1.3.9.1	SERVICIOS FUNERARIOS Y DE CEMENTERIOS	0.00	0.00
5.1.3.9.2	IMPUESTOS Y DERECHOS	109,575.00	0.33
5.1.3.9.3	IMPUESTOS Y DERECHOS DE IMPORTACIÓN	0.00	0.00
5.1.3.9.4	SENTENCIAS Y RESOL.P/AUTOR.COMPETENTE	0.00	0.00
5.1.3.9.5	PENAS, MULTAS, ACCES.Y ACTUALIZACIONES	0.00	0.00
5.1.3.9.6	OTROS GASTOS POR RESPONSABILIDADES	0.00	0.00
5.1.3.9.7	UTILIDADES	0.00	0.00
5.1.3.9.8	IMP.S/ NOMINAS Y OTROS DER.REL. LABORAL	553,971.00	1.65
5.1.3.9.9	OTROS SERVICIOS GENERALES	17,480.00	0.05
5.2	TRANSFERENCIAS, ASIGNACIONES, SUBSIDIOS Y OTRAS AYUDAS	2,832,290.36	8.45
5.2.1	TRANSFERENCIAS INTERNAS Y ASIGNACIONES AL SECTOR PÚBLICO	0.00	0.00
5.2.1.1	ASIGNACIONES AL SECTOR PÚBLICO	0.00	0.00
5.2.1.1.1	ASIG.PRESUP.AL PODER EJECUTIVO	0.00	0.00
5.2.1.1.2	ASIG.PRESUP.AL PODER LEGISLATIVO	0.00	0.00
5.2.1.1.3	ASIG.PRESUP.AL PODER JUDICIAL	0.00	0.00
5.2.1.1.4	ASIG.PRESUP.A ÓRGANOS AUTÓNOMOS	0.00	0.00
5.2.1.1.2	TRANSFERENCIAS INTERNAS AL SECTOR PÚBLICO	0.00	0.00
5.2.1.2.1	TRANSF.INT.OT.ENT.PARAES.N/EMPR.N/FINAN.	0.00	0.00
5.2.1.2.2	TRANSF.INT.OT.ENT.PARAES.EMPR.Y N/FINAN	0.00	0.00
5.2.1.2.3	TRANSF.INT.OT.FID.PÚB.EMPR.Y N/FINAN	0.00	0.00
5.2.1.2.4	TRANSF.INT.OTOR.INST.PARAEST.PÚB.FINAN.	0.00	0.00
5.2.1.2.5	TRANSF.INT.OTOR.FID. PÚB.FINANCIEROS	0.00	0.00
5.2.2	TRANSFERENCIAS AL RESTO DEL SECTOR PÚBLICO	0.00	0.00
5.2.2.1	TRANSFERENCIAS A ENTIDADES PARAESTATALES	0.00	0.00
5.2.2.1.1	TRANSF.OT.ENT.PARAES.N/EMP. Y N/FINAN	0.00	0.00
5.2.2.1.2	TRANSF.OT.P/ENT.PARAES.EMP.Y N/FINAN.	0.00	0.00
5.2.2.1.3	TRANSF.OTOR.P/INST.PARAEST.PÚB.FINAN.	0.00	0.00
5.2.2.2	TRANSFERENCIAS A ENTIDADES FEDERATIVAS	0.00	0.00



MUNICIPIO DE XALTOCAN TLAXCALA

NOTAS AL ESTADO DE ACTIVIDADES

Al 30 de Noviembre de 2022

(Cifras en pesos)

5.2.2.2.1	Y MUNICIPIOS	0.00	0.00
5.2.2.2.2	TRANSF. OTOR. ENTID. FEDER. Y MUNICIPIOS	0.00	0.00
5.2.3	TRANSF. FID. D/ENTID. FEDER. Y MUNICIPIOS	44,677.74	0.13
5.2.3.1	SUBSIDIOS Y SUBVENCIONES	44,677.74	0.13
5.2.3.1.1	SUBSIDIOS	2,424.62	0.01
5.2.3.1.1.1	SUBSIDIOS A LA PRODUCCIÓN	0.00	0.00
5.2.3.1.1.2	SUBSIDIOS A LA DISTRIBUCIÓN	0.00	0.00
5.2.3.1.1.3	SUBSIDIOS A LA INVERSIÓN	0.00	0.00
5.2.3.1.4	SUBS. A LA PREST. D/SERVICIOS PÚBLICOS	42,253.12	0.13
5.2.3.1.5	SUBS. P/CUB. DIFER. D/TASAS DE INTERÉS	0.00	0.00
5.2.3.1.6	SUBSIDIOS A LA VIVIENDA	0.00	0.00
5.2.3.1.7	SUBSIDIOS A ENTID. FEDER. Y MUNICIPIOS	0.00	0.00
5.2.3.1.8	OTROS SUBSIDIOS	0.00	0.00
5.2.3.2	SUBVENCIONES	0.00	0.00
5.2.3.2.1	SUBVENCIONES AL CONSUMO	2,787,612.62	8.32
5.2.4	AYUDAS SOCIALES	2,691,229.64	8.03
5.2.4.1	AYUDAS SOCIALES A PERSONAS	2,691,229.64	8.03
5.2.4.1.1	AYUDAS SOCIALES A PERSONAS	0.00	0.00
5.2.4.2	BECAS	0.00	0.00
5.2.4.2.1	BECAS Y OTRAS AYUDAS P/PROG. D/CAPAC.	0.00	0.00
5.2.4.3	AYUDAS SOCIALES A INSTITUCIONES	96,382.98	0.29
5.2.4.3.1	AYUDAS SOC. A INSTIT. DE ENSEÑANZA	96,382.98	0.29
5.2.4.3.2	AYUDAS SOC. A ACTIV. CIENT. O ACADÉMICAS	0.00	0.00
5.2.4.3.3	AYUDAS SOC. A INSTIT. S/FINES DE LUCRO	0.00	0.00
5.2.4.3.4	AYUDAS SOCIALES A COOPERATIVAS	0.00	0.00
5.2.4.3.5	AYUDAS SOC. A ENTID. D/INTERÉS PÚBLICO	0.00	0.00
5.2.4.4	AYUDAS SOCIALES POR DESASTRES NATURALES	0.00	0.00
5.2.4.4.1	Y OTROS SINIESTROS	0.00	0.00
5.2.5	AYUDAS P/DESAST. NATUR. Y OTROS SINIESTROS	0.00	0.00
5.2.5.1	PENSIONES Y JUBILACIONES	0.00	0.00
5.2.5.1.1	PENSIONES	0.00	0.00
5.2.5.2	JUBILACIONES	0.00	0.00
5.2.5.2.1	JUBILACIONES	0.00	0.00
5.2.5.9	OTRAS PENSIONES Y JUBILACIONES	0.00	0.00
5.2.5.9.1	OTRAS PENSIONES Y JUBILACIONES	0.00	0.00
5.2.6	TRANSFERENCIAS A FIDEICOMISOS, MANDATOS	0.00	0.00
5.2.6.1	Y CONTRATOS ANÁLOGOS	0.00	0.00
5.2.6.1.1	TRANSFERENCIAS A FIDEICOMISOS, MANDATOS	0.00	0.00
5.2.6.1.2	Y CONTRATOS ANÁLOGOS AL GOBIERNO	0.00	0.00
5.2.6.1.3	TRANSF. A FID. D/PODER EJECUTIVO	0.00	0.00
5.2.6.2	TRANSF. A FID. D/PODER LEGISLATIVO	0.00	0.00
5.2.6.2.1	TRANSF. A FID. D/PODER JUDICIAL	0.00	0.00
5.2.6.2.2	TRANSFERENCIAS A FIDEICOMISOS, MANDATOS	0.00	0.00
5.2.6.2.3	Y CONTRATOS ANÁLOGOS A ENTIDADES	0.00	0.00
5.2.6.2.4	PARA ESTATALES	0.00	0.00
5.2.6.2.5	TRANSF. FID. PUB. ENT. PAR. N/EMP. Y N/FINAN.	0.00	0.00
5.2.6.2.6	TRANSF. A FID. PUB. ENT. PAR. EMP. Y NO FINAN.	0.00	0.00
5.2.7	TRANSF. A FID. D/INSTIT. PÚB. FINAN.	0.00	0.00
5.2.7.1	TRANSFERENCIAS A LA SEGURIDAD SOCIAL	0.00	0.00
5.2.7.1.1	TRANSFERENCIAS POR OBLIGACIONES DE LEY	0.00	0.00
5.2.8	TRANSFERENCIAS POR OBLIGACIÓN DE LEY	0.00	0.00
5.2.8.1	DONATIVOS	0.00	0.00
5.2.8.1.1	DONATIVOS A INSTITUCIONES SIN FINES DE LUCRO	0.00	0.00
5.2.8.2	DONATIVOS A INSTIT. SIN FINES DE LUCRO	0.00	0.00
5.2.8.2.1	DONATIVOS A ENTIDADES FEDERATIVAS Y MUNICIPIOS	0.00	0.00



MUNICIPIO DE XALTOCAN TLAXCALA
NOTAS AL ESTADO DE ACTIVIDADES
Al 30 de Noviembre de 2022
(Cifras en pesos)

000030



5.2.8.2.1	DONATIVOS A ENTIDADES FEDERATIVAS	0.00	0.00
5.2.8.3	DONATIVOS A FIDEICOMISO, MANDATOS Y CONTRATOS ANALOGOS PRIVADOS	0.00	0.00
5.2.8.3.1	DONATIVOS A FIDEICOMISO PRIVADOS	0.00	0.00
5.2.8.4	DONATIVOS A FIDEICOMISO, MANDATOS Y CONTRATOS ANALOGOS ESTATALES	0.00	0.00
5.2.8.4.1	DONATIVOS A FIDEICOMISO ESTATALES	0.00	0.00
5.2.8.5	DONATIVOS INTERNACIONALES	0.00	0.00
2.8.5.1	DONATIVO A FIDEICOMISO INTERNACIONALES	0.00	0.00
3.2.9	TRANSFERENCIAS AL EXTERIOR	0.00	0.00
5.2.9.1	TRANSFERENCIAS AL EXTERIOR A GOBIERNOS EXTRANJEROS Y ORGANISMOS INTERNACIONALES	0.00	0.00
5.2.9.1.1	TRANSFERENCIAS P/GOBIERNOS EXTRANJEROS	0.00	0.00
5.2.9.1.2	TRANSFERENCIA P/ORG. INTERNACIONALES	0.00	0.00
5.2.9.2	TRANSFERENCIAS AL SECTOR PRIVADO EXTERNO	0.00	0.00
5.2.9.2.1	TRANSF. P/EL SECTOR PRIVADO EXTERNO	0.00	0.00
5.3	PARTICIPACIONES Y APORTACIONES	0.00	0.00
5.3.1	PARTICIPACIONES	0.00	0.00
5.3.1.1	PARTICIPACIONES DE LA FEDERACIÓN A ENTIDADES FEDERATIVAS Y MUNICIPIOS	0.00	0.00
5.3.1.1.1	FONDO GENERAL DE PARTICIPACIONES	0.00	0.00
5.3.1.1.2	FONDO DE FOMENTO MUNICIPAL	0.00	0.00
5.3.1.1.3	OTROS CONCEPTOS PART.D/L FED.ENTID. FED.	0.00	0.00
5.3.1.1.4	OTROS CONCEPTOS PART.D/L FEDER.A MUNICIPIOS	0.00	0.00
5.3.1.1.5	CONVENIOS DE COLABORACIÓN ADMINISTRATIVA	0.00	0.00
5.3.1.2	PARTICIPACIONES DE LAS ENTIDADES FEDERATIVAS A LOS MUNICIPIOS	0.00	0.00
5.3.1.2.1	PARTIC.D/LAS ENTID. FEDER. A LOS MPEIOS	0.00	0.00
5.3.2	APORTACIONES	0.00	0.00
5.3.2.1	APORTACIONES DE LA FEDERACIÓN A ENTIDADES FEDERATIVAS Y MUNICIPIOS	0.00	0.00
5.3.2.1.1	APORTACIONES D/L FEDER.A/LAS ENTID.FED.	0.00	0.00
5.3.2.1.2	APORTACIONES D/L FED. A MUNICIPIOS	0.00	0.00
5.3.2.1.3	APORT.PREV.LEY.DECL.A/SIST.PROT.SOCIAL	0.00	0.00
5.3.2.1.4	APORT.PREV.LEY.DECL.COMP.ENT.FED.Y MPEIOS	0.00	0.00
5.3.2.2	APORTACIONES DE LAS ENTIDADES FEDERATIVAS A LOS MUNICIPIOS	0.00	0.00
5.3.2.2.1	APORTACIONES D/L ENTID.FED. A LOS MPEIOS	0.00	0.00
5.3.3	CONVENIOS DE REASIGNACIÓN	0.00	0.00
5.3.3.1	CONVENIOS DE REASIGNACIÓN	0.00	0.00
5.3.3.1.1	CONVENIOS DE DESCENTRALIZACIÓN Y OTROS	0.00	0.00
5.3.3.2	CONVENIOS DE DESCENTRALIZACIÓN	0.00	0.00
5.3.3.2.1	OTROS CONVENIOS	0.00	0.00
5.3.3.2.2	CONVENIOS, COMISIONES Y OTROS GASTOS DE LA DEUDA PÚBLICA	0.00	0.00
5.4	INTERESES DE LA DEUDA PÚBLICA	0.00	0.00
5.4.1	INTERESES DE LA DEUDA PÚBLICA INTERNA	0.00	0.00
5.4.1.1	INTERESES DE LA DEUDA PÚBLICA INTERNA	0.00	0.00
5.4.1.1.1	INTERESES DEUDA INT.C/INSTIT.D/CRÉD.	0.00	0.00
5.4.1.1.2	INTERESES DERIV.D/L COLOC.D/TÍTUL.Y VAL.	0.00	0.00
5.4.1.1.3	INTERESES P/ARREND.FINAN.NACIONALES	0.00	0.00
5.4.1.2	INTERESES DE LA DEUDA PÚBLICA EXTERNA	0.00	0.00
5.4.1.2.1	INTERESES D/L DEUDA EXT.C/INSTIT.D/CRÉD.	0.00	0.00
5.4.1.2.2	INTERESES DEUDA C/ORG.FINAN.INTERN.	0.00	0.00
5.4.1.2.3	INTERESES DE LA DEUDA BILATERAL	0.00	0.00
5.4.1.2.4	INTERESES DERIV.COLOC.TÍTUL.Y VAL.EXT.	0.00	0.00
5.4.1.2.5	INTERESES P/ARREND.FINAN.INTERNAC.	0.00	0.00
5.4.2	COMISIONES DE LA DEUDA PÚBLICA	0.00	0.00



XALTOCAN
 GOBIERNO MUNICIPAL
RESIDENCIA MUNICIPAL

GOBIERNO MUNICIPAL
 2021-2024

MUNICIPIO DE XALTOCAN TLAXCALA
 NOTAS AL ESTADO DE ACTIVIDADES
 Al 30 de Noviembre de 2022
 (Cifras en pesos)

000031



TESORERÍA MUNICIPAL
 AGUINALDANTE DE
 XALTOCAN TLAXCALA

5.4.2.1	COMISIONES DE LA DEUDA PÚBLICA INTERNA	0.00	0.00
5.4.2.1.1	COMISIONES DE LA DEUDA PÚBLICA INTERNA	0.00	0.00
5.4.2.2	COMISIONES DE LA DEUDA PÚBLICA EXTERNA	0.00	0.00
5.4.2.2.1	COMISIONES DE LA DEUDA PÚBLICA EXTERNA	0.00	0.00
5.4.3	GASTOS DE LA DEUDA PÚBLICA	0.00	0.00
5.4.3.1	GASTOS DE LA DEUDA PÚBLICA INTERNA	0.00	0.00
5.4.3.1.1	GASTOS DE LA DEUDA PÚBLICA INTERNA	0.00	0.00
5.4.3.2	GASTOS DE LA DEUDA PÚBLICA EXTERNA	0.00	0.00
5.4.3.2.1	GASTOS DE LA DEUDA PÚBLICA EXTERNA	0.00	0.00
5.4.4	COSTO POR COBERTURAS	0.00	0.00
5.4.4.1	COSTO POR COBERTURAS	0.00	0.00
5.4.4.1.1	COSTOS POR COBERTURAS	0.00	0.00
5.4.5	APOYOS FINANCIEROS	0.00	0.00
5.4.5.1	APOYOS FINANCIEROS A INTERMEDIARIOS	0.00	0.00
5.4.5.1.1	APOYOS A INTERMEDIARIOS FINANCIEROS	0.00	0.00
5.4.5.2	APOYO FINANCIEROS A AHORRADORES Y	0.00	0.00
5.4.5.2.1	DEUDORES DEL SISTEMA FINANCIERO NACIONAL	0.00	0.00
5.5	APOYOS A AHORR.Y DEUD.D/SIST.FINAN.NAC.	0.00	0.00
5.5.1	OTROS GASTOS Y PERDIDAS EXTRAORDINARIAS	0.00	0.00
	ESTIMACIONES, DEPRECIACIONES,		
	DETERIOROS, OBSOLESCENCIA Y		
5.5.1.1	AMORTIZACIONES	0.00	0.00
5.5.1.2	ESTIMACIONES POR PÉRDIDA O DETERIORO DE	0.00	0.00
	ACTIVOS CIRCULANTES		
5.5.1.3	ESTIMACIONES POR PÉRDIDA O DETERIORO DE	0.00	0.00
	ACTIVO NO CIRCULANTE		
5.5.1.3.1	DEPRECIACIÓN DE BIENES INMUEBLES	0.00	0.00
5.5.1.3.2	TERRENOS	0.00	0.00
5.5.1.3.3	VIVIENDAS	0.00	0.00
5.5.1.3.4	EDIFICIOS NO RESIDENCIALES	0.00	0.00
5.5.1.4	OTROS BIENES INMUEBLES	0.00	0.00
5.5.1.4.1	DEPRECIACIÓN DE INFRAESTRUCTURA	0.00	0.00
5.5.1.4.2	INFRAESTRUCTURA CARRETERA	0.00	0.00
5.5.1.4.3	INFRAESTRUCTURA FERROVIARIA Y MULTIMODAL	0.00	0.00
5.5.1.4.4	INFRAESTRUCTURA PORTUARIA	0.00	0.00
5.5.1.4.5	INFRAESTRUCTURA AEROPORTUARIA	0.00	0.00
5.5.1.4.6	INFRAESTRUCTURA DE TELECOMUNICACIONES	0.00	0.00
	INFRA. DE AGUA POTABLE, SANEAM.HIDROAG.		
	Y CTRL DE INUNDAC.		
5.5.1.4.7	INFRAESTRUCTURA ELÉCTRICA	0.00	0.00
5.5.1.4.8	INFRAESTRUCTURA DE PRODUCCIÓN DE	0.00	0.00
	HIDROCARBUROS		
5.5.1.4.9	INFRAEST. DE REFIN, GAS Y PETROQUIMICA	0.00	0.00
5.5.1.5	DEPRECIACIÓN DE BIENES MUEBLES	0.00	0.00
5.5.1.5.1	MUEBLES DE OFICINA Y ESTANTERÍA	0.00	0.00
5.5.1.5.2	MUEBLES EXCEPTO DE OFICINA Y ESTANTERÍA	0.00	0.00
5.5.1.5.3	BIENES ARTÍSTICOS, CULT.Y CIENTÍFICOS	0.00	0.00
5.5.1.5.4	OBJETOS DE VALOR	0.00	0.00
5.5.1.5.5	EQUIPO DE COMP.Y D/TECN.D/LA INFORMACIÓN	0.00	0.00
5.5.1.5.6	OTROS MOBILIARIOS Y EQPOS DE ADMÓN	0.00	0.00
5.5.1.5.7	EQUIPOS Y APARATOS AUDIOVISUALES	0.00	0.00
5.5.1.5.8	APARATOS DEPORTIVOS	0.00	0.00
5.5.1.5.9	CÁMARAS FOTOGRAFICAS Y DE VIDEO	0.00	0.00
5.5.1.5.10	OTRO MOBILIARIO Y EQPO EDUC.Y RECREATIVO	0.00	0.00
5.5.1.5.11	EQUIPO MÉDICO Y DE LABORATORIO	0.00	0.00
5.5.1.5.12	INSTRUMENTAL MÉDICO Y DE LABORATORIO	0.00	0.00
5.5.1.5.13	VEHÍCULOS Y EQUIPO TERRESTRE	0.00	0.00
5.5.1.5.14	CARROCERÍAS Y REMOLQUES	0.00	0.00

5.5.1.5.15	EQUIPO AEROSPACIAL	0.00	0.00
5.5.1.5.16	EQUIPO FERROVIARIO	0.00	0.00
5.5.1.5.17	EMBARCACIONES	0.00	0.00
5.5.1.5.18	OTROS EQUIPOS DE TRANSPORTE	0.00	0.00
5.5.1.5.19	EQUIPO DE DEFENSA Y SEGURIDAD	0.00	0.00
5.5.1.5.20	MAQUINARIA Y EQUIPO AGROPECUARIO	0.00	0.00
5.5.1.5.21	MAQUINARIA Y EQUIPO INDUSTRIAL	0.00	0.00
5.5.1.5.22	MAQUINARIA Y EQUIPO DE CONSTRUCCIÓN	0.00	0.00
5.5.1.5.23	SIST.AIRE ACOND.CALEF.Y REF.IND.Y COM.	0.00	0.00
5.5.1.5.24	EQUIPO DE COMUN.Y TELECOMUNICACIÓN	0.00	0.00
5.5.1.5.25	EQPOS D/GENER.ELECT.APAR.Y ACCES.ELECT.	0.00	0.00
5.5.1.5.26	HERRAMIENTAS Y MÁQUINAS - HERRAMIENTA	0.00	0.00
5.5.1.5.27	OTROS EQUIPOS	0.00	0.00
5.5.1.6	DETERIORO DE LOS ACTIVOS BIOLÓGICOS	0.00	0.00
5.5.1.6.1	BOVINOS	0.00	0.00
5.5.1.6.2	PORCINOS	0.00	0.00
5.5.1.6.3	AVES	0.00	0.00
5.5.1.6.4	OVINOS Y CAPRINOS	0.00	0.00
5.5.1.6.5	PECES Y ACUICULTURA	0.00	0.00
5.5.1.6.6	EQUINOS	0.00	0.00
5.5.1.6.7	ESPECIES MENORES Y DE ZOOLOGICO	0.00	0.00
5.5.1.6.8	ÁRBOLES Y PLANTAS	0.00	0.00
5.5.1.6.9	OTROS ACTIVOS BIOLÓGICOS	0.00	0.00
5.5.1.7	AMORTIZACIÓN DE ACTIVOS INTANGIBLES	0.00	0.00
5.5.1.7.1	SOFTWARE	0.00	0.00
5.5.1.7.2	PATENTES	0.00	0.00
5.5.1.7.3	MARCAS	0.00	0.00
5.5.1.7.4	DERECHOS	0.00	0.00
5.5.1.7.5	CONCESIONES	0.00	0.00
5.5.1.7.6	FRANQUICIAS	0.00	0.00
5.5.1.7.7	LICENCIAS INFORMÁTICAS E INTELECTUALES	0.00	0.00
5.5.1.7.8	LICENCIAS INDUSTRIALES, COMERC.Y OTRAS	0.00	0.00
5.5.1.7.9	OTROS ACTIVOS INTANGIBLES	0.00	0.00
5.5.1.8	DISMINUCIÓN DE BIENES POR PÉRDIDA, OBSOLESCENCIA Y DETERIORO	0.00	0.00
5.5.2	PROVISIONES	0.00	0.00
5.5.2.1	PROVISIONES DE PASIVOS A CORTO PLAZO	0.00	0.00
5.5.2.2	PROVISIONES DE PASIVOS A LARGO PLAZO	0.00	0.00
5.5.3	DISMINUCIÓN DE INVENTARIOS	0.00	0.00
5.5.3.1	DISMINUCIÓN DE INVENTARIOS DE MERCANCIAS PARA VENTA	0.00	0.00
5.5.3.2	DISMINUCIÓN DE INVENTARIOS DE MERCANCIAS TERMINADAS	0.00	0.00
5.5.3.3	DISMINUCIÓN DE INVENTARIOS DE MERCANCIAS EN PROCESO DE ELABORACIÓN	0.00	0.00
5.5.3.4	DISMINUCIÓN DE INVENTARIOS DE MATERIAS PRIMAS, MATERIALES Y SUMINISTROS PARA PRODUCCIÓN	0.00	0.00
5.5.3.5	DISMINUCIÓN DE ALMACÉN DE MATERIALES Y SUMINISTROS DE CONSUMO	0.00	0.00
5.5.4	AUMENTO POR INSUFICIENCIA DE ESTIMACIONES POR PÉRDIDA O DETERIORO U OBSOLESCENCIA	0.00	0.00
5.5.4.1	AUMENTO POR INSUFICIENCIA DE ESTIMACIONES POR PÉRDIDA O DETERIORO U OBSOLESCENCIA	0.00	0.00
5.5.5	AUMENTO POR INSUFICIENCIA DE PROVISIONES	0.00	0.00
5.5.5.1	AUMENTO POR INSUFICIENCIA DE PROVISIONES	0.00	0.00



XALTOCAN
Ayuntamiento Municipal
AYUNTAMIENTO MUNICIPAL

000033

MUNICIPIO DE XALTOCAN TLAXCALA
NOTAS AL ESTADO DE ACTIVIDADES
Al 30 de Noviembre de 2022
(Cifras en pesos)



5.5.9	OTROS GASTOS	0.00	0.00
5.5.9.1	GASTOS DE EJERCICIOS ANTERIORES	0.00	0.00
5.5.9.2	PÉRDIDAS POR RESPONSABILIDADES	0.00	0.00
5.5.9.3	BONIFICACIONES Y DESCUENTOS OTORGADOS	0.00	0.00
5.5.9.4	DIFERENCIAS POR TIPO DE CAMBIO NEGATIVAS	0.00	0.00
5.5.9.5	DIFERENCIAS DE COTIZACIONES NEGATIVAS EN VALORES NEGOCIABLES	0.00	0.00
5.5.9.6	RESULTADO POR POSICIÓN MONETARIA	0.00	0.00
5.5.9.7	PÉRDIDAS POR PARTICIPACIÓN PATRIMONIAL	0.00	0.00
5.5.9.8	DIFERENCIAS POR REESTRUCTURACIÓN DE DEUDA PÚBLICA NEGATIVAS	0.00	0.00
5.5.9.9	OTROS GASTOS VARIOS	0.00	0.00
5.6	INVERSIÓN PÚBLICA	0.00	0.00
5.6.1	INVERSION PUBLICA NO CAPITALIZABLE	0.00	0.00
5.6.1.1	CONSTRUCCION EN BIENES NO CAPITALIZABLE	0.00	0.00
	TOTAL	33,520,129.20	100.00

Bajo protesta de decir verdad declaramos que los Estados Financieros y sus notas,
son razonablemente correctos y son responsabilidad del emisor.

MED. JOSE LUIS HERNANDEZ VAZQUEZ
PRESIDENTE MUNICIPAL

C.F.I. ARTURO LOZANO SALDAÑA
TESORERO MUNICIPAL

C. ARACELI PEREZ LOZANO
SINDICO MUNICIPAL



MUNICIPIO DE XALTOCAN TLAXCALA

000034

NOTAS AL ESTADO DE VARIACIÓN EN LA HACIENDA PÚBLICA/PATRIMONIO
Al 30 de Noviembre de 2022
(Cifras en pesos)



VPH-01 PATRIMONIO CONTRIBUIDO:		Saldo Inicial	Variación	Saldo Final	Tipo	Naturaleza
Cuenta	Nombre de la Cuenta					
3.1.1.1	AFORTACIONES	10,427,419.83	0.00	10,427,419.83		
3.1.1.2	DONACIONES DE CAPITAL	0.00	0.00	0.00		
3.1.1.3	ACTUALIZACIÓN DE LA HACIENDA PÚBLICA/PATRIMONIO	0.00	0.00	0.00		
	TOTAL	10,427,419.83	0.00	10,427,419.83		
VPH-02 PATRIMONIO GENERADO:		Saldo Inicial	Variación	Saldo Final	Procedencia	
Cuenta	Nombre de la Cuenta					
3.2.1	RESULTADOS DEL EJERCICIO (AHORRO/ DESAHORRO)	-2,114,009.57	16,639,096.52	14,525,086.95		
3.2.2	RESULTADOS DE EJERCICIOS ANTERIORES	12,246,005.19	-2,114,596.75	10,131,408.44		
3.2.3	REVALUOS	0.00	0.00	0.00		
3.2.3.1	REVALUO DE BIENES INMUEBLES	0.00	0.00	0.00		
3.2.3.2	REVALUO DE BIENES MUEBLES	0.00	0.00	0.00		
3.2.3.3	REVALUO DE BIENES INTANGIBLES	0.00	0.00	0.00		
3.2.3.9	OTROS REVALUOS	0.00	0.00	0.00		
3.2.4	RESERVAS	0.00	0.00	0.00		
3.2.4.1	RESERVAS DE PATRIMONIO	0.00	0.00	0.00		
3.2.4.2	RESERVAS TERRITORIALES	0.00	0.00	0.00		
3.2.4.3	RESERVAS POR CONTINGENCIAS	0.00	0.00	0.00		
3.2.5	RECTIFICACIONES DE RESULTADOS DE EJERCICIOS ANTERIORES	0.00	0.00	0.00		
3.2.5.1	CAMBIO EN POLÍTICAS CONTABLES	0.00	0.00	0.00		
3.2.5.2	CAMBIO POR ERRORES CONTABLES	0.00	0.00	0.00		
	TOTAL	10,131,995.62	14,524,499.77	24,656,495.39		

Bajo protesta de decir verdad declaramos que los Estados Financieros y sus notas, son razonablemente correctos y son responsabilidad del emisor.

MED. JOSE LUIS HERNANDEZ VAZQUEZ
PRESIDENTE MUNICIPAL

C.F.I. ARTURO LOZANO SALDAÑA
TESORERO MUNICIPAL

C. ABACELI PEREZ LOZANO
SINDICO MUNICIPAL

NOTAS AL ESTADO DE FLUJOS DE EFECTIVO
Al 30 de Noviembre de 2022
(Cifras en pesos)



Concepto	2022	2021
1.1.1.1 EFECTIVO	87,425.36	17,393.50
1.1.1.2 BANCOS/TESORERÍA	2,973,788.15	387,940.56
1.1.1.3 BANCOS/DEPENDENCIAS Y OTROS	0.00	0.00
1.1.1.4 INVERSIONES TEMPORALES (HASTA 3 MESES)	0.00	0.00
1.1.1.5 FONDOS CON AFECTACIÓN ESPECÍFICA	0.00	0.00
1.1.1.6 DEPÓSITOS DE FONDOS DE TERCEROS EN GARANTÍA Y/O ADMINISTRACIÓN	0.00	0.00
1.1.1.9 OTROS EFECTIVOS Y EQUIVALENTES	0.00	0.00
1.1.1 TOTAL	3,061,213.51	405,334.06

EFE-01 FLUJO DE EFECTIVO:

EFE-02 APLICACIÓN DE EFECTIVO POR ACTIVIDADES DE INVERSIÓN:

Concepto	Adquisición	Pagos
1.2.3 BIENES INMUEBLES, INFRAESTRUCTURA Y CONSTRUCCIONES EN PROCESO	13,031,317.84	11,121,296.54
1.2.3.1 TERRENOS	0.00	0.00
1.2.3.2 VIVIENDAS	0.00	0.00
1.2.3.3 EDIFICIOS NO HABITACIONALES	0.00	0.00
1.2.3.4 INFRAESTRUCTURA	0.00	0.00
1.2.3.5 CONSTRUCCIONES EN PROCESO EN BIENES DE DOMINIO PÚBLICO	12,544,764.54	10,634,743.24
1.2.3.6 CONSTRUCCIONES EN PROCESO EN BIENES PROPIOS	486,553.30	486,553.30
1.2.3.9 OTROS BIENES INMUEBLES	0.00	0.00
1.2.4 BIENES MUEBLES	195,458.79	195,458.79
1.2.4.1 MOBILIARIO Y EQUIPO DE ADMINISTRACIÓN	97,576.78	97,576.78
1.2.4.2 MOBILIARIO Y EQUIPO EDUCACIONAL Y RECREATIVO	0.00	0.00
1.2.4.3 EQUIPO E INSTRUMENTAL MÉDICO Y DE LABORATORIO	0.00	0.00
1.2.4.4 VEHICULOS Y EQUIPO DE TRANSPORTE	60,320.00	60,320.00
1.2.4.5 EQUIPO DE DEFENSA Y SEGURIDAD	37,562.01	37,562.01
1.2.4.6 MAQUINARIA, OTROS EQUIPOS Y HERRAMIENTAS	0.00	0.00
1.2.4.7 COLECCIONES, OBRAS DE ARTE Y OBJETOS VALIOSOS	0.00	0.00
1.2.4.8 ACTIVOS BIOLÓGICOS	0.00	0.00
1.2.5 ACTIVOS INTANGIBLES	0.00	0.00
1.2.5.1 SOFTWARE	0.00	0.00
1.2.5.2 PATENTES, MARCAS Y DERECHOS	0.00	0.00
1.2.5.3 CONCESIONES Y FRANQUICIAS	0.00	0.00
1.2.5.4 LICENCIAS	0.00	0.00
1.2.5.9 OTROS ACTIVOS INTANGIBLES	0.00	0.00
TOTAL DE APLICACIÓN DE EFECTIVO POR ACTIVIDADES DE INVERSIÓN	13,226,776.63	11,316,755.33

NOTAS AL ESTADO DE FLUJOS DE EFECTIVO
Al 30 de Noviembre de 2022
(Cifras en pesos)



GOBIERNO MUNICIPAL
2021-2024



EFE-03 CONCILIACIÓN DE LOS FLUJOS DE EFECTIVO NETOS DE LAS ACTIVIDADES DE OPERACIÓN:
Concepto 2022 2021

3.2.1	RESULTADOS DEL EJERCICIO (AHORRO/ DESAHORRO)	14,525,086.95	-2,114,009.57
	(+) MOVIMIENTOS DE PARTIDAS QUE NO AFECTAN AL EFECTIVO	191,128.91	16,511,698.26
5.4	INTERESES, COMISIONES Y OTROS GASTOS DE LA DEUDA PUBLICA	0.00	0.00
5.5	OTROS GASTOS Y PERDIDAS EXTRAORDINARIAS	0.00	0.00
5.6	INVERSIÓN PÚBLICA	0.00	16,530,838.26
2.1.1.1	INCREMENTOS EN CUENTAS POR PAGAR DE ACTIVIDADES DE OPERACIÓN	191,128.91	-19,140.00
	(-) MOVIMIENTOS DE PARTIDAS QUE NO AFECTAN AL EFECTIVO	25.37	34.07
4.X	INGRESOS DE OPERACIÓN NO PRESUPUESTARIOS	0.00	34.07
1x,5x	GASTOS DE OPERACIÓN NO CONTABLES	0.00	0.00
1.1.2	INCREMENTOS EN CUENTAS POR COBRAR DE ACTIVIDADES DE OPERACIÓN	25.37	0.00
	(=) FLUJOS DE EFECTIVO NETOS DE LAS ACTIVIDADES DE OPERACIÓN	14,716,190.49	14,397,654.62

Bajo protesta de decir verdad declaramos que los Estados Financieros y sus notas,
son razonablemente correctos y son responsabilidad del emisor.

MED. JOSE LUIS HERNANDEZ VAZQUEZ
PRESIDENTE MUNICIPAL

C.F.I. ARTURO LOZANO SALDAÑA
TESORERO MUNICIPAL

C. ARACELI PEREZ LOZANO
SINDICO MUNICIPAL

000037

MUNICIPIO DE XALTOCAN TLAXCALA

CONCILIACIÓN

Correspondiente Del 1 de Enero al 30 de Noviembre de 2022
(Cifras en pesos)



CONCILIACIÓN ENTRE LOS INGRESOS PRESUPUESTARIOS Y CONTABLES:

1. Total de Ingresos Presupuestarios	48,045,216.15
2. Más ingresos contables no presupuestarios	0.00
INGRESOS FINANCIEROS	0.00
INCREMENTO POR VARIACIÓN DE INVENTARIOS	0.00
DISMINUCIÓN DEL EXCESO DE ESTIMACIONES	0.00
POR PÉRDIDA O DETERIORO U OBSOLESCENCIA	0.00
DISMINUCIÓN DEL EXCESO DE PROVISIONES	0.00
OTROS INGRESOS Y BENEFICIOS VARIOS	0.00
OTROS INGRESOS CONTABLES NO	0.00
PRESUPUESTARIOS	0.00
3. Menos ingresos presupuestarios no contables	0.00
APROVECHAMIENTOS PATRIMONIALES	0.00
INGRESOS DERIVADOS DE FINANCIAMIENTOS	0.00
OTROS INGRESOS PRESUPUESTARIOS NO	0.00
CONTABLES	0.00
4. Total de Ingresos Contables (4 = 1 + 2 - 3)	48,045,216.15

000038

MUNICIPIO DE XALTOCAN TLAXCALA

CONCILIACIÓN

Correspondiente Del 1 de Enero al 30 de Noviembre de 2022
(Cifras en pesos)



COMISIÓN MUNICIPAL
2021-2024

ESTADOS UNIDOS MEXICANOS
TESORERÍA MUNICIPAL
AYUNTAMIENTO DE
XALTOCAN TLAX
2021-2024

CONCILIACIÓN ENTRE LOS EGRESOS PRESUPUESTARIOS Y LOS GASTOS CONTABLES:

1. Total de egresos presupuestarios	46,746,905.83
2. Menos egresos presupuestarios no contables	13,226,776.63
2.1 MAT. PRIMAS Y MAT. D/PROD.Y COMERC.	0.00
2.2 MATERIALES Y SUMINISTROS	0.00
2.3 MOBILIARIO Y EQUIPO DE ADMINISTRACIÓN	97,576.78
2.4 MOBILIARIO Y EQPO EDUC.Y RECREATIVO	0.00
2.5 EQUIPO E INSTRUMENTAL MÉD.Y D/LAB.	60,320.00
2.6 VEHÍCULOS Y EQUIPO DE TRANSPORTE	37,562.01
2.7 EQUIPO DE DEFENSA Y SEGURIDAD	0.00
2.8 MAQUINARIA, OTROS EQUIPOS Y HERRAMIENTAS	0.00
2.9 ACTIVOS BIOLÓGICOS	0.00
2.10 BIENES INMUEBLES	0.00
2.11 ACTIVOS INTANGIBLES	12,544,764.54
2.12 OBRA PÚBLICA E/BIENES D/DOMINIO PÚB.	486,553.30
2.13 OBRA PÚBLICA EN BIENES PROPIOS	0.00
2.14 ACCIONES Y PARTICIPACIONES DE CAPITAL	0.00
2.15 COMPRA DE TÍTULOS Y VALORES	0.00
2.16 CONCESIÓN DE PRÉSTAMOS	0.00
2.17 INVERSIONES E/FID.MAND.Y OTROS ANÁLOGOS	0.00
2.18 PROVISIONES P/CONT.Y OTR EROG.ESPEC.	0.00
2.19 AMORTIZACIÓN DE LA DEUDA PÚBLICA	0.00
2.20 ADEUDOS DE EJERC.FISC.ANTER. (ADEFAS)	0.00
2.21 OTROS EGRESOS PRESUPUESTARIOS NO CONTABLES	0.00
3. Más gastos contables no presupuestarios	0.00
3.1 ESTIMACIONES, DEPRECIACIONES, DETERIOROS, OBSOLESCENCIA Y AMORTIZACIONES	0.00
3.2 PROVISIONES	0.00
3.3 DISMINUCIÓN DE INVENTARIOS	0.00
3.4 AUMENTO POR INSUFICIENCIA DE ESTIMACIONES POR PÉRDIDA O DETERIORO U OBSOLESCENCIA	0.00
3.5 AUMENTO POR INSUFICIENCIA DE PROVISIONES	0.00
3.6 OTROS GASTOS	0.00
3.7 OTROS GASTOS CONTABLES NO PRESUPUESTARIOS	0.00
4. Total de Gastos Contables (4 = 1 - 2 + 3)	33,520,129.20

Bajo protesta de decir verdad declaramos que los Estados Financieros y sus notas, son razonablemente correctos y son responsabilidad del emisor.

MUNICIPIO DE XALTOCAN TLAXCALA

000039

CONCILIACIÓN
Correspondiente Del 1 de Enero al 30 de Noviembre de 2022
(Cifras en pesos)



XALTOCAN
MUNICIPALIDAD
PRINCIPAL
LUISE HERNANDEZ VAZQUEZ
PRESIDENTE MUNICIPAL

C. F. I. ARTURO LOZANO SALDAÑA
TESORERO MUNICIPAL

C. ARACELI PEREZ LOZANO
SINDICO MUNICIPAL





GOBIERNO MUNICIPAL
2021-2024



MUNICIPIO DE XALTOCAN TLAXCALA

000040

NOTAS DE MEMORIA
Al 30 de Noviembre de 2022
(Cifras en pesos)



ESTADOS UNIDOS MEXICANOS
TESORERÍA MUNICIPAL
AYUNTAMIENTO DE
XALTOCAN TLAX
2021-2024

MEM-01 CUENTAS DE ORDEN CONTABLES:

Cuenta	Nombre de la Cuenta	Saldo Inicial	Cargo	Abono	Saldo Final
7	CUENTAS DE ORDEN CONTABLES	0.00	0.00	0.00	0.00 (d)
7.1	VALORES	0.00	0.00	0.00	0.00 (d)
7.1.1	VALORES EN CUSTODIA	0.00	0.00	0.00	0.00 (d)
7.1.2	CUSTODIA DE VALORES	0.00	0.00	0.00	0.00 (a)
7.1.3	INSTRUMENTOS DE CRÉDITO PRESTADOS A FORMADORES DE MERCADO	0.00	0.00	0.00	0.00 (d)
7.1.4	PRÉSTAMO DE INSTRUMENTOS DE CRÉDITO A FORMADORES DE MERCADO Y SU GARANTÍA	0.00	0.00	0.00	0.00 (a)
7.1.5	INSTRUMENTOS DE CRÉDITO RECIBIDOS EN GARANTÍA DE LOS FORMADORES DE MERCADO	0.00	0.00	0.00	0.00 (d)
7.1.6	GARANTÍA DE CRÉDITOS RECIBIDOS DE LOS FORMADORES DE MERCADO	0.00	0.00	0.00	0.00 (a)
7.2	EMISION DE OBLIGACIONES	0.00	0.00	0.00	0.00 (d)
7.2.1	AUTORIZACIÓN PARA LA EMISIÓN DE BONOS, TÍTULOS Y VALORES DE LA DEUDA PÚBLICA INTERNA	0.00	0.00	0.00	0.00 (d)
7.2.2	AUTORIZACIÓN PARA LA EMISIÓN DE BONOS, TÍTULOS Y VALORES DE LA DEUDA PÚBLICA EXTERNA	0.00	0.00	0.00	0.00 (d)
7.2.3	EMISIONES AUTORIZADAS DE LA DEUDA PÚBLICA INTERNA Y EXTERNA	0.00	0.00	0.00	0.00 (a)
7.2.4	SUSCRIPCIÓN DE CONTRATOS DE PRÉSTAMOS Y OTRAS OBLIGACIONES DE LA DEUDA PÚBLICA INTERNA	0.00	0.00	0.00	0.00 (d)
7.2.5	SUSCRIPCIÓN DE CONTRATOS DE PRÉSTAMOS Y OTRAS OBLIGACIONES DE LA DEUDA PÚBLICA EXTERNA	0.00	0.00	0.00	0.00 (d)
7.2.6	CONTRATOS DE PRÉSTAMOS Y OTRAS OBLIGACIONES DE LA DEUDA PÚBLICA INTERNA Y EXTERNA	0.00	0.00	0.00	0.00 (a)
7.3	AVALES Y GARANTÍAS	0.00	0.00	0.00	0.00 (d)
7.3.1	AVALES AUTORIZADOS	0.00	0.00	0.00	0.00 (d)
7.3.2	AVALES FIRMADOS	0.00	0.00	0.00	0.00 (a)
7.3.3	FIANZAS Y GARANTÍAS RECIBIDAS POR DEUDAS A COBRAR	0.00	0.00	0.00	0.00 (d)
7.3.4	FIANZAS Y GARANTÍAS RECIBIDAS	0.00	0.00	0.00	0.00 (a)
7.3.5	FIANZAS OTORGADAS PARA RESPALDAR OBLIGACIONES NO FISCALES DEL GOBIERNO	0.00	0.00	0.00	0.00 (d)
7.3.6	FIANZAS OTORGADAS DEL GOBIERNO PARA RESPALDAR OBLIGACIONES NO FISCALES	0.00	0.00	0.00	0.00 (a)
7.4	JUICIOS	0.00	0.00	0.00	0.00 (d)
7.4.1	DEMANDAS JUDICIAL EN PROCESO DE RESOLUCIÓN	0.00	0.00	0.00	0.00 (d)
7.4.2	RESOLUCIÓN DE DEMANDAS EN PROCESO JUDICIAL	0.00	0.00	0.00	0.00 (d)
7.5	INVERSION MEDIANTE PROYECTOS PARA PRESTACION DE SERVICIOS (PPS) Y SIMILARES	0.00	0.00	0.00	0.00 (d)
7.5.1	CONTRATOS PARA INVERSIÓN MEDIANTE PROYECTOS PARA PRESTACIÓN DE SERVICIOS (PPS) Y SIMILARES	0.00	0.00	0.00	0.00 (d)
7.5.2	INVERSIÓN PÚBLICA CONTRATADA MEDIANTE PROYECTOS PARA PRESTACIÓN DE SERVICIOS (PPS) Y SIMILARES	0.00	0.00	0.00	0.00 (a)
7.6	BIENES EN CONCESIONADOS O EN COMODATO	0.00	0.00	0.00	0.00 (d)
7.6.1	BIENES BAJO CONTRATO EN CONCESIÓN	0.00	0.00	0.00	0.00 (d)
7.6.2	CONTRATO DE CONCESIÓN POR BIENES	0.00	0.00	0.00	0.00 (a)

NOTAS DE MEMORIA
Al 30 de Noviembre de 2022
(Cifras en pesos)



Cuenta	Nombre de la Cuenta	Saldo Inicial	Cargo	Abono	Saldo Final
7.6.3	BIENES BAJO CONTRATO EN COMODATO	0.00	0.00	0.00	0.00 (d)
7.6.4	CONTRATO DE COMODATO POR BIENES	0.00	0.00	0.00	0.00 (a)
7.X	BIENES ARQUEOLÓGICOS, ARTÍSTICOS E HISTÓRICOS	0.00	0.00	0.00	0.00 (d)
7.X.1	BIENES ARQUEOLÓGICOS EN CUSTODIA	0.00	0.00	0.00	0.00 (d)
7.X.2	CUSTODIA DE BIENES ARQUEOLÓGICOS	0.00	0.00	0.00	0.00 (a)
7.X.3	BIENES ARTÍSTICOS EN CUSTODIA	0.00	0.00	0.00	0.00 (d)
7.X.4	CUSTODIA DE BIENES ARTÍSTICOS	0.00	0.00	0.00	0.00 (a)
7.X.5	BIENES HISTÓRICOS EN CUSTODIA	0.00	0.00	0.00	0.00 (d)
7.X.6	CUSTODIA DE BIENES HISTÓRICOS	0.00	0.00	0.00	0.00 (a)
MEM-02 CUENTAS DE ORDEN PRESUPUESTARIAS:					
Cuenta	Nombre de la Cuenta	Saldo Inicial	Cargo	Abono	Saldo Final
8	CUENTAS DE ORDEN PRESUPUESTARIAS	0.00	366,418,134.58	366,418,134.58	0.00 (d)
8.1	LEY DE INGRESOS	0.00	138,532,746.93	138,532,746.93	0.00 (a)
8.1.1	LEY DE INGRESOS ESTIMADA	0.00	42,442,340.00	0.00	42,442,340.00 (d)
8.1.2	LEY DE INGRESOS POR EJECUTAR	0.00	48,045,216.15	42,442,340.00	-5,602,876.15 (a)
8.1.3	MODIFICACIONES A LA LEY DE INGRESOS ESTIMADA	0.00	0.00	0.00	0.00 (d)
8.1.4	LEY DE INGRESOS DEVENGADA	0.00	48,045,190.78	48,045,216.15	25.37 (a)
8.1.5	LEY DE INGRESOS RECAUDADA	0.00	0.00	48,045,190.78	48,045,190.78 (a)
8.2	PRESUPUESTO DE EGRESOS	0.00	227,885,387.65	227,885,387.65	0.00 (d)
8.2.1	PRESUPUESTO DE EGRESOS APROBADO	0.00	0.00	42,442,340.00	42,442,340.00 (a)
8.2.2	PRESUPUESTO DE EGRESOS POR EJERCER	0.00	42,442,340.00	46,746,905.83	-4,304,565.83 (d)
8.2.3	MODIFICACIONES AL PRESUPUESTO DE EGRESOS APROBADO	0.00	0.00	0.00	0.00 (a)
8.2.4	PRESUPUESTO DE EGRESOS COMPROMETIDO	0.00	46,746,905.83	46,746,905.83	0.00 (d)
8.2.5	PRESUPUESTO DE EGRESOS DEVENGADO	0.00	46,746,905.83	47,303,480.37	-556,574.54 (d)
8.2.6	PRESUPUESTO DE EGRESOS EJERCIDO	0.00	47,303,480.37	44,645,755.62	2,657,724.75 (d)
8.2.7	PRESUPUESTO DE EGRESOS PAGADO	0.00	44,645,755.62	0.00	44,645,755.62 (d)

Bajo protesta de decir verdad declaramos que los Estados Financieros y sus notas,
son razonablemente correctos y son responsabilidad del emisor.



ROSELYA VAQUERO AL
MEM-2022 LUIS HERNANDEZ
PRESIDENTE MUNICIPAL
C. F. I. ARTURO LOZANO SALDANA
TESORERO MUNICIPAL

C. ARACELI PEREZ LOZANO
SINDICO MUNICIPAL



MUNICIPIO DE XALISCO, JALISCO

000042

ESTADO ANALÍTICO DEL ACTIVO
Del 1 de Enero al 30 de Noviembre de 2022
(Cifras en pesos)

GOBIERNO MUNICIPAL
2021-2024



Concepto	1 Saldo Inicial	2 Cargos del periodo	3 Abonos del periodo	4=(1+2-3) Saldo final	Variación del periodo 5=(4-1)
ACTIVO	22,118,370.24	126,936,136.41	110,313,091.69	38,741,414.96	16,623,044.72
ACTIVO CIRCULANTE	1,853,110.28	113,709,359.78	110,313,091.69	5,249,378.37	3,396,268.09
EFFECTIVO Y EQUIVALENTES	405,334.06	61,363,580.60	58,707,701.15	3,061,213.51	2,655,879.45
DERECHOS A RECIBIR EFECTIVO O EQUIVALENTES	1,431,916.91	52,345,779.18	51,605,390.54	2,172,305.55	740,388.64
DERECHOS A RECIBIR BIENES O SERVICIOS	7,507.31	0.00	0.00	7,507.31	0.00
INVENTARIOS	0.00	0.00	0.00	0.00	0.00
ALMACENES	8,352.00	0.00	0.00	8,352.00	0.00
ESTIMACIÓN POR PÉRDIDA O DETERIORO DE ACTIVOS CIRCULANTES	0.00	0.00	0.00	0.00	0.00
OTROS ACTIVOS CIRCULANTES	0.00	0.00	0.00	0.00	0.00
ACTIVO NO CIRCULANTE	20,265,259.96	13,226,776.63	0.00	33,492,036.59	13,226,776.63
INVERSIONES FINANCIERAS A LARGO PLAZO	0.00	0.00	0.00	0.00	0.00
DERECHOS A RECIBIR EFECTIVO O EQUIVALENTES A LARGO PLAZO	0.00	0.00	0.00	0.00	0.00
BIENES INMUEBLES, INFRAESTRUCTURA Y CONSTRUCCIONES EN PROCESO	6,039,343.86	13,031,317.84	0.00	19,070,661.70	13,031,317.84
BIENES MUEBLES	14,362,270.24	195,458.79	0.00	14,557,729.03	195,458.79
ACTIVOS INTANGIBLES	144,809.00	0.00	0.00	144,809.00	0.00
DEPRECIACIÓN, DETERIORO Y AMORTIZACIÓN ACUMULADA DE BIENES	-281,163.14	0.00	0.00	-281,163.14	0.00
ACTIVOS DIFERIDOS	0.00	0.00	0.00	0.00	0.00
ESTIMACIÓN POR PÉRDIDA O DETERIORO DE ACTIVOS NO CIRCULANTES	0.00	0.00	0.00	0.00	0.00
OTROS ACTIVOS NO CIRCULANTES	0.00	0.00	0.00	0.00	0.00

Bajo protesta de decir verdad declaramos que los Estados Financieros y sus notas, son razonablemente correctos y son responsabilidad del emisor.

MUNICIPIO DE XALTOCAN TLAXCALA

000043

ESTADO ANALÍTICO DEL ACTIVO
Del 1 de Enero al 30 de Noviembre de 2022
(Cifras en pesos)



XALTOCAN
Ayuntamiento de Xaltocan
PRESENCIA
MUNICIPAL

COMISARIO MUNICIPAL
2021-2024

MED. JOSE LUIS HERNANDEZ VAZQUEZ
PRESIDENTE MUNICIPAL

C.F.F.I. ARTURO LOZANO SALDAÑA
TESORERO MUNICIPAL

C. ARACELI PEREZ LOZANO
SINDICO MUNICIPAL



TESORERIA MUNICIPAL
AYUNTAMIENTO DE
XALTOCAN TLAX
2021-2024

000044

MUNICIPIO DE XALTOCAN TLAXCALA

ESTADO ANALÍTICO DE LA DEUDA Y OTROS PASIVOS
Del 1 de Enero al 30 de Noviembre de 2022
(Cifras en pesos)



DENOMINACIÓN DE LAS DEUDAS	Moneda de Contratación	Institución o País Acreedor	Saldo Inicial del Periodo	Saldo Final del Periodo
DEUDA PÚBLICA				
CORTO PLAZO				
DEUDA INTERNA				
Instituciones de Crédito			0.00	0.00
Títulos y Valores			0.00	0.00
Arrendamientos financieros			0.00	0.00
DEUDA EXTERNA				
Organismos Financieros Internacionales			0.00	0.00
Deuda Bilateral			0.00	0.00
Títulos y Valores			0.00	0.00
Arrendamientos Financieros			0.00	0.00
SUBTOTAL CORTO PLAZO			0.00	0.00
LARGO PLAZO				
DEUDA INTERNA				
Instituciones de Crédito			0.00	0.00
Títulos y Valores			0.00	0.00
Arrendamientos financieros			0.00	0.00
DEUDA EXTERNA				
Organismos Financieros Internacionales			0.00	0.00
Deuda Bilateral			0.00	0.00
Títulos y Valores			0.00	0.00
Arrendamientos Financieros			0.00	0.00
SUBTOTAL LARGO PLAZO			0.00	0.00
OTROS PASIVOS			1,558,954.79	3,657,499.74
TOTAL DEUDA Y OTROS PASIVOS			1,558,954.79	3,657,499.74

Bajo protesta de decir verdad declaramos que los Estados Financieros y sus notas, son razonablemente correctos y son responsabilidad del emisor.



C. F. I. ARTURO LOZANO SALDAÑA
TESORERO MUNICIPAL

C. ARACELI PEREZ LOZANO
SINDICO MUNICIPAL



Rubro de Ingresos	(1) Ingreso Estimado	(2) Ampliaciones y Reducciones	(3=1+2) Ingreso Modificado	(4) Ingreso Devengado	(5) Ingreso Recaudado	Diferencia (6=5-1)
IMPUESTOS	1,603,204.00	0.00	1,603,204.00	1,992,629.14	1,992,629.14	389,425.14
CUOTAS Y APORT. DE SEGURIDAD SOCIAL	0.00	0.00	0.00	0.00	0.00	0.00
CONTRIBUCIONES DE MEJORAS	50,696.00	0.00	50,696.00	39,100.17	39,100.17	-11,595.83
DERECHOS	1,234,859.00	0.00	1,234,859.00	2,576,365.97	2,576,365.97	1,341,506.97
PRODUCTOS	0.00	0.00	0.00	90,644.54	90,619.17	90,619.17
APROVECHAMIENTOS	0.00	0.00	0.00	0.00	0.00	0.00
INGRESOS POR VENTAS DE BIENES,	30,000.00	0.00	30,000.00	0.00	0.00	-30,000.00
PRESTACIÓN DE SERVICIOS Y OTROS INGRESOS	39,523,581.00	0.00	39,523,581.00	43,346,476.33	43,346,476.33	3,822,895.33
PARTICIPACIONES, APORTACIONES, CONVENIOS, INCENTIVOS DERIV. DE LA COLAB. FISCAL Y FONDOS DIST. DE APORT	0.00	0.00	0.00	0.00	0.00	0.00
TRANSFERENCIAS, ASIGNACIONES, SUBSIDIOS Y SUBVENCIÓNES, Y PENSIONES Y JUBILACIONES	0.00	0.00	0.00	0.00	0.00	0.00
INGRESOS DERIVADOS DE FINANCIAMIENTOS	0.00	0.00	0.00	0.00	0.00	0.00
TOTAL	42,442,340.00	0.00	42,442,340.00	48,045,216.15	48,045,190.78	5,602,850.78
Ingresos Excedentes						5,602,850.78

000045



Estado Analítico de Ingresos por Fuente de Financiamiento	(1) Ingreso Estimado	(2) Ampliaciones/ Reducciones	(3=1+2) Ingreso Modificado	(4) Ingreso Devengado	(5) Ingreso Recaudado	(6=5-1) Diferencia
INGRESOS DEL PODER EJECUTIVO FEDERAL O ESTATAL Y DE LOS MUNICIPIOS	42,412,340.00	0.00	42,412,340.00	48,045,216.15	48,045,190.78	5,632,850.78
IMPUESTOS	1,603,204.00	0.00	1,603,204.00	1,992,629.14	1,992,629.14	389,425.14
CUOTAS Y APORT. DE SEGURIDAD SOCIAL	50,696.00	0.00	50,696.00	39,100.17	39,100.17	-11,595.83
CONTRIBUCIONES DE MEJORAS	0.00	0.00	0.00	0.00	0.00	0.00
DERECHOS	1,234,859.00	0.00	1,234,859.00	2,576,365.97	2,576,365.97	1,341,506.97
PRODUCTOS	0.00	0.00	0.00	90,644.54	90,619.17	90,619.17
APROVECHAMIENTOS	0.00	0.00	0.00	0.00	0.00	0.00
PARTICIPACIONES, APORTACIONES, CONVENIOS, INCENTIVOS DERIV. DE LA COLAB. FISCAL Y FONDOS DIST. DE APORT	39,523,581.00	0.00	39,523,581.00	43,346,476.33	43,346,476.33	3,822,895.33
TRANSFERENCIAS, ASIGNACIONES, SUBSIDIOS Y SUBVENCIONES, Y PENSIONES Y JUBILACIONES	0.00	0.00	0.00	0.00	0.00	0.00
INGRESOS DE LOS ENTES PÚBLICOS DE LOS PODERES LEGISLATIVO Y JUDICIAL, DE LOS ORGANOS AUTÓNOMOS Y DEL SECTOR PARAESTATAL O PARAMUNICIPAL, ASÍ COMO DE LAS EMPRESAS PRODUCTIVAS DEL ESTADO	0.00	0.00	0.00	0.00	0.00	0.00
CUOTAS Y APORT. DE SEGURIDAD SOCIAL	0.00	0.00	0.00	0.00	0.00	0.00
PRODUCTOS	0.00	0.00	0.00	0.00	0.00	0.00
INGRESOS POR VENTAS DE BIENES, PRESTACIÓN DE SERVICIOS Y OTROS INGRESOS	0.00	0.00	0.00	0.00	0.00	0.00
TRANSFERENCIAS, ASIGNACIONES, SUBSIDIOS Y SUBVENCIONES, Y PENSIONES Y JUBILACIONES	0.00	0.00	0.00	0.00	0.00	0.00

000046



Estado Analítico de Ingresos por Fuente de Financiamiento	Ingreso Estimado (1)	Ampliaciones/Reducciones (2)	Ingreso Modificado (3=1+2)	Ingreso Devengado (4)	Ingreso Recaudado (5)	Diferencia (6=5-1)
INGRESOS DERIVADOS DE FINANCIAMIENTO	0.00	0.00	0.00	0.00	0.00	0.00
INGRESOS DERIVADOS DE FINANCIAMIENTOS	0.00	0.00	0.00	0.00	0.00	0.00
TOTAL	42,412,340.00	0.00	42,412,340.00	48,045,216.15	48,045,190.78	5,632,850.78
=====	=====	=====	=====	=====	=====	=====
INGRESOS Excedentes						5,632,850.78

Bajo protesta de decir verdad declaramos que los Estados Financieros y sus notas, son razonablemente correctos y son responsabilidad del emisor.



C.F.I. ARTURO LOZANO SALDANA
TESORERO MUNICIPAL

PRESIDENTE MUNICIPAL

C. ARACELI PEREZ LOZANO
SINDICO MUNICIPAL

000047



ESTADO ANALÍTICO DEL EJERCICIO DEL PRESUPUESTO DE EGRESOS
 CLASIFICACIÓN ADMINISTRATIVA
 Del 1 de Enero al 30 de Noviembre de 2022
 (Cifras en pesos)

MUNICIPIO DE XALTOCCAN TLAXCALA

Concepto	Egreso Aprobado (1)	Ampliaciones/Reducciones (2)	Egreso Modificado (3=1+2)	Egreso Devengado (4)	Egreso Pagado (5)	Subejercicio (6=3-4)
----------	---------------------	------------------------------	---------------------------	----------------------	-------------------	----------------------

3	SECTOR PUBLICO MUNICIPAL	42,442,340.00	0.00	42,442,340.00	44,645,755.83	-4,304,565.83
3.1	SECTOR PUBLICO NO FINANCIERO	42,442,340.00	0.00	42,442,340.00	44,645,755.83	-4,304,565.83
3.1.1	GOBIERNO GENERAL MUNICIPAL	42,442,340.00	0.00	42,442,340.00	44,645,755.83	-4,304,565.83
3.1.1.1	GOBIERNO MUNICIPAL	42,442,340.00	0.00	42,442,340.00	44,645,755.83	-4,304,565.83
000	RAMO GENERAL	0.00	0.00	0.00	19,658.52	-19,658.52
001	PRESIDENCIA	9,133,477.94	0.00	9,133,477.94	3,322,458.81	5,802,322.88
002	SINDICATURA	535,849.60	0.00	535,849.60	396,385.00	139,464.60
003	REGIDORES	1,998,628.80	0.00	1,998,628.80	1,787,143.65	205,833.65
004	TESORERIA	4,692,636.92	0.00	4,692,636.92	3,235,995.21	1,450,641.71
005	SECRETARIA H. AYUNTAMIENTO	665,438.40	0.00	665,438.40	730,169.93	-64,731.53
006	OBRAS PUBLICAS	6,818,106.37	0.00	6,818,106.37	6,753,947.28	-1,868,212.40
007	SEGURIDAD PUBLICA	4,885,837.90	0.00	4,885,837.90	4,561,120.64	273,217.60
008	SERVICIOS PUBLICOS MUNICIPALES	5,812,641.78	0.00	5,812,641.78	3,881,433.66	1,873,209.01
009	PROTECCION CIVIL	497,400.00	0.00	497,400.00	720,882.23	-223,482.23
010	DEPORTES	308,457.60	0.00	308,457.60	367,368.63	-58,911.03
011	CULTURA	202,910.40	0.00	202,910.40	258,647.41	-55,737.01
012	ECOLOGIA	194,884.80	0.00	194,884.80	162,651.59	32,233.21
013	REGISTRO CIVIL	291,376.80	0.00	291,376.80	619,058.55	-327,681.75
014	PLANEACION	0.00	0.00	0.00	235,824.00	-235,824.00
015	CONTRALORIA	561,079.20	0.00	561,079.20	390,156.20	170,923.00
016	JURIDICO	306,213.60	0.00	306,213.60	219,777.50	86,436.10
017	INFORMATICA	0.00	0.00	0.00	250,916.00	157,137.49
018	COMUNICACION SOCIAL	408,053.49	0.00	408,053.49	0.00	0.00
019	MINISTERIO PUBLICO	0.00	0.00	0.00	0.00	0.00
020	DIF MUNICIPAL	1,277,234.40	0.00	1,277,234.40	1,524,638.66	-247,404.26
021	COMISIONES DE AGUA POTABLE	0.00	0.00	0.00	0.00	0.00
022	ACCESO A LA INFORMACION	219,991.20	0.00	219,991.20	230,956.38	-10,965.18
023	GESTION Y DESARROLLO	0.00	0.00	0.00	0.00	0.00
024	JUZG MUNICIPAL	381,110.40	0.00	381,110.40	306,631.00	74,479.40
025	PARQUE VEHICULAR	108,504.00	0.00	108,504.00	89,446.00	19,058.00
026	CRONISTA	88,466.40	0.00	88,466.40	80,218.00	8,248.40
027	COMERCIO	422,188.80	0.00	422,188.80	353,519.84	62,968.96
123	DELEGADO XALTOCCAN	167,752.00	0.00	167,752.00	2,073,380.97	-1,906,531.82
124	PC ACUICULTIZCATEPEC	272,664.00	0.00	272,664.00	1,250,203.46	-980,648.98
125	PC CUANTLA	284,664.00	0.00	284,664.00	1,746,226.99	-1,461,562.99
126	PC HUITZCOLOTEPEC	296,664.00	0.00	296,664.00	907,611.62	-610,947.62
127	PC LAS MESAS	272,664.00	0.00	272,664.00	492,807.53	-220,143.53
128	PC TEXOXA	284,664.00	0.00	284,664.00	1,041,255.99	-756,591.99
129	PC TLATLIMHUNQUITEPEC	284,664.00	0.00	284,664.00	3,753,381.47	-3,468,717.77
130	PC TOPILCO	296,664.00	0.00	296,664.00	2,639,810.47	-2,342,946.47



000048



ESTADO ANALÍTICO DEL EJERCICIO DEL PRESUPUESTO DE EGRESOS
 CLASIFICACIÓN ADMINISTRATIVA
 Del 1 de Enero al 30 de Noviembre de 2022
 (Cifras en pesos)

Concepto	Egreso Aprobado (1)	Ampliaciones/Reducciones (2)	Egreso Modificado (3=1+2)	Egreso Devengado (4)	Egreso Pagado (5)	Subejercicio (6=3-4)
INSTANCIA MUNICIPAL DE LA MUJER	276,566.40	0.00	276,566.40	164,689.00	164,689.00	111,877.40
AUX MEDICION DE PREDIOS	0.00	0.00	0.00	0.00	0.00	0.00
EXPRESIDENTE	0.00	0.00	0.00	0.00	0.00	0.00
DESARROLLO MUNICIPAL	194,884.80	0.00	194,884.80	106,586.00	106,586.00	88,298.80
TOTAL DEL GASTO	42,442,340.00	0.00	42,442,340.00	46,746,905.83	44,645,755.62	-4,304,565.83

Bajo protesta de decir verdad declaramos que los Estados Financieros y sus notas, son verdaderos y completos.



MED. JOSE LUIS HERNANDEZ VAZQUEZ
 PRESIDENTE MUNICIPAL
 C.F.I. ARTURO LOZANO SALDANA
 TESORERO MUNICIPAL

C. ARACELI PEREZ LOZANO
 SINDICO MUNICIPAL



000049

ESTADO ANALÍTICO DEL EJERCICIO DEL PRESUPUESTO DE EGRESOS
 CLASIFICACIÓN ECONÓMICA (POR TIPO DE GASTO)
 Del 1 de Enero al 30 de Noviembre de 2022
 (Cifras en pesos)

Concepto	Egreso Aprobado (1)	Ampliaciones/Reducciones (2)	Egreso Modificado (3=1+2)	Egreso Devengado (4)	Egreso Pagado (5)	Subejercicio (6=3-4)
1 GASTO CORRIENTE	35,425,694.47	0.00	35,425,694.47	33,520,129.20	33,329,000.29	1,905,565.27
2 GASTO DE CAPITAL	7,016,645.53	0.00	7,016,645.53	13,226,776.63	11,316,755.33	-6,210,131.10
3 AMORTIZACIÓN DE LA DEUDA Y DISMINUCIÓN DE PASIVOS	0.00	0.00	0.00	0.00	0.00	0.00
4 PENSIONES Y JUBILACIONES	0.00	0.00	0.00	0.00	0.00	0.00
5 PARTICIPACIONES	0.00	0.00	0.00	0.00	0.00	0.00
TOTAL DEL GASTO	42,442,340.00	0.00	42,442,340.00	46,746,905.83	44,645,755.62	-4,304,565.83

Bajo protesta de decir verdad declaramos que los Estados Financieros y sus notas, son razonablemente correctos y son responsabilidad del emisor.

XALTOCAN
 Presidente Municipal
 C.F.I. ARTURO LOZANO SALDANA
 2022-2024

Presidente Municipal
 C.F.I. ARTURO LOZANO SALDANA
 Tesorero Municipal

C. APACELI PEREZ LOZANO
 SINDICO MUNICIPAL

000050



ESTADO ANALÍTICO DEL EJERCICIO DEL PRESUPUESTO DE EGRESOS
 CLASIFICACIÓN POR OBJETO DEL GASTO (CAPÍTULO Y CONCEPTO)
 Del 1 de Enero al 30 de Noviembre de 2022

MUNICIPIO DE XALTOCAN TLAXCALA

(Cifras en pesos)

Concepto (1) Egreso Aprobado (1) Ampliaciones/ Reducciones (2) Egreso Modificado (3=1+2) Egreso Devengado (4) Egreso Pagado (5) Subejercicio (6=3-4)

1 24,749,369.92 0.00 24,749,369.92 17,399,078.00 17,386,645.00 7,350,291.92

1.1 REMUNER. AL PERS. D/CARÁCTER PERMANENTE 22,582,744.00 0.00 22,582,744.00 16,242,745.00 16,230,312.00 6,339,999.00

1.2 REMUNER.A/PERSONAL D/CARÁCT.TRANSIT. 0.00 0.00 0.00 0.00 0.00 0.00

1.3 REMUNERACIONES ADICIONALES Y ESPECIALES 2,066,625.92 0.00 2,066,625.92 1,156,333.00 1,156,333.00 910,292.92

1.4 SEGURIDAD SOCIAL 0.00 0.00 0.00 0.00 0.00 0.00

1.5 OTRAS PRESTACIONES SOCIALES Y ECONÓMICAS 100,000.00 0.00 100,000.00 0.00 0.00 100,000.00

1.6 PREVISIONES 0.00 0.00 0.00 0.00 0.00 0.00

1.7 PAGO DE ESTÍMULOS A SERVIDORES PÚBLICOS 0.00 0.00 0.00 0.00 0.00 0.00

2 3,769,960.61 0.00 3,769,960.61 5,789,751.42 5,624,539.46 -2,019,790.81

2.1 MAT. ADMÓN, EMIS. D/DOCTOS Y ART.OFIC. 896,465.74 0.00 896,465.74 986,712.78 986,712.78 -90,247.04

2.2 ALIMENTOS Y UTENSILIOS 49,136.29 0.00 49,136.29 520,053.81 519,853.81 -470,917.52

2.3 MAT. PRIMAS Y MAT. D/PROD.Y COMER.C. 0.00 0.00 0.00 0.00 0.00 0.00

2.4 MATERIALES Y ART.D/CONST.Y DE REPAR. 279,089.45 0.00 279,089.45 1,696,030.22 1,693,920.70 -1,416,940.77

2.5 PRODUCTOS QUÍM. FARMAC.Y DE LABORATORIO 76,435.48 0.00 76,435.48 215,607.89 215,607.89 -139,172.41

2.6 COMBUSTIBLES, LUBRICANTES Y ADITIVOS 2,292,391.93 0.00 2,292,391.93 2,114,756.98 1,951,854.54 177,634.95

2.7 VEST.BLANCOS, PREND.D/PROT.Y ART.DEP. 34,336.00 0.00 34,336.00 20,992.30 20,992.30 13,343.70

2.8 MATERIALES Y SUMINIST.P/SEG. PÚB. 31,610.00 0.00 31,610.00 31,610.00 204,477.16 -172,867.16

2.9 HERRAMIENTAS, REFACC.Y ACCES.MENORES 110,495.72 0.00 110,495.72 31,120.28 31,120.28 79,375.44

3 5,423,557.66 0.00 5,423,557.66 7,499,009.42 7,487,514.29 -2,075,451.76

3.1 SERVICIOS BÁSICOS 2,763,539.91 0.00 2,763,539.91 2,948,982.24 2,948,644.89 -185,442.33

3.2 SERVICIOS DE ARENDAMIENTO 12,062.50 0.00 12,062.50 254,624.00 254,624.00 -242,561.50

3.3 SERVICIOS PROF.CIENT.TÉCN.Y OTROS SERVICIOS 197,576.02 0.00 197,576.02 471,959.29 471,959.29 -274,383.27

3.4 SERVICIOS FINANM.BANC.Y COMERCIALES 0.00 0.00 0.00 1,177.40 1,177.40 -1,177.40

3.5 SERV.D/INST.REPAR.MANTTO Y CONSERVACIÓN 1,484,838.58 0.00 1,484,838.58 1,170,689.52 1,170,689.52 314,149.06

3.6 SERVICIOS DE COMUNIC.SOCIAL Y PUBLICIDAD 205,143.09 0.00 205,143.09 168,939.82 168,939.82 36,203.27

3.7 SERVICIOS DE TRASLADO Y VIÁTICOS 1,797.00 0.00 1,797.00 55,231.88 55,224.87 -53,434.88

3.8 SERVICIOS OFICIALES 584,768.83 0.00 584,768.83 1,746,379.27 1,735,228.50 -1,161,610.44

3.9 OTROS SERVICIOS GENERALES 173,831.73 0.00 173,831.73 681,026.00 681,026.00 -507,194.27

4 1,482,806.28 0.00 1,482,806.28 2,832,290.36 2,830,301.54 -1,349,484.08

4.1 TRANSF.INT.Y ASIG.AL SECTOR PÚBLICO 0.00 0.00 0.00 0.00 0.00 0.00

4.2 TRANSF.AL RESTO DEL SECTOR PÚBLICO 0.00 0.00 0.00 0.00 0.00 0.00

4.3 SUBSIDIOS Y SUBVENCIONES 0.00 0.00 0.00 44,677.74 44,677.74 -4,888.88



000001



ESTADO ANALÍTICO DEL EJERCICIO DEL PRESUPUESTO DE EGRESOS
 CLASIFICACIÓN POR OBJETO DEL GASTO (CAPÍTULO Y CONCEPTO)
 Del 1 de Enero al 30 de Noviembre de 2022
 (Cifras en pesos)

Concepto	Egreso Aprobado (1)	Ampliaciones/ Reducciones (2)	Egreso Modificado (3=1+2)	Egreso Devengado (4)	Egreso Pagado (5)	Subejercicio (6=3-4)
AYUDAS SOCIALES	1,482,806.28	0.00	1,482,806.28	2,787,612.62	2,785,623.80	-1,304,806.34
4.4						
PENSIONES Y SUBILACIONES	0.00	0.00	0.00	0.00	0.00	0.00
4.5						
TRANSF. A FID.MANDATOS Y OTROS ANALOGOS	0.00	0.00	0.00	0.00	0.00	0.00
4.6						
TRANSFERENCIAS A SEGURIDAD SOCIAL	0.00	0.00	0.00	0.00	0.00	0.00
4.7						
DONATIVOS	0.00	0.00	0.00	0.00	0.00	0.00
4.8						
TRANSFERENCIAS AL EXTERIOR	0.00	0.00	0.00	0.00	0.00	0.00
4.9						
BIENES MUEBLES, INMUEBLES E INTANGIBLES	796,535.96	0.00	796,535.96	195,458.79	195,458.79	601,077.17
5						
MOBILIARIO Y EQUIPO DE ADMINISTRACIÓN	699,395.76	0.00	699,395.76	97,576.78	97,576.78	601,818.98
5.1						
MOBILIARIO Y EQPO EDUC.Y RECREATIVO	3,290.00	0.00	3,290.00	0.00	0.00	3,290.00
5.2						
EQUIPO E INSTRUMENTAL MÉD.Y D/LAB.	80,400.00	0.00	80,400.00	0.00	0.00	80,400.00
5.3						
VEHÍCULOS Y EQUIPO DE TRANSPORTE	0.00	0.00	0.00	60,320.00	60,320.00	-60,320.00
5.4						
EQUIPO DE DEFENSA Y SEGURIDAD	0.00	0.00	0.00	37,562.01	37,562.01	-37,562.01
5.5						
MAQUINARIA, OTROS EQUIPOS Y HERRAMIENTAS	13,450.20	0.00	13,450.20	0.00	0.00	13,450.20
5.6						
ACTIVOS BIOLÓGICOS	0.00	0.00	0.00	0.00	0.00	0.00
5.7						
BIENES INMUEBLES	0.00	0.00	0.00	0.00	0.00	0.00
5.8						
ACTIVOS INTANGIBLES	0.00	0.00	0.00	0.00	0.00	0.00
5.9						
INVERSIÓN PÚBLICA	6,220,109.57	0.00	6,220,109.57	13,031,317.84	11,121,296.54	-6,811,208.27
6						
OBRA PÚBLICA E BIENES D/DOMINIO PÚBL.	5,970,109.57	0.00	5,970,109.57	12,544,764.54	10,634,743.24	-6,574,654.97
6.1						
OBRA PÚBLICA EN BIENES PROPIOS	250,000.00	0.00	250,000.00	486,553.30	486,553.30	-236,553.30
6.2						
PROYECTOS PROD.Y ACC.DE FOMENTO	0.00	0.00	0.00	0.00	0.00	0.00
6.3						
INVERSIONES FINANCIERAS Y OTRAS PROV.	0.00	0.00	0.00	0.00	0.00	0.00
7						
INV. FOMENTO ACTIVIDADES PRODUCTIVAS	0.00	0.00	0.00	0.00	0.00	0.00
7.1						
ACCIONES Y PARTICIPACIONES DE CAPITAL	0.00	0.00	0.00	0.00	0.00	0.00
7.2						
COMPRA DE TÍTULOS Y VALORES	0.00	0.00	0.00	0.00	0.00	0.00
7.3						
CONCESIÓN DE PRÉSTAMOS	0.00	0.00	0.00	0.00	0.00	0.00
7.4						
INVERSIONES E/FID.MAND.Y OTROS ANALOGOS	0.00	0.00	0.00	0.00	0.00	0.00
7.5						
OTRAS INVERSIONES FINANCIERAS	0.00	0.00	0.00	0.00	0.00	0.00
7.6						
PROVISIONES P/CONT.Y OTR.EROG.ESPEC.	0.00	0.00	0.00	0.00	0.00	0.00
7.9						
PARTICIPACIONES Y APORTACIONES	0.00	0.00	0.00	0.00	0.00	0.00
8						
PARTICIPACIONES	0.00	0.00	0.00	0.00	0.00	0.00
8.1						
APORTACIONES	0.00	0.00	0.00	0.00	0.00	0.00
8.3						
CONVENIOS	0.00	0.00	0.00	0.00	0.00	0.00
8.5						



000052



ESTADO ANALÍTICO DEL EJERCICIO DEL PRESUPUESTO DE EGRESOS
 CLASIFICACIÓN POR OBJETO DEL GASTO (CAPÍTULO Y CONCEPTO)
 Del 1 de Enero al 30 de Noviembre de 2022
 (Cifras en pesos)

Concepto	Egreso Aprobado (1)	Ampliaciones/Reducciones (2)	Egreso Modificado (3=1+2)	Egreso Devengado (4)	Egreso Pagado (5)	Subejercicio (6=3-4)
DEUDA PÚBLICA	0.00	0.00	0.00	0.00	0.00	0.00
9.1 AMORTIZACIÓN DE LA DEUDA PÚBLICA	0.00	0.00	0.00	0.00	0.00	0.00
9.2 INTERESES DE LA DEUDA PÚBLICA	0.00	0.00	0.00	0.00	0.00	0.00
9.3 COMISIONES DE LA DEUDA PÚBLICA	0.00	0.00	0.00	0.00	0.00	0.00
9.4 GASTOS DE LA DEUDA PÚBLICA	0.00	0.00	0.00	0.00	0.00	0.00
9.5 COSTO POR COBERTURAS	0.00	0.00	0.00	0.00	0.00	0.00
9.6 APOYOS FINANCIEROS	0.00	0.00	0.00	0.00	0.00	0.00
9.9 ADEUDOS DE EJERC. ANTER. (ADEFAS)	0.00	0.00	0.00	0.00	0.00	0.00
TOTAL DEL GASTO	42,442,340.00	0.00	42,442,340.00	46,746,905.83	44,645,755.62	-4,304,565.83

Bajo protesta de decir verdad declaramos que los Estados Financieros y sus notas, son razonablemente correctos y son responsabilidad del emisor.



COMUNIDAD HERMANA
 C.F.I. ARTURO LOZANO SALDAÑA
 PRESIDENTE MUNICIPAL
 TESORERO MUNICIPAL

C. APACELI PEREZ LOZANO
 SINDICO MUNICIPAL

000053



ESTADO ANALÍTICO DEL EJERCICIO DEL PRESUPUESTO DE EGRESOS
 CLASIFICACIÓN FUNCIONAL (FINALIDAD Y FUNCIÓN)
 Del 1 de Enero al 30 de Noviembre de 2022
 (Cifras en pesos)

Concepto (1) Egreso Aprobado (1) Ampliaciones/ Reducciones (2) Egreso Modificado (3=1+2) Egreso Devengado (4) Egreso Pagado (5) Subejercicio (6=3-4)

1	GOBIERNO	27,707,034.25	0.00	27,707,034.25	25,104,796.65	24,997,617.04	2,602,237.60
1.1	LEGISLACIÓN	0.00	0.00	0.00	0.00	0.00	0.00
1.2	JUSTICIA	0.00	0.00	0.00	0.00	0.00	0.00
1.3	COORDINACIÓN DE LA POLÍTICA DE GOBIERNO	16,356,514.63	0.00	16,356,514.63	15,532,998.45	15,503,651.50	823,516.18
1.4	RELACIONES EXTERIORES	0.00	0.00	0.00	0.00	0.00	0.00
1.5	ASUNTOS FINANCIEROS Y HACENDARIOS	5,675,904.92	0.00	5,675,904.92	3,972,329.19	3,960,629.19	1,703,575.73
1.6	SEGURIDAD NACIONAL	0.00	0.00	0.00	0.00	0.00	0.00
1.7	ASUNTOS DE ORDEN PÚBLICO Y DE SEGURIDAD INTERIOR	5,383,237.90	0.00	5,383,237.90	4,985,410.46	4,919,277.80	397,827.44
1.8	OTROS SERVICIOS GENERALES	291,376.80	0.00	291,376.80	614,058.55	614,058.55	-322,681.75
2	DESARROLLO SOCIAL	14,735,305.75	0.00	14,735,305.75	21,642,109.18	19,648,138.58	-6,906,803.43
2.1	PROTECCIÓN AMBIENTAL	5,872,548.18	0.00	5,872,548.18	4,088,765.61	4,030,766.50	1,783,782.57
2.2	VIVIENDA Y SERVICIOS A LA COMUNIDAD	6,821,588.77	0.00	6,821,588.77	15,392,014.45	13,459,642.96	-8,570,425.68
2.3	SALUD	0.00	0.00	0.00	0.00	0.00	0.00
2.4	RECREACION, CULTURA Y OTRAS MANIFESTACIONES SOCIALES	0.00	0.00	0.00	0.00	0.00	0.00
2.5	EDUCACION	599,834.40	0.00	599,834.40	762,507.81	762,507.81	-162,673.41
2.6	PROTECCION SOCIAL	0.00	0.00	0.00	0.00	0.00	0.00
2.7	OTROS ASUNTOS SOCIALES	1,441,334.40	0.00	1,441,334.40	1,398,821.31	1,395,221.31	42,513.09
3	DESARROLLO ECONOMICO	0.00	0.00	0.00	0.00	0.00	0.00
3.1	ASUNTOS ECONÓMICOS, COMERCIALES Y LABORALES EN GENERAL	0.00	0.00	0.00	0.00	0.00	0.00
3.2	AGROPECUARIA, SILVICULTURA, PESCA Y CAZA	0.00	0.00	0.00	0.00	0.00	0.00
3.3	COMBUSTIBLES Y ENERGIA	0.00	0.00	0.00	0.00	0.00	0.00
3.4	MINERIA, MANUFACTURAS Y CONSTRUCCIÓN	0.00	0.00	0.00	0.00	0.00	0.00
3.5	TRANSPORTE	0.00	0.00	0.00	0.00	0.00	0.00
3.6	COMUNICACIONES	0.00	0.00	0.00	0.00	0.00	0.00
3.7	TURISMO	0.00	0.00	0.00	0.00	0.00	0.00
3.8	CIENCIA, TECNOLOGIA E INNOVACIÓN	0.00	0.00	0.00	0.00	0.00	0.00
3.9	OTRAS INDUSTRIAS Y OTROS ASUNTOS ECONÓMICOS	0.00	0.00	0.00	0.00	0.00	0.00
4	OTRAS NO CLASIFICADAS EN FUNCIONES ANTERIORES	0.00	0.00	0.00	0.00	0.00	0.00




000054



ESTADO ANALITICO DEL EJERCICIO DEL PRESUPUESTO DE EGRESOS
 CLASIFICACIÓN FUNCIONAL (FINALIDAD Y FUNCIÓN)
 Del 1 de Enero al 30 de Noviembre de 2022
 (Cifras en pesos)

Concepto	Egreso Aprobado (1)	Ampliaciones/Reducciones (2)	Egreso Modificado (3=1+2)	Egreso Devengado (4)	Egreso Pagado (5)	Subejercicio (6=3-4)
4.1 TRANSACCIONES DE LA DEUDA PÚBLICA / COSTO FINANCIERO DE LA DEUDA	0.00	0.00	0.00	0.00	0.00	0.00
4.2 TRANSF. PARTICIP. Y APORT. ENTRE DIFERENTES NIVELES Y ORDENES DE GOBIERNO	0.00	0.00	0.00	0.00	0.00	0.00
4.3 SANEFAMIENTO DEL SISTEMA FINANCIERO	0.00	0.00	0.00	0.00	0.00	0.00
4.4 ADEUDOS DE EJERCICIOS FISCALES ANTERIORES	0.00	0.00	0.00	0.00	0.00	0.00
TOTAL DEL GASTO	42,442,340.00	0.00	42,442,340.00	46,746,905.83	44,645,755.62	-4,304,565.83

Bajo protesta de decir verdad declaramos que los Estados Financieros y sus notas, son razonablemente correctos y son responsabilidad del emisor.



MED. JOSE LUIS HERNANDEZ VIZQUEZ
 PRESIDENTE MUNICIPAL
 C.F.I. ARTURO LOZANO SALDANA
 TESORERO MUNICIPAL

C. ARACELI PEREZ LOZANO
 SINDICO MUNICIPAL

000055



000056

MUNICIPIO DE XALTOCAN TLAXCALA

ENDEUDAMIENTO NETO

Del 1 de Enero al 30 de Noviembre de 2022
(Cifras en pesos)



Identificación de Crédito o Instrumento	Contratación/Coloc A	Amortización B	Endeudamiento Neto C = A - B
Créditos Bancarios			
Total Créditos Bancarios	0.00	0.00	0.00
Otros Instrumentos de Deuda			
Total Otros Instrumentos de Deuda	0.00	0.00	0.00
TOTAL	0.00	0.00	0.00

Bajo protesta de decir verdad declaramos que los Estados Financieros y sus notas, son razonablemente correctos y son responsabilidad del emisor.



C.F.I. ARTURO LOZANO SALDANA
TESORERO MUNICIPAL

C. ARACELI PEREZ LOZANO
SINDICO MUNICIPAL

INTERESES DE LA DEUDA
 Del 1 de Enero al 30 de Noviembre de 2022
 (Cifras en pesos)



Identificación de Crédito o Instrumento	Devengado	Pagado
Créditos Bancarios		
Total de Intereses de Créditos Bancarios	0.00	0.00
Otros Instrumentos de Deuda		
Total de Intereses de Otros Instrumentos de Deuda	0.00	0.00
TOTAL	0.00	0.00

Bajo protesta de decir verdad declaramos que los Estados Financieros y sus notas, son razonablemente correctos y son responsabilidad del emisor.



2021-2024. JOSE LUIS HERNANDEZ VALQUEZ
 PRESIDENTE MUNICIPAL

C.F.I. ARTURO LOZANO SALDANA
 TESORERO MUNICIPAL

C. ARACELI PEREZ LOZANO
 SINDICO MUNICIPAL

000058

MUNICIPIO DE XALTOCAN TLAXCALA

FLUJO DE FONDOS

Del 1 de Enero al 30 de Noviembre de 2022
(Cifras en pesos)


XALTOCAN
PRESIDENCIA
MUNICIPAL



Concepto	Estimado/ Aprobado	Devengado	Recaudado/ Pagado
RUBROS DE INGRESO	42,442,340.00	48,045,216.15	48,045,190.78
IMPUESTOS	1,603,204.00	1,992,629.14	1,992,629.14
CUOTAS Y APORT. DE SEGURIDAD SOCIAL	0.00	0.00	0.00
CONTRIBUCIONES DE MEJORAS	50,696.00	39,100.17	39,100.17
DERECHOS	1,234,859.00	2,576,365.97	2,576,365.97
PRODUCTOS	0.00	90,644.54	90,619.17
APROVECHAMIENTOS	0.00	0.00	0.00
INGRESOS POR VENTAS DE BIENES,	30,000.00	0.00	0.00
PRESTACIÓN DE SERVICIOS Y OTROS INGRESOS	39,523,581.00	43,346,476.33	43,346,476.33
PARTICIPACIONES, APORTACIONES, CONVENIOS,			
INCENTIVOS DERIV. DE LA COLAB. FISCAL Y	0.00	0.00	0.00
FONDOS DIST. DE APORT			
TRANSFERENCIAS, ASIGNACIONES, SUBSIDIOS			
Y SUBVENCIONES, Y PENSIONES Y			
JUBILACIONES			
INGRESOS DERIVADOS DE FINANCIAMIENTOS	0.00	0.00	0.00
CAPÍTULOS DE GASTO	42,442,340.00	46,746,905.83	44,645,755.62
SERVICIOS PERSONALES	24,749,369.92	17,399,078.00	17,386,645.00
MATERIALES Y SUMINISTROS	3,769,960.61	5,789,751.42	5,624,539.46
SERVICIOS GENERALES	5,423,557.66	7,499,009.42	7,487,514.29
TRANSF. ASIG. SUBSIDIOS Y OTRAS AYUDAS	1,482,806.28	2,832,290.36	2,830,301.54
BIENES MUEBLES, INMUEBLES E INTANGIBLES	796,535.96	195,458.79	195,458.79
INVERSIÓN PÚBLICA	6,220,109.57	13,031,317.84	11,121,296.54
INVERSIONES FINANCIERAS Y OTRAS PROV.	0.00	0.00	0.00
PARTICIPACIONES Y APORTACIONES	0.00	0.00	0.00
DEUDA PÚBLICA	0.00	1,298,310.32	3,399,435.16
SUPERÁVIT/DEFICIT			

FLUJO DE FONDOS
 Del 1 de Enero al 30 de Noviembre de 2022
 (Cifras en pesos)



Concepto	Estimado/ Aprobado	Devengado	Recaudado/ Pagado
NO ETIQUETADO	0.00	1,298,310.32	3,399,435.16
RECURSOS FISCALES	0.00	52,729.10	52,729.10
FINANCIAMIENTOS INTERNOS	0.00	0.00	0.00
FINANCIAMIENTOS EXTERNOS	0.00	0.00	0.00
INGRESOS PROPIOS	0.00	0.00	0.00
RECURSOS FEDERALES	0.00	2,279,363.51	2,401,758.40
RECURSOS ESTATALES	0.00	-1,033,782.29	944,947.66
OTROS RECURSOS	0.00	0.00	0.00
ETIQUETADO	0.00	0.00	0.00
RECURSOS FEDERALES	0.00	0.00	0.00
RECURSOS ESTATALES	0.00	0.00	0.00
OTROS RECURSOS	0.00	0.00	0.00
SUPERÁVIT/DEFICIT	0.00	1,298,310.32	3,399,435.16

Bajo protesta de decir verdad declaramos que los Estados Financieros y sus notas, son razonablemente correctos y son responsabilidad del emisor.



COMISIÓN MUNICIPAL JOSÉ MARÍA GONZÁLEZ
 2021-2024 PRESIDENTE MUNICIPAL

C. F. I. ARTURO LOZANO SALDANA
 TESORERO MUNICIPAL

C. ARACELI PEREZ LOZANO
 SINDICO MUNICIPAL

MUNICIPIO DE XALTOCAN TLAXCALA

GASTO POR CATEGORÍA PROGRAMÁTICA
Del 1 de Enero al 30 de Noviembre de 2022

(Cifras en pesos)

Concepto	Egreso Aprobado (1)	Ampliaciones/Reducciones (2)	Egreso Modificado (3=1+2)	Egreso Devengado (4)	Egreso Pagado (5)	Subejercicio (6=3-4)
Programas	42,442,340.00	0.00	42,442,340.00	46,746,905.83	44,645,755.62	-4,304,565.83
Subsidios: Sector Social y Privado o Entidades Federativas y Municipios	0.00	0.00	0.00	0.00	0.00	0.00
Sujetos a Reglas de Operación	0.00	0.00	0.00	0.00	0.00	0.00
Otros Subsidios	0.00	0.00	0.00	0.00	0.00	0.00
Desempeño de las Funciones	36,766,435.08	0.00	36,766,435.08	42,774,576.64	40,685,126.43	-6,008,141.56
Prestación de Servicios Públicos	13,588,331.68	0.00	13,588,331.68	11,849,563.74	11,721,831.97	1,738,767.94
Provisión de Bienes Públicos	0.00	0.00	0.00	0.00	0.00	0.00
Planeación, seguimiento y evaluación de políticas públicas	16,356,514.63	0.00	16,356,514.63	15,532,998.45	15,503,651.50	823,516.18
Promoción y fomento	0.00	0.00	0.00	0.00	0.00	0.00
Regulación y supervisión	0.00	0.00	0.00	0.00	0.00	0.00
Funciones de las Fuerzas Armadas	0.00	0.00	0.00	0.00	0.00	0.00
Específicos (Únicamente Gobierno Federal)	0.00	0.00	0.00	0.00	0.00	0.00
Proyectos de Inversión	6,821,588.77	0.00	6,821,588.77	15,392,014.45	13,459,642.96	-8,570,425.68
Administrativos y de Apoyo	5,675,904.92	0.00	5,675,904.92	3,972,329.19	3,960,629.19	1,703,575.73
Apoyo al proceso presupuestario y para mejorar la eficiencia institucional	5,675,904.92	0.00	5,675,904.92	3,972,329.19	3,960,629.19	1,703,575.73
Apoyo a la función pública y al mejoramiento de la gestión	0.00	0.00	0.00	0.00	0.00	0.00
Operaciones ajenas	0.00	0.00	0.00	0.00	0.00	0.00
Compromisos	0.00	0.00	0.00	0.00	0.00	0.00
Obligaciones de cumplimiento de resolución jurisdiccional	0.00	0.00	0.00	0.00	0.00	0.00
Desastres Naturales	0.00	0.00	0.00	0.00	0.00	0.00
Obligaciones	0.00	0.00	0.00	0.00	0.00	0.00
Pensiones y jubilaciones	0.00	0.00	0.00	0.00	0.00	0.00
Aportaciones a la seguridad social	0.00	0.00	0.00	0.00	0.00	0.00
Aportaciones a fondos de estabilización	0.00	0.00	0.00	0.00	0.00	0.00
Aportaciones a fondos de inversión y reestructura de pensiones	0.00	0.00	0.00	0.00	0.00	0.00
Programas de Gasto Federalizado (Gobierno Federal)	0.00	0.00	0.00	0.00	0.00	0.00
I Gasto Federalizado	0.00	0.00	0.00	0.00	0.00	0.00
C Participaciones a entidades Federativas y municipios	0.00	0.00	0.00	0.00	0.00	0.00
D Costo financiero, deuda o apoyos a	0.00	0.00	0.00	0.00	0.00	0.00



000000



MUNICIPIO DE XALTOCAN TLAXCALA

GASTO POR CATEGORÍA PROGRAMÁTICA
 Del 1 de Enero al 30 de Noviembre de 2022
 (Cifras en pesos)

Concepto	Egreso Aprobado (1)	Ampliaciones/ Reducciones (2)	Egreso Modificado (3=1+2)	Egreso Devengado (4)	Egreso Pagado (5)	Subejercicio (6=3-4)
deudores y ahorradores de la banca	0.00	0.00	0.00	0.00	0.00	0.00
H Aduenos de ejercicios fiscales anteriores	0.00	0.00	0.00	0.00	0.00	0.00
TOTAL DEL GASTO	42,442,340.00	0.00	42,442,340.00	46,746,905.83	44,645,755.62	-4,304,565.83

Bajo protesta de decir verdad declaramos que los Estados Financieros y sus notas, son razonablemente correctos y son responsabilidad del emisor.



MD. JOSÉ LOIS HERNÁNDEZ LOZANO
 C.F.I. ARTURO LOZANO SALDANA
 PRESIDENTE MUNICIPAL
 TESORERO MUNICIPAL

C. ARACELI PEREZ LOZANO
 SINDICO MUNICIPAL

190000



Bajo protesta de decir verdad declaramos que los Estados Financieros y sus notas,
son razonablemente correctos y son responsabilidad del emisor.

XALTOCAN
RESIDENCIA MUNICIPAL
MEXICO
MAYOR JOSÉ LUIS REYES DE LA ROSA
2021-2024
RESIDENCIA MUNICIPAL
MEXICO

C.F.I. ARTURO LOZANO SALDAÑA
TESORERO MUNICIPAL

C. APACELI PEREZ LOZANO
SINDICO MUNICIPAL

Actividad Unidad de medida Meta programada Meta real % avance

000062



Indicador	Unidad de medida	Meta programada	Meta real
INDICE DELICTIVO	PORCENTAJE	0.000	100.000
COBERTURA DE SEGURIDAD PUBLICA	PORCENTAJE	0.000	100.000
PERSONAL COMPETENTE	PORCENTAJE	0.000	100.000
PERSONAL EQUIPADO	PORCENTAJE	0.000	100.000
CONFLICTOS RESUELTOS POR LA CONSILIACION	PORCENTAJE	0.000	100.000
RECORRIDOS REALIZADOS	PORCENTAJE	0.000	100.000
RECIBOS DE ENERGIA ELECTRICA PAGADO	PORCENTAJE	195.000	100.000
ADISTRAMIENTO	PORCENTAJE	195.000	100.000
UNIFORMES ENTREGADOS	PORCENTAJE	0.000	100.000
MANTENIMIENTO A UNIDADES DE SEGURIDAD PUBLICA	PORCENTAJE	0.000	100.000
CONVENIOS	PORCENTAJE	0.000	100.000
INFORMES REALIZADOS	PORCENTAJE	0.000	100.000
POBLACION ATENDIDA	PORCENTAJE	0.000	100.000
COBERTURA DE EVENTOS	PORCENTAJE	0.000	100.000
CAPACITACION AL PERSONAL	PORCENTAJE	0.000	100.000
EQUIPOS ENTREGADOS	PORCENTAJE	0.000	100.000
CAMPANAS REALIZADAS	PORCENTAJE	0.000	100.000
INCENDIOS	PORCENTAJE	0.000	100.000
VERIFICACION DE ESPACIOS PUBLICOS	PORCENTAJE	0.000	100.000
VERIFICACION DE EVENTOS PUBLICOS	PORCENTAJE	0.000	100.000
EVENTOS DEPORTIVOS REALIZADOS	PORCENTAJE	0.000	100.000
EVENTOS DEPORTIVOS REALIZADOS	PORCENTAJE	0.000	100.000
PROMOCION CULTURAL	PORCENTAJE	0.000	100.000
TORNEOS DEPORTIVOS REALIZADOS	PORCENTAJE	0.000	100.000
MANTENIMIENTO A ESPACIOS PUBLICOS	PORCENTAJE	0.000	100.000
EVENTOS DE PROMOCION CULTURAL	PORCENTAJE	0.000	100.000
EVENTOS SOCIALES	PORCENTAJE	0.000	100.000
PROMOCION DE EVENTOS SOCIALES	PORCENTAJE	0.000	100.000
EVENTOS DE PROMOCION CULTURAL	PORCENTAJE	0.000	100.000
POBLACION VULNERABLE	PORCENTAJE	0.000	100.000
CANTILACION DE LAS PERSONAS	PORCENTAJE	0.000	100.000
DESPENSAS ENTREGADAS	PORCENTAJE	0.000	100.000
ENTREGA DE DESPENSAS DE LECHE	PORCENTAJE	0.000	100.000
EVENTOS SOCIALES REALIZADOS	PORCENTAJE	0.000	100.000
TALLERES REALIZADOS	PORCENTAJE	0.000	100.000
CURSOS REALIZADOS	PORCENTAJE	0.000	100.000
PROYECTOS SELECCIONADOS	PORCENTAJE	0.000	100.000
DIFUSION DE LOS PROGRAMAS	PORCENTAJE	0.000	100.000
ESPECIES MENORES	PORCENTAJE	0.000	100.000
PAQUETES DE ARBOLES FRUTALES	PORCENTAJE	0.000	100.000
DISTRIBUCION DE PAQUETES DE ARBOLES FRUTALES	PORCENTAJE	0.000	100.000
PLATICAS OTORGADAS	PORCENTAJE	0.000	100.000



000063



100.000	0.000	PORCENTAJE	PORCENTAJE DE PROGRAMAS COORDINADOS
100.000	0.000	PORCENTAJE	PORCENTAJE DE ATENCION A LAS TERAPIAS
0.000	0.000	PORCENTAJE	TAZA DE CRECIMIENTO DE INFRAESTRUCTURA URBANA
100.000	0.000	PORCENTAJE	PORCENTAJE DE PRIORIZACION DE OBRAS
100.000	0.000	PORCENTAJE	PORCENTAJE DE OBRAS EJECUTADAS
100.000	0.000	PORCENTAJE	PORCENTAJE DE EXPEDIENTES REALIZADOS
100.000	0.000	PORCENTAJE	PORCENTAJE DE LA ELABORACION DE PROYECTOS
100.000	0.000	PORCENTAJE	PORCENTAJE DE LICENCIAS DE FRACCIONAMIENTOS Y/O LOTIFICACIONES
0.000	0.000	PORCENTAJE	PORCENTAJE DE PAVIMENTACION EN CAMINOS
100.000	0.000	PORCENTAJE	PORCENTAJE DE GUARNICIONES CONSTRUIDAS
100.000	0.000	PORCENTAJE	PORCENTAJE DE TECHUMBRE CONSTRUIDAS
100.000	0.000	PORCENTAJE	PORCENTAJE EN LA REHABILITACION DE CALLES Y CAMINOS
100.000	0.000	PORCENTAJE	PORCENTAJE DE REHABILITACION DE ESPACIOS PUBLICOS
100.000	0.000	PORCENTAJE	PORCENTAJE DE AMPLIACION DE ENERGIA ELECTRICA
100.000	0.000	PORCENTAJE	PORCENTAJE DE REHABILITACION DE DRENAJE SANITARIO
1.000	0.000	PORCENTAJE	PORCENTAJE DE VERIFICACION DE LAS OBRAS
100.000	0.000	PORCENTAJE	PORCENTAJE DE PARTICIPACION CIUDADANA
100.000	0.000	PORCENTAJE	PORCENTAJE DE MANTENER ESPACIOS PUBLICOS LIMPIOS
100.000	0.000	PORCENTAJE	PORCENTAJE DE CAMPANAS REALIZADAS
100.000	0.000	PORCENTAJE	PORCENTAJE DE EVENTOS REALIZADOS
100.000	0.000	PORCENTAJE	PORCENTAJE DE PERMISOS EXTENDIDOS PARA EL DERRIBO DE ARBOLES
100.000	0.000	PORCENTAJE	PORCENTAJE DE MANTENIMIENTO Y REHABILITACION DE ESPACIOS PUBLICOS
100.000	0.000	PORCENTAJE	PORCENTAJE DE REHABILITACION DE ALUMBRADO PUBLICO
100.000	0.000	PORCENTAJE	PORCENTAJE DE MANTENIMIENTO A LAS UNIDADES DE RECOLECCION
100.000	0.000	PORCENTAJE	PORCENTAJE DE RECOLECCION DE RESIDUOS SOLIDOS
1.000	0.000	PORCENTAJE	PORCENTAJE DE CRECIMIENTO ECONOMICO
100.000	0.000	PORCENTAJE	PORCENTAJE DE CUMPLIMIENTO DE PROYECTOS DEL PLAN MUNICIPAL DEL DESARRO
100.000	0.000	PORCENTAJE	PORCENTAJE DE CUMPLIMIENTO EN ACCIONES REALIZADAS
100.000	0.000	PORCENTAJE	PORCENTAJE DE CUMPLIMIENTO DE CABILDO
100.000	0.000	PORCENTAJE	PORCENTAJE DE REVISION A LA CUENTA PUBLICA
100.000	0.000	PORCENTAJE	PORCENTAJE DE OBJETIVOS CUMPLIDOS
100.000	0.000	PORCENTAJE	PORCENTAJE DE ADQUISICION DE MOBILIARIOS
100.000	0.000	PORCENTAJE	PORCENTAJE DE GIRAS REALIZADAS A LAS COMUNIDADES
100.000	0.000	PORCENTAJE	PORCENTAJE EN LA PRESENTACION DE INFORME DE GOBIERNO
100.000	0.000	PORCENTAJE	PORCENTAJE DE INTEGRACION DE LOS EXPEDIENTES LABORALES
100.000	0.000	PORCENTAJE	PORCENTAJE DE EMISION DE CONSTANCIAS
100.000	0.000	PORCENTAJE	PORCENTAJE DE EFICIENCIA EN LA ENTREGA DE DOCUMENTACION
100.000	0.000	PORCENTAJE	PORCENTAJE DE REUNIONES REALIZADAS
100.000	0.000	PORCENTAJE	PORCENTAJE DE REALIZACION DE FAENAS
100.000	0.000	PORCENTAJE	PORCENTAJE DE NOTIFICACIONES REALIZADAS
100.000	0.000	PORCENTAJE	PORCENTAJE DE PAGO DE DERECHOS REALIZADOS



000064



100.000	0.000	PORCENTAJE	PORCENTAJE DE REGISTROS DE LAS PERSONAS
100.000	0.000	PORCENTAJE	PORCENTAJE DE EXPEDICION DE COPIAS CERTIFICADAS
100.000	0.000	PORCENTAJE	PORCENTAJE DE EXPEDICION DE COPIAS SIMPLES
100.000	0.000	PORCENTAJE	PORCENTAJE DE REGISTROS EN LOS LIBROS
100.000	0.000	PORCENTAJE	PORCENTAJE DE CORRECCION DE ERRORES
100.000	0.000	PORCENTAJE	PORCENTAJE DE CAMPAÑAS DE REGULARIZACION
100.000	0.000	PORCENTAJE	PORCENTAJE DE INVERSION SOCIAL Y DE INFRAESTRUCTURA
100.000	0.000	PORCENTAJE	PORCENTAJE DE EFICIENCIA ADMINISTRATIVA
100.000	0.000	PORCENTAJE	PORCENTAJE EN INCREMENTO DE LA RECAUDACION
100.000	0.000	PORCENTAJE	PORCENTAJE DE RENDICION DE CUENTAS
100.000	0.000	PORCENTAJE	PORCENTAJE DE RECAUDACION DE LOS INGRESOS
100.000	0.000	PORCENTAJE	PORCENTAJE DE CAMPAÑAS REALIZADAS PARA LA RECAUDACION DE IMPUESTOS
100.000	0.000	PORCENTAJE	PORCENTAJE DE AVANCE DEL PBR
100.000	0.000	PORCENTAJE	PORCENTAJE DE FORMULACION DE LA CUENTA
100.000	0.000	PORCENTAJE	PORCENTAJE EN EL CUMPLIMIENTO DE ENTREGA DE LA CUENTA PUBLICA
100.000	0.000	PORCENTAJE	PORCENTAJE DE REQUERIMIENTOS DE AUDITORIAS ATENDIDOS
100.000	0.000	PORCENTAJE	PORCENTAJE EN LA PRESENTACION DE SOLVENTACIONES
100.000	0.000	PORCENTAJE	PORCENTAJE DE DOCUMENTACION SIN OBSERVACIONES
100.000	0.000	PORCENTAJE	PORCENTAJE DE EFICIENCIA EN LA ENTREGA DE PAGOS

Bajo protesta de decir verdad declaramos que los Estados Financieros y sus notas, son razonablemente correctos y son responsabilidad del emisor.



MED. JOSÉ LUIS HERNÁNDEZ VÁSQUEZ
 PRESIDENTE MUNICIPAL
 C.F.I. ARTURO LOZANO SALDAÑA
 TRESORERO MUNICIPAL

C. ARACELI PEREZ LOZANO
 SINDICO MUNICIPAL

000065



ESTADO ANALITICO DE INGRESOS EN CLASIFICACIÓN ECONOMICA
 Del 1 de Enero al 30 de Noviembre de 2022
 (Cifras en pesos)



Rubro de Ingresos	(1) Ingreso Estimado	(2) Ampliaciones/ Reducciones	(3=1+2) Ingreso Modificado	(4) Ingreso Devengado	(5) Ingreso Recaudado	(6=5-1) Diferencia
1	42,442,340.00	0.00	42,442,340.00	48,045,216.15	48,045,190.78	5,602,850.78
1.1	42,442,340.00	0.00	42,442,340.00	48,045,216.15	48,045,190.78	5,602,850.78
1.1.1	1,603,204.00	0.00	1,603,204.00	1,992,629.14	1,992,629.14	389,425.14
1.1.2	0.00	0.00	0.00	0.00	0.00	0.00
1.1.3	50,696.00	0.00	50,696.00	39,100.17	39,100.17	-11,595.83
1.1.4	1,234,859.00	0.00	1,234,859.00	2,667,010.51	2,666,985.14	1,432,126.14
1.1.5	0.00	0.00	0.00	0.00	0.00	0.00
1.1.6	30,000.00	0.00	30,000.00	0.00	0.00	-30,000.00
1.1.7	0.00	0.00	0.00	0.00	0.00	0.00
1.1.8	16,242,889.00	0.00	16,242,889.00	18,636,186.56	18,636,186.56	2,393,297.56
1.1.9	23,280,692.00	0.00	23,280,692.00	24,710,289.77	24,710,289.77	1,429,597.77
1.2	0.00	0.00	0.00	0.00	0.00	0.00
1.2.1	0.00	0.00	0.00	0.00	0.00	0.00

990000



ESTADO ANALITICO DE INGRESOS EN CLASIFICACION ECONOMICA
 Del 1 de Enero al 30 de Noviembre de 2022
 (Cifras en pesos)

Rubro de Ingresos	(1) Ingreso Estimado	(2) Ampliaciones/ Reducciones	(3=1+2) Ingreso Modificado	(4) Ingreso Devengado	(5) Ingreso Recaudado	Diferencia (6=5-1)
3 FINANCIAMIENTO	0.00	0.00	0.00	0.00	0.00	0.00
3.1 FUENTES FINANCIERAS	0.00	0.00	0.00	0.00	0.00	0.00
3.1.1 DISMINUCIÓN DE ACTIVOS FINANCIEROS	0.00	0.00	0.00	0.00	0.00	0.00
3.1.2 INCREMENTO DE PASIVOS	0.00	0.00	0.00	0.00	0.00	0.00
TOTAL	42,442,340.00	0.00	42,442,340.00	48,045,216.15	48,045,190.78	
Ingresos Excedentes						5,602,850.78

Bajo protesta de decir verdad declaramos que los Estados Financieros y sus notas, son razonablemente correctos y son responsabilidad del emisor.



MED. JOSE LUIS HERNANDEZ VAZQUEZ
 PRESIDENTE MUNICIPAL
 C.F.I. ARTURO LOZANO SALDAÑA
 TRESORERO MUNICIPAL

C. APACELI PEREZ LOZANO
 SINDICO MUNICIPAL



000067

MUNICIPIO DE XALTÓCAN TLAXCALA

ESTADO ANALÍTICO DEL EJERCICIO DEL PRESUPUESTO DE EGRESOS EN CLASIFICACIÓN ECONÓMICA Y POR OBJETO

Del 1 de Enero al 30 de Noviembre de 2022

(Cifras en pesos)

Concepto	Egreso Aprobado (1)	Ampliaciones/Reducciones (2)	Egreso Modificado (3=1+2)	Egreso Devengado (4)	Egreso Pagado (5)	Subejercicio (6=3-4)
7 INVERSIONES FINANCIERAS Y OTRAS PROV.	0.00	0.00	0.00	0.00	0.00	0.00
3 FINANCIAMIENTO	0.00	0.00	0.00	0.00	0.00	0.00
3.2 APLICACIONES FINANCIERAS	0.00	0.00	0.00	0.00	0.00	0.00
3.2.1 INCREMENTO DE ACTIVOS FINANCIEROS	0.00	0.00	0.00	0.00	0.00	0.00
7 INVERSIONES FINANCIERAS Y OTRAS PROV.	0.00	0.00	0.00	0.00	0.00	0.00
3.2.2 DISMINUCIÓN DE PASIVOS	0.00	0.00	0.00	0.00	0.00	0.00
9 DEUDA PÚBLICA	0.00	0.00	0.00	0.00	0.00	0.00
TOTAL	42,442,340.00	0.00	42,442,340.00	46,746,905.83	44,645,755.62	-4,304,565.83

Bajo protesta de decir verdad declaramos que los Estados Financieros y sus notas, son razonablemente correctos y son responsabilidad del emisor.



C.F.I. ARTURO LOZANO SALDAÑA
PRESIDENTE MUNICIPAL

C. APACELI PEREZ LOZANO
SINDICO MUNICIPAL

690000



CLASIFICACION ECONOMICA
Del 1 de Enero al 30 de Noviembre de 2022
(Cifras en pesos)

Concepto	Estimado/ Aprobado (1)	Ampliaciones/ Reducciones (2)	Modificado (3=1+2)	Devengado (4)	Recaudado/ Pagado (5)
1	42,442,340.00	0.00	42,442,340.00	48,045,216.15	48,045,190.78
1.1	42,442,340.00	0.00	42,442,340.00	48,045,216.15	48,045,190.78
1.1.1	1,603,204.00	0.00	1,603,204.00	1,992,629.14	1,992,629.14
1.1.2	0.00	0.00	0.00	0.00	0.00
1.1.3	50,696.00	0.00	50,696.00	39,100.17	39,100.17
1.1.4	1,234,859.00	0.00	1,234,859.00	2,667,010.51	2,666,985.14
1.1.5	0.00	0.00	0.00	0.00	0.00
1.1.6	30,000.00	0.00	30,000.00	0.00	0.00
1.1.7	0.00	0.00	0.00	0.00	0.00
1.1.8	16,242,889.00	0.00	16,242,889.00	18,636,186.56	18,636,186.56
1.1.9	23,280,692.00	0.00	23,280,692.00	24,710,289.77	24,710,289.77
1.2	0.00	0.00	0.00	0.00	0.00
1.2.1	0.00	0.00	0.00	0.00	0.00
2	42,442,340.00	0.00	42,442,340.00	46,746,905.83	44,645,755.62
2.1	35,394,084.47	0.00	35,394,084.47	33,315,652.04	33,124,523.13
2.1.1	33,911,278.19	0.00	33,911,278.19	30,483,361.68	30,294,221.59
2.1.2	0.00	0.00	0.00	0.00	0.00
2.1.3	0.00	0.00	0.00	0.00	0.00
2.1.4	0.00	0.00	0.00	44,677.74	44,677.74
2.1.5	1,482,806.28	0.00	1,482,806.28	2,787,612.62	2,785,623.80
2.1.7	0.00	0.00	0.00	0.00	0.00
2.2	7,048,255.53	0.00	7,048,255.53	13,431,253.79	11,521,232.49
2.2.1	6,220,109.57	0.00	6,220,109.57	13,031,317.84	11,121,296.54



2021-2024


000070



CLASIFICACIÓN ECONÓMICA
Del 1 de Enero al 30 de Noviembre de 2022
(Cifras en pesos)

Concepto	Estimado/ Aprobado (1)	Ampliaciones/ Reducciones (2)	Modificado (3=1+2)	Devengado (4)	Recaudado/ Pagado (5)
ACTIVOS FIJOS	396,535.96	0.00	396,535.96	195,458.79	195,458.79
INCREMENTO DE EXISTENCIAS	31,610.00	0.00	31,610.00	204,477.16	204,477.16
OBJETOS DE VALOR	400,000.00	0.00	400,000.00	0.00	0.00
ACTIVOS NO PRODUCIDOS	0.00	0.00	0.00	0.00	0.00
INVERSIÓN FINANCIERA CON FINES DE POLÍTICA ECONÓMICA	0.00	0.00	0.00	0.00	0.00
FINANCIAMIENTO	0.00	0.00	0.00	0.00	0.00
3.1 FUENTES FINANCIERAS	0.00	0.00	0.00	0.00	0.00
3.1.1 DISMINUCIÓN DE ACTIVOS FINANCIEROS	0.00	0.00	0.00	0.00	0.00
3.1.2 INCREMENTO DE PASIVOS	0.00	0.00	0.00	0.00	0.00
3.2 APLICACIONES FINANCIERAS	0.00	0.00	0.00	0.00	0.00
3.2.1 INCREMENTO DE ACTIVOS FINANCIEROS	0.00	0.00	0.00	0.00	0.00
3.2.2 DISMINUCIÓN DE PASIVOS	0.00	0.00	0.00	0.00	0.00
TOTAL	0.00	0.00	0.00	1,298,310.32	3,399,435.16

Bajo protesta de decir verdad declaramos que los Estados Financieros y sus notas, son razonablemente correctos y son responsabilidad del emisor.



MED. JOSE LUIS HERNANDEZ VAZQUEZ
PRESIDENTE MUNICIPAL
C.F.I. ARTURO LOZANO SALDAÑA
TESORERO MUNICIPAL

C. ARACELI PEREZ LOZANO
SINDICO MUNICIPAL



000071




LIBRO DE INVENTARIOS DE MATERIAS PRIMAS, MATERIALES Y SUMINISTROS PARA PRODUCCIONES FORESTALES ADQUIRIDOS COMO MATERIA PRIMA
PRESIDENCIA MUNICIPAL

MUNICIPIO DE XALTOCAN TLAXCALA

000072

Al 30 de Noviembre de 2022
 (Cifras en pesos y centavos)



Código	Subcuenta/Partida Genérica	Cantidad	Unidad de medida	Costo unitario	Monto
1.1.4.4.1	PRODUCTOS ALIMENTICIOS, AGROPECUARIOS Y FORESTALES ADQUIRIDOS COMO MATERIA PRIMA				0.00
1.1.4.4.2	INSUMOS TEXTILES ADQUIRIDOS COMO MATERIA PRIMA				0.00
1.1.4.4.3	PRODUCTOS DE PAPEL, CARTÓN E IMPRESOS ADQUIRIDOS COMO MATERIA PRIMA				0.00
1.1.4.4.4	COMBUSTIBLES, LUBRICANTES Y ADITIVOS, CARBÓN Y SUS DERIVADOS ADQUIRIDOS COMO MATERIA PRIMA				0.00
1.1.4.4.5	PRODUCTOS QUÍMICOS, FARMACÉUTICOS Y DE LABORATORIO ADQUIRIDOS COMO MATERIA PRIMA				0.00
1.1.4.4.6	PRODUCTOS METÁLICOS Y A BASE DE MINERALES NO METÁLICOS ADQUIRIDOS COMO MATERIA PRIMA				0.00
1.1.4.4.7	PRODUCTOS DE CUERO, PIEL, PLÁSTICO Y HULE ADQUIRIDOS COMO MATERIA PRIMA				0.00
1.1.4.4.9	OTROS PRODUCTOS Y MERCANCIAS ADQUIRIDAS COMO MATERIA PRIMA				0.00
TOTAL					0.00



GOBIERNO MUNICIPAL
2021-2026

XALTOCAN
PRESIDENCIA
MUNICIPAL

MUNICIPIO DE XALTOCAN TLAXCALA

000073

LIBRO DE ALMACÉN DE MATERIALES Y SUMINISTROS DE CONSUMO
Al 30 de Noviembre de 2022
(Cifras en pesos y centavos)



Código	Subcuenta/Partida Genérica	Cantidad	Unidad de medida	Costo unitario	Monto
1.1.5.1.1	MATERIALES DE ADMINISTRACIÓN, EMISIÓN DE DOCUMENTOS Y ARTÍCULOS OFICIALES				0.00
1.1.5.1.2	ALIMENTOS Y UTENSILIOS				0.00
1.1.5.1.3	MATERIALES Y ARTÍCULOS DE CONSTRUCCIÓN Y DE REPARACIÓN				0.00
1.1.5.1.4	PRODUCTOS QUÍMICOS, FARMACÉUTICOS Y DE LABORATORIO	0.00		0.00	8,352.00
0000759	ELECTROESTIMULADOR	0.00		0.00	4,872.00
0000760	US PRO 2000 2 DA GENERATION DE 1 MHZ	0.00		0.00	3,480.00
1.1.5.1.5	COMBUSTIBLES, LUBRICANTES Y ADITIVOS				0.00
1.1.5.1.6	VESTUARIO, BLANCOS, PRENDAS DE PROTECCIÓN Y ARTÍCULOS DEPORTIVOS				0.00
1.1.5.1.7	MATERIALES Y SUMINISTROS DE SEGURIDAD				0.00
1.1.5.1.8	HERRAMIENTAS, REFACCIONES Y ACCESORIOS MENORES PARA CONSUMO				0.00
TOTAL					8,352.00



000074

MUNICIPIO DE XALTOCAN TLAXCALA



LIBRO DE INVENTARIOS DE BIENES MUEBLES E INMUEBLES
Al 30 de Noviembre de 2022
(Cifras en pesos y centavos)

Código	Cuenta	Descripción	Cantidad	Unidad de medida	Costo unitario	Monto
01	1.2.3.1	TERRENOS	15			1,663,000.00
02	1.2.3.2	VIVIENDAS	0			0.00
03	1.2.3.3	EDIFICIOS NO HABITACIONALES	34			4,356,343.86
04	1.2.3.4.1	INFRAESTRUCTURA DE CARRETERAS	0			0.00
04	1.2.3.4.2	INFRAESTRUCTURA FERROVIARIA Y MULTIMODAL	0			0.00
04	1.2.3.4.3	INFRAESTRUCTURA PORTUARIA	0			0.00
04	1.2.3.4.4	INFRAESTRUCTURA AEROPORTUARIA	0			0.00
04	1.2.3.4.5	INFRAESTRUCTURA DE TELECOMUNICACIONES	0			0.00
04	1.2.3.4.6	INFRAESTRUCTURA DE AGUA POTABLE, SANAMIENTO, HIDROGRÁFICA Y CONTROL DE INUNDACIONES	0			0.00
04	1.2.3.4.7	INFRAESTRUCTURA ELÉCTRICA	0			0.00
04	1.2.3.4.8	INFRAESTRUCTURA DE PRODUCCIÓN DE HIDROCARBUROS	0			0.00
04	1.2.3.4.9	INFRAESTRUCTURA DE REFINACIÓN, GAS Y PETROQUÍMICA	0			0.00
04	1.2.3.9	OTROS BIENES INMUEBLES	0			0.00
5111	1.2.4.1.1	MUEBLES DE OFICINA Y ESTANTERÍA	256			790,627.95
5121	1.2.4.1.2	MUEBLES, EXCEPTO DE OFICINA Y ESTANTERÍA	8			159,848.00
5151	1.2.4.1.3	EQUIPO DE CÓMPUTO Y DE TECNOLOGÍAS DE LA INFORMACIÓN	206			1,432,436.34
5191	1.2.4.1.9	OTROS MOBILIARIOS Y EQUIPOS DE ADMINISTRACIÓN	12			239,665.95
5211	1.2.4.2.1	EQUIPOS Y APARATOS AUDIOVISUALES	34			155,059.51
5221	1.2.4.2.2	APARATOS DEPORTIVOS	0			0.00
5231	1.2.4.2.3	CÁMARAS FOTOGRÁFICAS Y DE VIDEO	22			111,103.94
5291	1.2.4.2.9	OTRO MOBILIARIO Y EQUIPO EDUCACIONAL Y RECREATIVO	4			3,649.00
5311	1.2.4.3.1	EQUIPO MÉDICO Y DE LABORATORIO	22			526,839.02
5321	1.2.4.3.2	INSTRUMENTAL MÉDICO Y DE LABORATORIO	16			87,960.17
5411	1.2.4.4.1	VEHÍCULOS Y EQUIPO TERRESTRE	88			7,146,845.01
5421	1.2.4.4.2	CARROCERÍAS Y REMOLQUES	0			0.00

LIBRO DE INVENTARIOS DE BIENES MUEBLES E INMUEBLES
Al 30 de Noviembre de 2022
(Cifras en pesos y centavos)



Código	Cuenta	Descripción	Cantidad	Unidad de medida	Costo unitario	Monto
5431	1.2.4.4.3	EQUIPO AEROSPAcial	0		0.00	0.00
5441	1.2.4.4.4	EQUIPO FERROVIARIO	0		0.00	0.00
5451	1.2.4.4.5	EMBARCACIONES	0		0.00	0.00
5491	1.2.4.4.9	OTROS EQUIPOS DE TRANSPORTE	2		67,000.00	67,000.00
5511	1.2.4.5.1	EQUIPO DE DEFENSA Y SEGURIDAD	16		276,456.49	276,456.49
5611	1.2.4.6.1	MAQUINARIA Y EQUIPO AGROPECUARIO	0		0.00	0.00
5621	1.2.4.6.2	MAQUINARIA Y EQUIPO INDUSTRIAL	0		0.00	0.00
5631	1.2.4.6.3	MAQUINARIA Y EQUIPO DE CONSTRUCCIÓN	4		1,652,108.08	1,652,108.08
5641	1.2.4.6.4	SISTEMAS DE AIRE ACONDICIONADO, CALEFACCION Y DE REFRIGERACION INDUSTRIAL Y COMERCIAL	2		3,576.96	3,576.96
5651	1.2.4.6.5	EQUIPO DE COMUNICACION Y TELECOMUNICACION	49		224,984.41	224,984.41
5661	1.2.4.6.6	EQUIPOS DE GENERACION ELÉCTRICA, APARATOS Y ACCESORIOS ELÉCTRICOS	17		64,904.65	64,904.65
5671	1.2.4.6.7	HERRAMIENTAS Y MÁQUINAS-HERRAMIENTA	5		18,643.40	18,643.40
5691	1.2.4.6.9	OTROS EQUIPOS	4		59,370.00	59,370.00
5131	1.2.4.7.1	BIENES ARTÍSTICOS, CULTURALES Y CIENTÍFICOS	42		1,536,650.15	1,536,650.15
5141	1.2.4.7.2	OBJETOS DE VALOR	0		0.00	0.00
5711	1.2.4.8.1	BOVINOS	0		0.00	0.00
5721	1.2.4.8.2	PORCINOS	0		0.00	0.00
5731	1.2.4.8.3	AVES	0		0.00	0.00
5741	1.2.4.8.4	OVINOS Y CAPRINOS	0		0.00	0.00
5751	1.2.4.8.5	PECES Y ACUICULTURA	0		0.00	0.00
5761	1.2.4.8.6	EQUINOS	0		0.00	0.00
5771	1.2.4.8.7	ESPECIES MENORES Y DE ZOOLOGICO	0		0.00	0.00
5781	1.2.4.8.8	ARBOLES Y PLANTAS	0		0.00	0.00
5791	1.2.4.8.9	OTROS ACTIVOS BIOLÓGICOS	0		0.00	0.00
TOTAL						20,597,072.89

858

MUNICIPIO DE XALTAPAN TLAXCALA

LIBRO DE INVENTARIO DE BIENES ARQUEOLÓGICOS, ARTÍSTICOS E HISTÓRICOS
 Al 30 de Noviembre de 2022
 (Cifras en pesos y centavos)



XXI
 GOBIERNO MUNICIPAL
 PRESIDENCIA MUNICIPAL
 XALTAPAN TLAXCALA
 Inscripción y Firmas

Fecha Código Referencia de la declaratoria Tipo de Bien Clasificación Descripción

Subtotal 1. Arqueológicos 1. Bienes Muebles

Subtotal 1. Arqueológicos 2. Bienes Inmuebles

Subtotal 1. Arqueológicos 3. Restos humanos, de la flora y fauna

TOTAL 1. Arqueológicos

Subtotal 2. Artísticos 1. Bienes Muebles

Subtotal 2. Artísticos 2. Bienes Inmuebles

TOTAL 2. Artísticos

Subtotal 3. Históricos 1. Bienes Muebles

Subtotal 3. Históricos 2. Bienes Inmuebles

Subtotal 3. Históricos 3. Documentos y expedientes

Subtotal 3. Históricos 4. Colecciones

TOTAL 3. Históricos

GRAN TOTAL

0

0

0

0

0

0

0

0

0

0

0

0

0

0

0

0

000076

